

Departamento de Cuentas Nacionales y Estadísticas Económicas



Santo Domingo, R.D. Abril 2021

ESTADÍSTICAS TURÍSTICAS 2020

BANCO CENTRAL DE LA REPÚBLICA DOMINICANA

PRINCIPALES FUNCIONARIOS DEL BANCO CENTRAL (Al 31 de Diciembre de 2020)

> Héctor Valdez Albizu Gobernador

Clarissa de la Rocha de Torres Vicegobernadora

> Ervin Novas Bello Gerente

José Manuel Taveras Lay Contralor

Roberto José Pelliccione H. Subgerente Administrativo y de Servicios

> Ramón A. Rosario G. Subgerente Departamento Regulación y Estabilidad Financiera

Carolina de Lourdes Ramos Vives Asesora de la Gobernación

Edwin R. Dominici Rosario Asesor Director Departamento Seguridad

> Miguel A. Pichardo García Secretaria del Banco

Brenda Villanueva Directora Departamento Internacional

Yamileh García Belén Directora Departamento de Tesorería

Luis Martín Gómez Director Departamento de Comunicaciones

Ruddy M. Simons Llauger Director Departamento Seguridad Operativa

Bienvenido Alberto Contreras Villalona Director Departamento Administrativo Frank A. Montaño P. Subgerente General

Fabiola M. Herrera de Valdez Subgerente Sistemas e Innovación Tecnológica

Manuel F. Gómez Copello Subgerente Departamento de Recursos Humanos

Julio Gabriel Andújar Scheker Asesor Económico de la Gobernación

> Olga Morel Consultor Jurídico

Norma Jacqueline Molina Secretaria de la Junta Monetaria

Joel González Director Departamento Programación Monetaria y Estudios Económicos

Madelin Yasmín González de Silva Directora Departamento Emisión y Custodia

Ángel González Tejada Director Departamento Sistema de Pagos

Sabrina I. Díaz Rodríguez Directora Departamento Sistemas y Tecnología

Nacyra Cury de González Directora Comité de Políticas para la Realización de Activos (COPRA) Joel Tejeda Comprés Subgerente de Políticas Monetaria, Cambiaria y Financiera

Ramón Antonio González Hernández Subgerente Departamento Cuentas Nacionales y Estadísticas Económicas

> José G. Alcántara Almánzar Subgerente Departamento Cultural

Rafael E. Capellán Costa Asesor de la Gobernación

Riccio Hermida Asesor de la Gobernación

Elina Rosario Directora Departamento Cuentas Nacionales y Estadísticas Económicas

> Máximo Rodríguez Director Departamento Regulación y Estabilidad Financiera

Luis José Bourget García Director Departamento de Planificación y Presupuesto

> Elizabeth Rosario Dominguez Contadora

Shanttal K. Zuleta Brea Directora Departamento Compras y Contrataciones

> Yamil Enrique Espinal Jiménez Director Oficina Regional de Santiago

BANCO CENTRAL DE LA REPÚBLICA DOMINICANA DEPARTAMENTO DE CUENTAS NACIONALES Y ESTADÍSTICAS ECONÓMICAS

MARCO INSTITUCIONAL DE LA ENCUESTA DE OPINIÓN, ACTITUD Y MOTIVACIÓN A EXTRANJEROS NO RESIDENTES

Ramón Antonio González Hernández

Elina Rosario Rodríguez

Carmen García Beriguete

Marlen L. Ureña de Rodríguez

Omar Alejandro Morales Troncoso

Subgerente

Directora

Subdirectora

Coordinador Técnico

Coordinador Técnico

PERSONAL TÉCNICO

Fernando Enrique Ruiz de la Cruz José Luis Fernández Aybar Arlenis C. Amarante Jiménez George Slujalkovsky Jiménez Joselyn Esther Canelo Reyes Arnes Moisés De La Rosa

PERSONAL POR AEROPUERTOS

LAS AMÉRICAS Manuel Alcántara Sandy Familia Valentino Martínez Josefina Álvarez

José González Hierro

PUERTO PLATA Félix Bonilla

Rafael Cocco

PUNTA CANA

Joelny Santana Castillo Manuel José Morla Abreu Henry Cedeño Ávila Adriel Berigüete Custodio Marlon Rivas Gómez James Vásquez Brito Berlín Guerrero Christopher Francisco Perdomo

CIBAO

Amarilis Díaz Agustín Reyes José Luis Almonte

LA ROMANA José R. Olibares EL CATEY, SAMANÁ Dairis Cordero

PRESENTACIÓN

El Banco Central pone a disposición de la opinión pública e instituciones vinculadas al sector turístico nacional la publicación "Estadísticas Turísticas 2020", la cual presenta los principales resultados sobre la llegada y salida de pasajeros por los diferentes aeropuertos del país, así como la caracterización de los viajeros en función de los aspectos más relevantes: nacionalidad, país de residencia, género, tipo de alojamiento, motivo de viaje y edad.

Además, se incluye el gasto turístico, estadía y una sección de series estadísticas de la llegada de extranjeros por aeropuertos, residencia y por nacionalidad, tasa promedio de ocupación hotelera, así como otras informaciones elaboradas por instituciones ligadas al sector.

Estas estadísticas son obtenidas a través del Sistema Estadístico del Flujo Turístico y de la Encuesta de Gasto Turístico, que se realizan en todos los aeropuertos internacionales del país, las cuales son utilizadas como base del Sistema de Cuentas Nacionales y en el cálculo de los ingresos de divisas por turismo de la Balanza de Pagos.

La publicación se ha organizado en tres secciones; en una primera parte se exponen los aspectos metodológicos que incluyen los principales conceptos y definiciones relacionados a las variables que son objeto de medición, luego se prosigue con el análisis de los resultados de estas variables durante el año 2020 y en tercer orden, se presentan los cuadros estadísticos, obtenidos por medio del registro de las informaciones que proporcionan los pasajeros.

Cabe destacar que, en esta publicación, el Banco Central emplea las recomendaciones que en materia de estadísticas turísticas ha desarrollado la Organización Mundial del Turismo (OMT), con el propósito de implementar una terminología común a nivel internacional.

	ÍNDICE	
	ANTECEDENTES	Página 15
I.	ASPECTOS METODOLÓGICOS	17
	Conceptos y Definiciones Demanda Turística	19 20
	A. Flujo Turístico	20
	B. Encuesta de gasto turístico (Vía aérea y marítima)	21
II.	ANÁLISIS DE LOS RESULTADOS DEL FLUJO TURÍSTICO, GASTO Y ESTADÍA PROMEDIO, 2020	23
	2.1 Llegada de pasajeros por vía aérea	25
	2.2 Llegada de turistas extranjeros por residencia	26
	2.3 Llegada de extranjeros no residentes por aeropuerto	27 27
	2.4 Perfil de los extranjeros no residentes2.5 Gasto turístico y estadía promedio	27 28
	2.6 Gasto turístico vía marítima	28
Ш	. CUADROS ESTADÍSTICOS	29
	 3.1 Resumen de los principales indicadores del sector turístico, 2019 - 2020 3.1.1 Resumen de los principales indicadores del sector turístico, 2019 - 2020 	31 33
	3.2 Llegada y salida mensual de pasajeros vía aérea, según residencia y aeropuerto utilizado, 2019 - 2020	35
	3.2.1 Llegada mensual de pasajeros vía aérea, según residencia y aeropuerto utilizado, 2019	37
	3.2.2 Llegada mensual de pasajeros vía aérea, según residencia y aeropuerto utilizado, 2020	38
	3.2.3 Salida mensual de pasajeros vía aérea, según residencia y aeropuerto utilizado, 2019	39
	3.2.4 Salida mensual de pasajeros vía aérea, según residencia y aeropuerto utilizado, 2020	40
	3.3 Llegada de pasajeros vía aérea, según características, 2019-2020	41
	3.3.1 Llegada de pasajeros vía, aérea según características, 2019	43
	3.3.2 Llegada de pasajeros vía, aérea según características, 2020	44
	3.4 Llegada mensual de pasajeros vía aérea, según nacionalidad, total nacional y por aeropuerto, 2019-2020	45
	3.4.1 Llegada mensual de pasajeros vía aérea, según nacionalidad, total nacional, 2019	47
	3.4.2 Llegada mensual de pasajeros vía aérea, según nacionalidad, total nacional, 2020	48
	3.4.3 Llegada mensual de pasajeros vía aérea, según nacionalidad, Aeropuerto Internacional de Las Américas, 2019	49
	3.4.4 Llegada mensual de pasajeros vía aérea, según nacionalidad, Aeropuerto Internacional de Las Américas, 2020	50
	3.4.5 Llegada mensual de pasajeros vía aérea, según nacionalidad, Aeropuerto Internacional de Puerto Plata, 2019	51

3.4.7 3.4.8 3.4.9 3.4.10 3.4.11 3.4.12 3.4.12 3.4.14 3.4.14 3.4.15		52 53 54 55 56 57 58 59 60 61 62
	ada mensual de extranjeros no residentes vía aérea según país de residencia, total nacional y por aeropuerto,	
	-2020	63
3.5.1	Llegada mensual de extranjeros no residentes vía aérea, según país de residencia, total nacional, 2019	65
3.5.2		66
3.5.3	Llegada mensual de extranjeros no residentes vía aérea, según país de residencia, Aeropuerto Internacional de	
	Las Américas, 2019	67
3.5.4	Llegada mensual de extranjeros no residentes vía aérea, según país de residencia, Aeropuerto Internacional de	
	Las Américas, 2020	68
3.5.5	Llegada mensual de extranjeros no residentes vía aérea, según país de residencia, Aeropuerto Internacional de	
	Puerto Plata, 2019	69
3.5.6	Llegada mensual de extranjeros no residentes vía aérea, según país de residencia, Aeropuerto Internacional de	
	Puerto Plata, 2020	70
3.5.7	Llegada mensual de extranjeros no residentes vía aérea, según país de residencia, Aeropuerto Internacional de	
	Punta Cana, 2019	71
3.5.8	Llegada mensual de extranjeros no residentes vía aérea, según país de residencia, Aeropuerto Internacional de	
	Punta Cana, 2020	72
3.5.9	Llegada mensual de extranjeros no residentes vía aérea, según país de residencia, Aeropuerto Internacional de	
	La Romana, 2019	73
3.5.10	D Llegada mensual de extranjeros no residentes vía aérea, según país de residencia, Aeropuerto Internacional de	
	La Romana, 2020	74
3.5.11	Llegada mensual de extranjeros no residentes vía aérea, según país de residencia, Aeropuerto Internacional del	
	Cibao, 2019	75
3.5.12	2 Llegada mensual de extranjeros no residentes vía aérea, según país de residencia, Aeropuerto Internacional del	
	Cibao, 2020	76
3.5.13	3 Llegada mensual de extranjeros no residentes vía aérea, según país de residencia, Aeropuerto Internacional La	
	Isabela, 2019	77
3.5.14	1 Llegada mensual de extranjeros no residentes vía aérea, según país de residencia, Aeropuerto Internacional La	
	Isabela, 2020	78

- 3.5.15 Llegada mensual de extranjeros no residentes vía aérea, según país de residencia, Aeropuerto Internacional El Catey, 2019
 79
- 3.5.16 Llegada mensual de extranjeros no residentes vía aérea, según país de residencia, Aeropuerto Internacional El Catey. 2020
 80

3.6 Salida mensual de pasajeros vía aérea según nacionalidad, total nacional y por aeropuerto, 2019-2020

- 813.6.1Salida mensual de pasajeros vía aérea, según nacionalidad, total nacional, 2019833.6.2Salida mensual de pasajeros vía aérea, según nacionalidad, total nacional, 2020843.6.3Salida mensual de pasajeros vía aérea, según nacionalidad, total nacional, 2020843.6.4Salida mensual de pasajeros vía aérea, según nacionalidad, Aeropuerto Internacional de Las Américas, 2019853.6.4Salida mensual de pasajeros vía aérea, según nacionalidad, Aeropuerto Internacional de Las Américas, 202086
- 3.6.5 Salida mensual de pasajeros vía aérea, según nacionalidad, Aeropuerto Internacional de Puerto Plata, 2019 87 3.6.6 Salida mensual de pasajeros vía aérea, según nacionalidad, Aeropuerto Internacional de Puerto Plata, 2020 88 3.6.7 Salida mensual de pasajeros vía aérea, según nacionalidad, Aeropuerto Internacional de Punta Cana, 2019 89 3.6.8 Salida mensual de pasaieros vía aérea, según nacionalidad, Aeropuerto Internacional de Punta Cana, 2020 90 91 3.6.9 Salida mensual de pasajeros vía aérea, según nacionalidad, Aeropuerto Internacional de La Romana, 2019 3.6.10 Salida mensual de pasaieros vía aérea, según nacionalidad, Aeropuerto Internacional de La Romana, 2020 92 3.6.11 Salida mensual de pasajeros vía aérea, según nacionalidad, Aeropuerto Internacional del Cibao, 2019 93 3.6.12 Salida mensual de pasajeros vía aérea, según nacionalidad, Aeropuerto Internacional del Cibao, 2020 94 95 3.6.13 Salida mensual de pasajeros vía aérea, según nacionalidad, Aeropuerto Internacional La Isabela, 2019 3.6.14 Salida mensual de pasajeros vía aérea, según nacionalidad, Aeropuerto Internacional La Isabela, 2020 96 3.6.15 Salida mensual de pasajeros vía aérea, según nacionalidad, Aeropuerto Internacional El Catey, 2019 97 98 3.6.16 Salida mensual de pasajeros vía aérea, según nacionalidad, Aeropuerto Internacional El Catey, 2020

3.7Gasto turístico y estadía promedio, 2019-2020

1003.7.1Gasto, estadía promedio y distribución porcentual del gasto de los turistas extranjeros, 2019-20201023.72Gasto de viaje de los dominicanos residentes y no residentes y su estructura, 2019-20201023.73Gasto promedio y distribución porcentual del gasto de los pasajeros de cruceros, 2019-20201033.74Gasto promedio de los pasajeros de cruceros, según puerto utilizado, 2017 - 2020103

3.8 Series estadísticas 2000-2020

2007-2020

- 3.8.1Llegada de extranjeros no residentes vía aérea por aeropuertos, 2000-20201073.82Llegada de extranjeros no residentes vía aérea por los principales países de residencia, 2000-20201083.83Tasa promedio de ocupación en establecimientos de alojamiento turístico, 2000-20201093.84Tasa promedio mensual de ocupación en establecimientos de alojamiento turístico, 2000-20201103.85Valor agregado de la actividad hoteles bares y restaurantes, habitaciones disponibles e ingresos por turismo,

105

111

113
115
116
117
118
120 122

ANTECEDENTES

A partir del año 1971, cuando el desarrollo turístico en nuestro país era incipiente, el Banco Central comenzó a producir estadísticas turísticas como fuente de investigación y planeamiento del sector, a través del Departamento para el Desarrollo de la Infraestructura Turística (INFRATUR).

Como resultado de este interés, se inició la producción de Estadísticas del Flujo Turístico, en colaboración con la Dirección Nacional de Turismo y la Dirección General de Migración, en cuya sede se estableció la unidad productora, con acceso a los documentos base (tarjeta de visitantes no residentes, tarjeta de embarque y desembarque). En adición, el Banco Central a partir del año 1973 inicia el levantamiento de Encuesta de Gasto Turístico, Opinión, Actitud y Motivación a los Extranjeros no Residentes en los aeropuertos internacionales de Las Américas y Puerto Plata, con la finalidad de conocer el origen de los visitantes, frecuencia y motivo de viaje, gasto promedio, entre otros.

El sistema de información sobre estadísticas turísticas en el año 1980 fue trasladado a la Oficina Nacional de Estadísticas (ONE), donde se continuó con la elaboración de las mismas a nivel nacional hasta el año 1985. A partir de este año, el Banco Central se mantuvo produciendo estadísticas turísticas sólo en el Aeropuerto Internacional de Puerto Plata a través del Departamento de INFRATUR.

En el año 1993 es transferida la unidad de Turismo de INFRATUR al Departamento de Cuentas Nacionales y Estadísticas Económicas, donde se continuó el proceso de investigación y análisis de estadísticas sobre turismo. De este modo, se reiniciaron los trabajos de recopilación de Estadísticas de Flujo Turístico en el Aeropuerto Internacional de Las Américas en octubre de 1995 y en febrero de 1996 en los Aeropuertos de Punta Cana, La Romana y Santiago (Cibao), para obtener informaciones de entrada y salida de dominicanos y extranjeros residentes y no residentes en el país. Asimismo, se inició, en base a las tarjetas de salida del viajero, la captura de las características del turista, tales como nacionalidad, residencia, motivo de viaje, documento utilizado, género, edad y alojamiento utilizado. A partir del año 1999, a solicitud de la Secretaría de Estado de Turismo, se investigan las características de la llegada de pasajeros. Para ampliar la cobertura de las estadísticas del sector, en el año 2002 se incluyó el levantamiento de información en el Aeropuerto Internacional La Isabela (antiguo Herrera) y en el año 2007 el Aeropuerto Internacional El Catey en Samaná.

A solicitud del Ministerio de Turismo (MITUR) el Departamento de Cuentas Nacionales y Estadísticas Económicas del Banco Central inició en el año 2009 el levantamiento de la Encuesta de Gasto y Opinión a Pasajeros de Cruceros, con el objetivo de cuantificar el gasto promedio que realizan los excursionistas en su visita al país, e investigar los aspectos cualitativos sobre la percepción de los servicios recibidos durante su estadía en el país por los puertos de Santo Domingo, La Romana y Santa Bárbara en Samaná.

I. ASPECTOS METODOLÓGICOS

CONCEPTOS Y DEFINICIONES

De acuerdo a las **Recomendaciones sobre Estadísticas Turísticas** de la Organización Mundial del Turismo (OMT) aprobada por la Comisión de Estadística de las Naciones Unidas en 2004, el turismo comprende "las actividades que realizan las personas durante sus viajes y estancias en lugares distintos al de su entorno habitual, por un período de tiempo consecutivo inferior a un año con fines de ocio, por negocios u otros motivos". Este amplio concepto incluye tanto el turismo entre países como dentro del país y las actividades de los visitantes que pernoctan (turistas) y de los visitantes por día (excursionistas).

Relacionado a esta definición se puede distinguir para cualquier país tres tipos de turismo: interno, receptor y emisor. En el caso del interno se refiere al turismo de los residentes en un país que viajan únicamente dentro del mismo país; el receptor, corresponde a los no residentes en el país que viajan hacia ese país; y el emisor se refiere al que realizan los residentes del país que viajan a otro país.

Estas tres formas básicas de turismo pueden combinarse para producir diferentes categorías de turismo de acuerdo al lugar donde éste se realice y la nacionalidad del turista. Cuando se realiza dentro de las fronteras de un país con independencia de la nacionalidad del turista se denomina turismo **interior** e incluye el interno y el receptor. En el caso que sea realizado por nacionales de un país dentro de sus fronteras o fuera de ella se conoce como turismo **nacional** e incluye el interno y el emisor. Finalmente, cuando el turismo se realiza entre países con independencia de la residencia del turista se denomina **internacional** e incluye el interno y el emisor.

UNIDADES BÁSICAS DEL TURISMO

Las unidades básicas del turismo se refieren a las personas que realizan actividades turísticas y que se tratan en las encuestas como unidades estadísticas, entre las cuales se encuentran:

Viajero: "toda persona que se desplaza entre dos o más países distintos o entre dos o más lugares dentro de su país de residencia habitual". En caso de que la persona se traslade fuera de su país de residencia se considera internacional, sin importar el motivo de viaje o el medio de transporte.

Visitante: "toda persona que se desplaza a un lugar distinto al de su entorno habitual, por una duración inferior a doce meses, y cuya finalidad principal del viaje no es la de ejercer una actividad que se remunere en el lugar visitado". La noción de entorno habitual, evita que se consideren como visitantes personas que se desplazan por razones de trabajo o estudio fuera del domicilio a cualquier lugar.

Visitante internacional: "es toda persona que viaja, por un período menor a un año, a un país distinto de aquel en que tiene su residencia habitual, y cuyo motivo principal de la visita no es el de ejercer una actividad que se remunere en el país visitado".

Visitante del día (Excursionista): "es un visitante que no pernocta en un medio de alojamiento colectivo o privado en el lugar visitado".

Crucero: se define como viajes realizados en barcos de pasajeros a cualquier parte del mundo como viaje de placer, siendo una forma de turismo única, diferente y especial de conocer países a través de otro medio de transporte.

Pasajeros de Cruceros: son las personas que llegan a un país a bordo de un buque de crucero y permanece en un destino menos de 24 horas.

En los conceptos de viajeros y visitantes se encuentra subyacente la noción de residencia habitual y de nacionalidad de las personas, por lo que es necesario establecer criterios para diferenciarlos, ya que la nacionalidad de un viajero es la que viene indicada en el pasaporte, en tanto que su residencia habitual debe ser objeto de una pregunta.

De esta manera, el país de residencia habitual es un criterio para diferenciar un visitante de otro, a la vez que permite determinar si es residente nacional o extranjero. Para fines de las estadísticas del turismo internacional, una persona es considerada **residente de un país** si ha permanecido la mayor parte del año anterior (12 meses) en ese país o si permaneciendo por un período menor, prevé regresar dentro de ese mismo período de un año para vivir en ese país. En tanto que, la nacionalidad de un visitante es la del país que le otorga el pasaporte u otro documento de identidad, con independencia del lugar donde reside.

DEMANDA TURÍSTICA: Flujo Turístico y Gasto Promedio

Para conocer las características de la demanda turística, es preciso determinar el número de viajeros que entran por vía aérea, marítima y terrestre a un país, así como sus características socio-demográficas, su estadía y el gasto promedio del viajero.

A. Flujo Turístico

El número de personas que entran (turismo receptivo) y salen (turismo emisor) de un país es lo que se llama flujo de pasajeros. Para la cuantificación del flujo turístico que se produce en el país se han identificado cuatro grandes grupos de pasajeros:

Turismo Receptivo:	Turismo Emisor:
- Extranjeros no residentes	 Extranjeros residentes
- Dominicanos no residentes	 Dominicanos residentes

Por vía aérea, la cuantificación del número de visitantes para estas cuatro categorías se realiza en los aeropuertos internacionales, en base al conteo diario de los documentos de entrada y salida, es decir, las tarjetas de embarque o desembarque y las de visitantes no residentes. Para obtener informaciones sobre las características de los pasajeros, se selecciona aleatoriamente una muestra del 25% y 10% de las tarjetas de embarque/desembarque y la de visitantes no residentes para los aeropuertos de mayor flujo, en el aeropuerto de La Romana se realiza el 100% de la llegada y el 10% de la salida, y para los aeropuertos de La Isabela y El Catey, Samaná se obtiene el 100% de la llegada y la salida. Los datos proporcionados comprenden país de residencia, nacionalidad, motivo de viaje, género, edad, estadía y alojamiento utilizado.

B. Encuesta de Gasto Turístico

1- Vía Aérea

El objetivo principal de la Encuesta de Gasto Turístico es obtener informaciones ligadas al consumo que realizan los turistas en el país, con la finalidad de estimar el gasto turístico, el cual se define "como todo gasto de consumo efectuado por un visitante o por cuenta de un visitante durante su desplazamiento o su estancia en su lugar de destino", de acuerdo a las recomendaciones de la Organización Mundial del Turismo (OMT).

Este concepto incluye los productos que adquieren los turistas como unidad económica de consumo, es decir, bienes y servicios inherentes al propio viaje y estadía, tales como alojamiento, comidas, bebidas, entretenimiento, transporte, regalos a familiares y amigos, propinas, llamadas telefónicas, fax, tours internos, gastos médicos y otros gastos de bajo monto de bienes duraderos para uso propio. Excluye las compras para fines comerciales, impuestos, las inversiones o transacciones de capital y los donativos a familiares y amigos, así como a instituciones.

La cobertura geográfica abarca los aeropuertos internacionales de Las Américas, Puerto Plata, Punta Cana, La Romana, Cibao y El Catey en Samaná, donde se realiza el levantamiento de las encuestas a las poblaciones de extranjeros y dominicanos no residentes, así como también a los dominicanos residentes.

La selección muestral se realiza considerando cada aeropuerto como dominio de estudio, utilizando los siguientes parámetros:

- Para los extranjeros no residentes se utiliza la población objetivo de salida por país de residencia, de igual trimestre del año anterior, estimando la varianza y estableciendo un tamaño de muestra con un error máximo permitido inferior al 5 por ciento.
- Para los dominicanos se utiliza como población objetivo la salida en los no residentes y la llegada para los residentes. Se calcula una muestra total y se hace una afijación proporcional, según la distribución de la población por aeropuertos tomando como referencia las informaciones obtenidas en igual período del año anterior. El muestreo utilizado es irrestricto aleatorio y la estimación está basada en el análisis de varianza y covarianza del gasto y la estadía promedio.

El levantamiento de la encuesta de gasto se realiza de forma continua, aplicando las entrevistas cada 2 a 3 días durante las 52 semanas del año, por un personal fijo que habla varios idiomas y que, entrevista a los pasajeros de manera directa, los cuales son elegidos al azar. Las entrevistas para los extranjeros y dominicanos no residentes se realizan al momento de la salida del turista antes de abordar el avión, mientras que a los dominicanos residentes se le aplica a la llegada al país. Durante el año 2020 se realizaron un total de 7,096 entrevistas a nivel nacional.

En la fase de análisis de la encuesta, la información levantada en los formularios es sometida a un proceso de crítica y validación para asegurar la calidad de los resultados.

2- Vía Marítima

El objetivo principal de la Encuesta de Gasto y Opinión a Pasajeros de Cruceros es investigar sobre el consumo que realizan los turistas de cruceros en su estadía en el país, siendo considerados los productos que adquieren como unidad económica de consumo, es decir bienes y servicios inherentes al propio viaje, tales como comidas, bebidas, entretenimientos, transporte local, souvenirs, tours y otros gastos, excluyendo el alojamiento, así como las compras para fines comerciales.

La cobertura geográfica abarca los puertos de Santo Domingo, La Romana (Isla Catalina y La Romana) y Samaná (Santa Bárbara y Cayo Levantado).

Para el cálculo de la muestra se considera cada puerto como dominio de estudio y se realiza una afijación proporcional según la distribución de la población por puertos, lo que garantiza una muestra auto ponderada. Se toma como referencia las informaciones obtenidas en igual temporada de cruceros del año anterior y se distribuye en cuotas mensuales, según el itinerario de los cruceros proporcionado por cada puerto, con el interés de tener representación de todos los cruceros que visitan el país. Esta muestra se calcula para la temporada activa de cruceros que generalmente comprende los meses de octubre a junio.

La entrevista se realiza al momento que el turista regresa de su excursión o paseo y procede a abordar el barco, por un personal contratado que habla varios idiomas, efectuando entrevistas a los pasajeros de forma directa y seleccionada al azar. En la fase de análisis de la encuesta, la información levantada en los formularios es sometida a un proceso de crítica y validación para asegurar la calidad de los resultados.

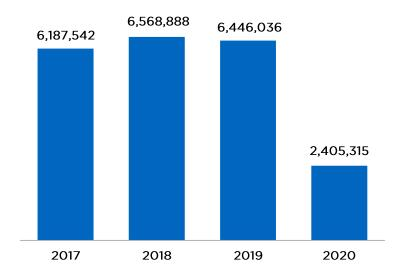
II. ANÁLISIS DE LOS RESULTADOS DEL FLUJO TURÍSTICO, GASTO Y ESTADÍA PROMEDIO

2020

2.1 Llegada de Pasajeros Vía Aérea.

La llegada de pasajeros no residentes hacia la República Dominicana para el año 2020 fue de 2,405,315 turistas, es decir una variación interanual de -62.7 % con relación al año anterior. De este total, 1,699,194 corresponde a extranjeros y 706,121 a dominicanos no residentes. Esta variación negativa obedece fundamentalmente a la pandemia del COVID-19 que ha tenido un impacto adverso en la industria turística a nivel global. Llegada Acumulada de Pasajeros Vía Aérea Según Residencia

2016-2020



Llegada Total de Pasajeros Vía Aérea Según Residencia

Detalle	2017	2018	2019	2020	Part	. (%)	Var. Abs.			T.C. (%)		
Detaile	2017	2018	2019	2020	2019	2020	18/17	19/18	20/19	18/17	19/18	20/19
Total	6,831,883	7,220,334	7,126,857	2,707,423	100.0	100.0	388,451.0	-93,477	-4,419,434	6	-1.3	-62.0
Residentes	644,341	651,446	680,821	302,108	9.5	11.1	7,105.0	29,375	-378,713	1	4.5	-55.6
Dominicanos	604,197	609,107	636,167	284,910	8.9	10.5	4,910.0	27,060	-351,257	1	4.4	-55.2
Extranjeros	40,144	42,339	44,654	17,198	0.6	0.6	2,195.0	2,315	-27,456	5	5.5	-61.5
No Residentes	6,187,542	6,568,888	6,446,036	2,405,315	90.5	88.9	381,346.0	-122,852	-4,040,721	6	-1.9	-62.7
Dominicanos	833,525	950,327	1,088,417	706,121	15.3	26.1	116,802.0	138,090	-382,296	14	14.5	-35.1
Extranjeros	5,354,017	5,618,561	5,357,619	1,699,194	75.2	62.8	264,544.0	-260,942	-3,658,425	5	-4.6	-68.3

*Cifras sujetas a rectificación.

Al agregar el flujo de viajeros residentes, la llegada total de pasajeros residentes y no residentes por vía aérea durante el año 2020 fue de 2,707,423 personas, para una variación interanual de -62.0%, lo que representó 4,419,434 visitantes menos con relación al año 2019.

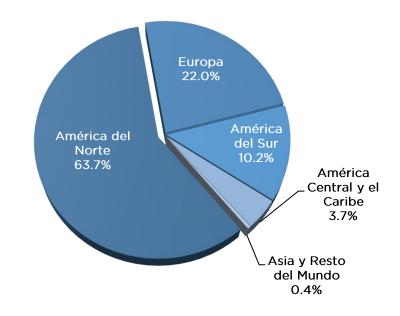
2.2 Llegada de Turistas Extranjeros por Residencia.

Con respecto a la recepción acumulada de extranjeros según las regiones de residencia, durante el año 2020 se observa que el 63.7% de los visitantes arribó desde América del Norte, el 22.0% desde Europa, un 10.2% procedente de América del Sur, 3.7% desde América Central y el Caribe y el restante 0.4% desde Asia y el Resto del Mundo.

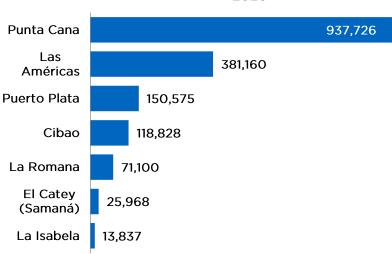
Dentro de los países que mostraron las disminuciones más acentuadas durante el referido año se encuentran Estados Unidos de América (-1,476,950), Canadá (-534,024), Argentina (-148,260), Alemania (-142,160), Rusia (-138,207), Francia (-134,877), Inglaterra (-126,696), España (-121,646), entre otros.

2.3 Llegada de Extranjeros no Residentes por Aeropuertos.

Al examinar por aeropuertos la llegada de extranjeros no residentes al país durante el año 2020, se verificó que la terminal de Punta Cana recibió por sus instalaciones el 55.2% de los turistas extranjeros, es decir, un total de 937,726 pasajeros, seguida en orden de importancia por Las Américas (22.4%) y Puerto Plata (8.9%), mientras que las terminales de Cibao, La Romana, El Catey de Samaná y La Isabela, recibieron en conjunto el restante 13.5% del total de visitantes extranjeros no residentes. Llegada de Extranjeros No Residentes por Residencia 2020 Participación Porcentual







2020

2.4 Perfil de los Extranjeros no Residentes.

Durante el año 2020, el 89.3% de los turistas reportó que el motivo principal de su visita al país fue la recreación. Asimismo, el 83.8% informó que utilizó los establecimientos hoteleros como su opción de aloiamiento. En lo referente a la edad de los visitantes, el 56.0% oscila en el rango de 21 a 49 años, mientras que, en relación al género, el 51.9% corresponde al femenino y el 48.1% al masculino.

2.5 Gasto Turístico y Estadía Promedio Vía Aérea.

El gasto promedio diario de los extranjeros no residentes, durante el año 2020, fue de US\$129.6, con una estadía promedio de 9.1 noches.

Los dominicanos no residentes, con un promedio de 16.0 noches, realizaron un gasto de US\$676.1 por estadía, para una disminución de -17.2% con relación al año 2019. Los dominicanos residentes disminuveron su gasto en -18.2% al visitar otro país, alcanzando un promedio de US\$846.0 con una pernoctación de 12.7 noches durante el año 2020.

Gasto Promedio de Viaje y Estadía de los Pasajeros Vía Aérea 2019-2020

	20)19	20	20	T.C. %		
Renglones	Gasto (US\$)	Estadía (Noches)	Gasto (US\$)	Estadía (Noches)	Gasto (US\$)	Estadía (Noches)	
Extranjeros No Residentes 1/	136.2	8.5	129.6	9.1	-4.9	6.4	
Dominicanos No Residentes 2/	816.7	16.1	676.1	16.0	-17.2	-0.4	
Dominicanos Residentes 2/	1,033.9	12.0	846.0	12.7	-18.2	6.3	

1/Gasto promedio diario. 2/ Gasto por estadía Cifras sujetas a rectificación.

2.6 Gasto Turístico Vía Marítima.

Los excursionistas que visitaron la República Dominicana durante el año 2020, registraron un gasto promedio de US\$102.1 durante su visita a los diferentes puertos del país. lo que representó un aumento de 11.8% en comparación con el registrado en 2019.

El gasto promedio de los pasajeros de cruceros, de acuerdo *Cifras sujetas a rectificación al puerto utilizado, muestra que los que arribaron por el puerto de Santo Domingo presentaron una erogación de US\$76.0. Asimismo, los que utilizaron los puertos de La Romana y Samaná gastaron US\$115.6 y US\$49.7, respectivamente.

Es importante destacar que las cifras del año 2020 sólo contemplan el trimestre enero-marzo, ya que debido a la pandemia COVID-19, los puertos permanecieron cerrados durante el resto del año 2020.

Gasto Promedio de los Pasajeros de Cruceros 2019-2020

Puertos	Gasto Pr	romedio	T.C.%
Fuertos	2019	2020*	20/19
Santo Domingo	97.6	76.0	-22.2
La Romana	99.0	115.6	16.8
Samaná	46.5	49.7	6.9
Gasto Promedio	91.3	102.1	11.8

III. CUADROS ESTADÍSTICOS

3.1 Resumen de los Principales Indicadores del Sector Turístico

2019 - 2020

Cuadro 3.1.1

Resumen de los Principales Indicadores del Sector Turístico, 2019 - 2020

Detalle	Unidad	2019	2020*	T.C. (%)
Llegada				
No Residentes				
Extranjeros	Pasajero	5,357,619	1,699,194	-68.28
Dominicanos	Pasajero	1,088,417	706,121	-35.12
Residentes				
Extranjeros	Pasajero	44,654	17,198	-61.49
Dominicanos	Pasajero	636,167	284,910	-55.21
Salida				
No Residentes				
Extranjeros	Pasajero	5,435,539	1,783,211	-67.19
Dominicanos	Pasajero	1,188,008	716,594	-39.68
Residentes				
Extranjeros	Pasajero	36,821	10,385	-71.80
Dominicanos	Pasajero	532,059	209,902	-60.55
Llegada Vía Marítima ^{3/}				
Pasajeros	Pasajero	1,103,898	344,485	-68.79
Buques	Unidad	523	163	-68.83
Gasto promedio de excursionistas	(US\$ x día)	91.30	102.11	11.84
Gasto Turístico				
Extranjeros no Residentes	(US\$ x día)	136.24	129.61	-4.87
Dominicanos no Residentes	(US\$ x Estadía)	816.74	676.13	-17.22
Dominicanos Residentes	(US\$ x Estadía)	1,033.88	845.99	-18.17
Estadía				
Extranjeros no Residentes	Noche	8.52	9.06	6.34
Dominicanos no Residentes	Noche	16.06	16.00	-0.37
Dominicanos Residentes	Noche	11.96	12.71	6.27
Actividad Hotelera				
Oferta habitacional ^{2/}	Habitación	83,041	No disponible	-
Tasa de ocupación hotelera ^{2/}	(%)	71.6	40.5	-43.44
Valor agregado de la actividad				
Hoteles, bares y restaurantes ^{1/}	Índice de Volumen	165.1	86.7	-47.49
Balanza de Pagos				
Ingresos por turismo	Millones (US\$)	7,471.5	2,673.8	-64.21
Egresos por turismo	Millones (US\$)	623.6	214.1	-65.67

* Cifras sujetas a rectificación.

1/ Índices de volumen encadenado referenciados al año 2007.

2/ Asociación de Hoteles y Turismo de la República Dominicana, Inc. (ASONAHORES)

3/ Autoridad Portuaria Dominicana.

3.2 Llegada y Salida Mensual de Pasajeros Vía Aérea, Según Residencia y Aeropuerto Utilizado

2019 - 2020

Cuadro 3.2.1
Llegada Mensual de Pasajeros Vía Aérea, Según Residencia y Aeropuerto Utilizado, 2019

Residencia/	Tatal						Mes	e s					
Aeropuerto	Total	Enero	Febrero	Marzo	Abril	Mayo	Junio	Julio	Agosto	Septiembre	Octubre	Noviembre	Diciembre
Total Pasajeros	7,126,857	678,169	641,168	714,085	637,263	574,462	636,105	660,763	576,085	385,025	425,903	515,166	682,663
Las Américas	1,974,846	164,019	141,474	156,557	160,152	156,148	169,195	188,357	176,925	141,503	149,122	160,355	211,039
Puerto Plata	423,514	55,525	54,003	56,803	41,021	24,900	28,680	31,810	24,974	15,462	18,736	25,534	46,066
Punta Cana	3,564,965	353,654	353,708	403,617	346,584	314,927	333,926	316,603	264,112	157,182	179,629	240,359	300,664
La Romana	199,747	24,352	20,400	19,707	13,785	8,252	11,474	15,176	15,300	11,514	14,289	20,151	25,347
Cibao	843,330	66,766	57,991	62,286	64,893	63,410	83,475	99,253	84,842	53,813	58,615	60,873	87,113
La Isabela	37,695	3,007	2,922	2,940	3,382	3,351	3,516	3,437	3,341	2,412	3,037	2,600	3,750
El Catey	82,760	10,846	10,670	12,175	7,446	3,474	5,839	6,127	6,591	3,139	2,475	5,294	8,684
Residentes	680,821	79,971	36,191	41,116	52,984	46,730	48,962	69,415	78,695	61,363	53,698	53,301	58,395
Las Américas	472,425	54,413	25,627	29,608	36,385	33,299	33,910	46,320	52,690	44,353	38,003	37,437	40,380
Puerto Plata	9,630	1,103	484	598	673	521	647	1,145	1,299	825	694	688	953
Punta Cana	40,530	4,808	1,496	2,099	3,558	2,040	2,423	5,565	5,655	3,341	2,739	2,599	4,207
La Romana	2,773	293	136	121	204	167	269	398	366	206	125	221	267
Cibao	136,311	17,603	6,975	7,240	10,446	8,976	9,889	14,101	16,968	11,445	10,702	11,174	10,792
La Isabela	18,942	1,727	1,468	1,442	1,714	1,725	1,784	1,861	1,685	1,170	1,435	1,167	1,764
El Catey	210	24	5	8	4	2	40	25	32	23	-	15	32
Dominicanos	636,167	74,346	33,528	37,834	49,316	43,323	45,745	65,358	74,132	57,569	50,143	49,328	55,545
Las Américas	436,287	49,759	23,461	26,892	33,453	30,524	31,396	43,112	49,064	41,247	35,107	34,248	38,024
Puerto Plata	8,278	1,002	400	514	590	412	526	1,000	1,168	692	535	574	865
Punta Cana	38,964	4,687	1,460	1,994	3,484	1,958	2,325	5,367	5,521	3,244	2,541	2,231	4,152
La Romana	2,315	254	117	105	166	144	224	309	298	166	97	182	253
Cibao	131,188	16,894	6,617	6,879	9,906	8,558	9,450	13,685	16,373	11,027	10,428	10,914	10,457
La Isabela	18,942	1,727	1,468	1,442	1,714	1,725	1,784	1,861	1,685	1,170	1,435	1,167	1,764
El Catey	193	23	5	8	3	2	40	24	23	23	-	12	30
Extranjeros	44,654	5,625	2,663	3,282	3,668	3,407	3,217	4,057	4,563	3,794	3,555	3,973	2,850
Las Américas	36,138	4,654	2,166	2,716	2,932	2,775	2,514	3,208	3,626	3,106	2,896	3,189	2,356
Puerto Plata	1,352	101	84	84	83	109	121	145	131	133	159	114	88
Punta Cana	1,566	121	36	105	74	82	98	198	134	97	198	368	55
La Romana	458	39	19	16	38	23	45	89	68	40	28	39	14
Cibao	5,123	709	358	361	540	418	439	416	595	418	274	260	335
La Isabela	-	-	-	-	-	-	-	-	-	-	-	-	-
El Catey	17	1	-	-	1	-	-	1	9	-	-	3	2
No Residentes	6,446,036	598,198	604,977	672,969	584,279	527,732	587,143	591,348	497,390	323,662	372,205	461,865	624,268
Las Américas	1,502,421	109,606	115,847	126,949	123,767	122,849	135,285	142,037	124,235	97,150	111,119	122,918	170,659
Puerto Plata	413,884	54,422	53,519	56,205	40,348	24,379	28,033	30,665	23,675	14,637	18,042	24,846	45,113
Punta Cana	3,524,435	348,846	352,212	401,518	343,026	312,887	331,503	311,038	258,457	153,841	176,890	237,760	296,457
La Romana	196,974	24,059	20,264	19,586	13,581	8,085	11,205	14,778	14,934	11,308	14,164	19,930	25,080
Cibao	707,019	49,163	51,016	55,046	54,447	54,434	73,586	85,152	67,874	42,368	47,913	49,699	76,321
La Isabela	18,753	1,280	1,454	1,498	1,668	1,626	1,732	1,576	1,656	1,242	1,602	1,433	1,986
El Catey	82,550	10,822	10,665	12,167	7,442	3,472	5,799	6,102	6,559	3,116	2,475	5,279	8,652
Dominicanos	1,088,417	75,566	69,656	77,369	79,956	81,389	101,712	120,786	101,136	72,808	77,879	79,067	151,093
Las Américas	547,437	37,573	34,785	39,621	41,350	43,077	50,227	55,540	47,862	37,696	40,012	40,756	78,938
Puerto Plata	24,178	1,654	1,115	1,339	1,569	1,244	2,313	4,054	2,464	1,303	1,203	1,301	4,619
Punta Cana	47,984	2,002	1,283	1,773	2,044	2,146	3,551	7,902	6,892	3,450	3,210	2,846	10,885
La Romana	3,954	237	193	186	289	230	421	430	348	207	165	347	901
Cibao	464,182	34,058	32,253	34,425	34,676	34,657	45,169	52,785	43,529	30,125	33,271	33,780	55,454
La Isabela	-	-	-	-	-	-	-	-, 3	-			-	-
El Catey	682	42	27	25	28	35	31	75	41	27	18	37	296
Extranjeros	5,357,619	522,632	535,321	595,600	504,323	446,343	485,431	470,562	396,254	250,854	294,326	382,798	473,175
Las Américas	954,984	72,033	81,062	87,328	82,417	79,772	85,058	86,497	76,373	59,454	71,107	82,162	91,721
Puerto Plata	389,706	52,768	52,404	54,866	38,779	23,135	25,720	26,611	21,211	13,334	16,839	23,545	40,494
Punta Cana	3,476,451	346,844	350,929	399,745	340,982	310,741	327,952	303,136	251,565	150,391	173,680	234,914	285,572
La Romana	193,020	23,822	20,071	19,400	13,292	7,855	10,784	14,348	14,586	11,101	13,999	19,583	24,179
Cibao	242,837	15,105	18,763	20,621	19,771	19,777	28,417	32,367	24,345	12,243	14,642	15,919	20,867
La Isabela	18,753	1,280	1,454	1,498	1,668	1,626	1,732	1,576	1,656	1,242	1,602	1,433	1,986
El Catey	81,868	10,780	10,638	12,142	7,414	3,437	5,768	6,027	6,518	3,089	2,457	5,242	8,356

Cuadro 3.2.2	
Llegada Mensual de Pasajeros Vía Aérea, Según Residencia y Aeropuerto Utilizado, 2020	

Residencia/	Total						Mese	s *					
Aeropuerto	Total	Enero	Febrero	Marzo	Abril	Mayo	Junio	Julio	Agosto	Septiembre	Octubre	Noviembre	Diciembre
Total Pasajeros	2,707,423	636,879	599,152	296,283	1,378	1,536	2,404	156,291	127,423	122,145	162,414	207,773	393,745
Las Américas	923,271	173,661	145,718	74,350	909	1,143	1,118	73,599	59,883	60,150	74,099	93,140	165,501
Puerto Plata	171,704	53,115	52,609	25,075	2	-	-	5,083	3,459	3,543	4,949	7,581	16,288
Punta Cana	997,918	301,351	303,917	144,858	21	15	136	20,083	18,402	17,065	30,863	47,593	113,614
La Romana	72,235	26,112	23,601	9,984	4	11	15	237	209	199	1,857	4,227	5,779
Cibao	493,458	68,827	59,769	35,498	19	-	722	56,105	44,092	39,323	48,124	52,560	88,419
La Isabela	22,739	3,044	3,471	1,871	423	367	413	1,102	1,355	1,831	2,479	2,616	3,767
El Catey	26,098	10,769	10,067	4,647	-	-	-	82	23	34	43	56	377
Residentes	302,108	79,648	33,973	26,234	1,161	1,142	1,383	21,128	17,139	18,203	24,138	32,678	45,281
Las Américas	200,175	54,130	23,782	17,348	781	799	724	12,946	11,312	11,955	15,502	21,521	29,375
Puerto Plata	4,275	976	450	347	2	-	-	305	166	191	321	617	900
Punta Cana	21,436	4,947	1,886	1,327	21	5	10	2,212	997	1,036	1,183	1,881	5,931
La Romana	628	344	128	33	4	9	9	9	10	18	32	14	18
Cibao	66,671	17,630	6,116	6,093	19	-	299	5,365	4,318	4,565	6,519	7,976	7,771
La Isabela	8,902	1,610	1,606	1,086	334	329	341	291	336	438	581	664	1,286
El Catey	21	11	5	-	-	-	-	-	-	-	-	5	-
Dominicanos	284,910	73,797	31,238	24,503	1,138	1,107	1,313	20,535	16,158	17,175	22,926	31,239	43,781
Las Américas	186,370	49,315	21,492	15,905	761	769	660	12,462	10,548	11,138	14,703	20,405	28,212
Puerto Plata	3,835	832	374	293	-	-	-	284	149	177	288	572	866
Punta Cana	20,812	4,736	1,765	1,257	21	-	10	2,182	977	1,009	1,114	1,843	5,898
La Romana	532	295	119	25	3	9	7	9	9	11	21	12	12
Cibao	64,443	17,002	5,878	5,937	19	-	295	5,307	4,139	4,402	6,219	7,738	7,507
La Isabela	8,902	1,610	1,606	1,086	334	329	341	291	336	438	581	664	1,286
El Catey	16	7	4	-	-	-	-	-	-	-	-	5	-
Extranjeros	17,198	5,851	2,735	1,731	23	35	70	593	981	1,028	1,212	1,439	1,500
Las Américas	13,805	4,815	2,290	1,443	20	30	64	484	764	817	799	1,116	1,163
Puerto Plata	440	144	76	54	2	-	-	21	17	14	33	45	34
Punta Cana	624	211	121	70	-	5	-	30	20	27	69	38	33
La Romana	96	49	9	8	1		2	-	1	7	11	2	6
Cibao	2,228	628	238	156	-	-	4	58	179	163	300	238	264
La Isabela	-	-	-	-	-	-	-	-	-	-	-	-	-
El Catey	5	4	1	-	-	-	-	-	-	-	-	-	-
No Residentes	2,405,315	557,231	565,179	270,049	217	394	1,021	135,163	110,284	103,942	138,276	175,095	348,464
Las Américas	723,096	119,531	121,936	57,002	128	344	394	60,653	48,571	48,195	58,597	71,619	136,126
Puerto Plata	167,429	52,139	52,159	24,728	-	-	-	4,778	3,293	3,352	4,628	6,964	15,388
Punta Cana	976,482	296,404	302,031	143,531		10	126	17,871	17,405	16,029	29,680	45,712	107,683
La Romana	71,607	25,768	23,473	9,951		2	6	228	199	181	1,825	4,213	5,761
Cibao	426,787	51,197	53,653	29,405	_	-	423	50,740	39,774	34,758	41,605	44,584	80,648
La Isabela	13,837	1,434	1,865	785	89	38	72	811	1,019	1,393	1,898	1,952	2,481
El Catey	26,077	10,758	10,062	4,647	-	-	-	82	23	34	43	51	377
Deministration	706 101	07.070	70 051	47 40 4	115	701	664	01.050	60.016	57.005	67 775	77.001	100 570
Dominicanos	706,121	83,079	76,951	43,484	115	321	664 294	81,058	60,216	57,065	67,375	73,261	162,532
Las Américas	341,936	42,355	38,466	21,583	115	316	294 -	37,342	27,748	27,528	32,168	34,177	79,844
Puerto Plata	16,854 38 756	1,633 2,991	1,572 2,237	747 1,333	-	- 5	- 5	1,833 3,765	872 2,129	926 2,132	1,098 3,106	1,755 4,374	6,418 16,679
Punta Cana La Romana	38,756 507	314	2,237	1,333	-	-	3	3,765	2,129	2,132	3,106	4,374	16,679
Cibao	307,959	35,734	34,514	19,781	-	-	364	38,113	29,462	26,472	30,999	32,943	59,577
La Isabela		- 35,734	- 54,514	-	-	-	- 304	-	29,402	20,472	30,999 -	52,945	- 59,577
El Catey	109	52	31	18	-	-	-	-	-	2	-	-	6
- · ·	1	1 - 1	100 000	000 - 0-					50.005	40.000	70.00	101 07 /	107.075
Extranjeros	1,699,194	474,152	488,228	226,565	102	73	357	54,105	50,068	46,877	70,901	101,834	185,932
Las Américas	381,160	77,176	83,470	35,419	13	28	100	23,311	20,823	20,667	26,429	37,442	56,282
Puerto Plata	150,575	50,506	50,587	23,981	-	-	-	2,945	2,421	2,426	3,530	5,209	8,970
Punta Cana	937,726	293,413	299,794	142,198	-	5	121	14,106	15,276	13,897	26,574	41,338	91,004
La Romana	71,100	25,454	23,342	9,929	-	2	5	223	194	176	1,821	4,201	5,753
Cibao	118,828	15,463	19,139	9,624	-	-	59	12,627	10,312	8,286	10,606	11,641	21,071
La Isabela	13,837	1,434	1,865	785	89	38	72	811	1,019	1,393	1,898	1,952	2,481
El Catey * Cifras sujetas a rectificación.	25,968	10,706	10,031	4,629	-	-	-	82	23	32	43	51	371

Cuadro 3.2.3 Salida Mensual de Pasajeros Vía Aérea, Según Residencia y Aeropuerto Utilizado, 2019

Residencia/	Tabal	Meses											
Aeropuerto	Total	Enero	Febrero	Marzo	Abril	Мауо	Junio	Julio	Agosto	Septiembre	Octubre	Noviembre	Diciembre
Total Pasajeros	7,192,427	747,947	648,446	752,626	663,843	602,615	615,193	642,313	633,120	440,197	422,368	477,404	546,355
Las Américas	2,008,132	198,696	149,107	168,908	163,087	168,572	164,758	182,991	191,622	157,648	151,524	150,569	160,650
Puerto Plata	416,448	57,347	52,882	60,005	46,614	26,649	26,840	29,844	27,948	16,653	17,473	21,488	32,705
Punta Cana	3,572,917	370,105	351,931	414,497	358,115	319,191	329,649	313,850	287,014	172,133	171,832	222,720	261,880
La Romana	199,669	25,818	21,593	21,680	15,519	9,604	10,269	14,011	15,464	12,561	12,590	18,916	21,644
Cibao	874,281	81,850	59,540	71,782	68,547	70,869	75,267	92,290	100,672	74,384	63,416	56,595	59,069
La Isabela	37,960	3,464	2,701	3,082	3,046	3,401	3,227	3,299	3,436	2,872	3,060	2,886	3,486
El Catey, Samaná	83,020	10,667	10,692	12,672	8,915	4,329	5,183	6,028	6,964	3,946	2,473	4,230	6,921
Residentes	568,880	37,709	33,060	36,081	46,373	48,134	55,573	60,198	50,175	45,271	46,541	43,915	65,850
Las Américas	408,093	28,377	24,376	26,190	33,108	34,881	38,909	41,969	36,313	33,712	33,878	31,534	44,846
Puerto Plata	7,960	640	420	528	542	600	836	1,092	853	691	542	465	751
Punta Cana	27,194	1,543	1,155	1,364	1,986	1,812	1,909	3,651	2,802	1,623	1,723	2,625	5,001
La Romana	2,843	229	183	251	263	194	318	360	260	188	154	195	248
Cibao	103,203	4,983	5,477	6,166	8,794	8,756	11,928	11,483	8,196	7,681	8,742	7,768	13,229
La Isabela	19,314	1,915	1,438	1,573	1,666	1,875	1,592	1,608	1,711	1,354	1,494	1,319	1,769
El Catey	273	22	11	9	14	16	81	35	40	22	8	9	6
Dominicanos	532,059	35,263	30,486	33,452	43,041	45,033	51,431	56,932	47,132	42,706	43,563	41,573	61,447
Las Américas	376,685	26,286	22,259	24,000	30,283	32,483	35,462	39,194	33,687	31,429	31,200	29,431	40,971
Puerto Plata	6,764	569	350	453	453	467	654	980	769	582	436	400	651
Punta Cana	26,922	1,540	1,155	1,364	1,986	1,647	1,909	3,648	2,742	1,622	1,707	2,623	4,979
La Romana	2,508	215	172	235	238	170	255	294	226	164	141	180	218
Cibao	99,620	4,719	5,104	5,818	8,403	8,375	11,480	11,174	7,968	7,534	8,579	7,612	12,854
La Isabela	19,314	1,915	1,438	1,573	1,666	1,875	1,592	1,608	1,711	1,354	1,494	1,319	1,769
El Catey, Samaná	246	19	8	9	12	16	79	34	29	21	6	8	5
Extranjeros	36,821	2,446	2,574	2,629	3,332	3,101	4,142	3,266	3,043	2,565	2,978	2,342	4,403
Las Américas	31,408	2,091	2,117	2,190	2,825	2,398	3,447	2,775	2,626	2,283	2,678	2,103	3,875
Puerto Plata	1,196	71	70	75	89	133	182	112	84	109	106	65	100
Punta Cana	272	3	-	-	-	165	-	3	60	1	16	2	22
La Romana	335	14	11	16	25	24	63	66	34	24	13	15	30
Cibao	3,583	264	373	348	391	381	448	309	228	147	163	156	375
La Isabela	-	-	-	-	-	-	-	-	-	-	-	-	-
El Catey, Samaná	27	3	3	-	2	-	2	1	11	1	2	1	1
No Residentes	6,623,547	710,238	615,386	716,545	617,470	554,481	559,620	582,115	582,945	394,926	375,827	433,489	480,505
Las Américas	1,600,039	170,319	124,731	142,718	129,979	133,691	125,849	141,022	155,309	123,936	117,646	119,035	115,804
Puerto Plata	408,488	56,707	52,462	59,477	46,072	26,049	26,004	28,752	27,095	15,962	16,931	21,023	31,954
Punta Cana	3,545,723	368,562	350,776	413,133	356,129	317,379	327,740	310,199	284,212	170,510	170,109	220,095	256,879
La Romana	196,826	25,589	21,410	21,429	15,256	9,410	9,951	13,651	15,204	12,373	12,436	18,721	21,396
Cibao	771,078	76,867	54,063	65,616	59,753	62,113	63,339	80,807	92,476	66,703	54,674	48,827	45,840
La Isabela	18,646	1,549	1,263	1,509	1,380	1,526	1,635	1,691	1,725	1,518	1,566	1,567	1,717
El Catey, Samaná	82,747	10,645	10,681	12,663	8,901	4,313	5,102	5,993	6,924	3,924	2,465	4,221	6,915
Dominicanos	1,188,008	137,622	83,964	97,072	87,421	97,167	93,543	114,064	129,697	105,459	88,726	77,932	75,341
Las Américas	609,534	76,875	44,693	49,337	44,554	51,392	47,553	56,346	63,432	52,905	45,805	39,289	37,353
Puerto Plata	24,593	4,118	1,412	1,762	1,484	1,585	1,820	2,815	3,714	2,139	1,433	1,062	1,249
Punta Cana	26,503	1,384	1,133	1,313	1,398	1,652	1,667	3,284	3,333	1,689	1,975	3,064	4,611
La Romana	4,523	588	327	485	405	320	349	426	503	394	258	235	233
Cibao	522,195	54,529	36,350	44,122	39,529	42,165	42,076	51,153	58,638	48,287	39,232	34,261	31,853
La Isabela		-	-		-	-	,070	-	-				-
El Catey, Samaná	660	128	49	53	51	53	78	40	77	45	23	21	42
Extranieros	5,435,539	572,616	531,422	619,473	530,049	457,314	466,077	468,051	453,248	289,467	287,101	355,557	405,164
Las Américas	990,505	93,444	80,038	93,381	85,425	82,299	78,296	84,676	91,877	71,031	71,841	79,746	78,451
Puerto Plata	383,895	52,589	51,050	57,715	44,588	24,464	24,184	25,937	23,381	13,823	15,498	19,961	30,705
Punta Cana	3,519,220	367,178	349,643	411,820	354,731	315,727	326,073	306,915	280,879	168,821	168,134	217,031	252,268
La Romana	192,303	25,001	21,083	20,944		9,090	9,602	13,225	14,701	11,979	12,178	18,486	252,268
					14,851								
Cibao	248,883	22,338	17,713	21,494	20,224	19,948	21,263	29,654	33,838	18,416	15,442	14,566	13,987
La Isabela El Catey, Samaná	18,646 82,087	1,549 10,517	1,263 10,632	1,509 12,610	1,380 8,850	1,526 4,260	1,635 5,024	1,691 5,953	1,725 6,847	1,518 3,879	1,566 2,442	1,567 4,200	1,717 6,873

Cuadro 3.2.4	
Salida Mensual de Pasajeros Vía Aérea, Según Residencia y Aeropuerto Utilizado, 202	20

Residencia/ Aeropuerto	Total	Meses*											
	Total	Enero	Febrero	Marzo	Abril	Mayo	Junio	Julio	Agosto	Septiembre	Octubre	Noviembre	Diciembre
Total Pasajeros	2,720,092	706,756	621,366	439,241	7,362	11,512	12,968	95,849	141,233	139,490	161,458	179,391	203,466
Las Américas	912,880	207,859	158,708	105,007	6,118	6,025	6,699	47,584	66,043	67,540	75,555	83,495	82,247
Puerto Plata	175,559	56,015	53,390	38,379	75	296	-	2,329	4,047	3,989	4,752	6,127	6,160
Punta Cana	1,029,098	317,410	305,391	222,796	923	510	436	12,781	20,019	18,096	27,327	37,998	65,411
La Romana	79,231	27,754	25,649	13,447	67	895	901	749	386	197	880	3,640	4,666
Cibao	472,170	82,846	64,812	49,583	-	3,645	4,694	31,255	49,212	48,069	50,996	45,583	41,475
La Isabela	21,733	4,101	3,121	2,066	179	141	238	1,112	1,479	1,567	1,901	2,493	3,335
El Catey	29,421	10,771	10,295	7,963	-	-	-	39	47	32	47	55	172
Residentes	220,287	36,914	34,332	18,121	595	735	1,147	16,890	15,469	17,699	22,657	24,414	31,314
Las Américas	149,481	26,743	24,183	12,484	510	561	850	10,865	10,537	11,410	14,762	16,106	20,470
Puerto Plata	3,196	575	466	240	2	39	-	155	187	254	397	404	477
Punta Cana	16,707	3,113	2,422	1,751	-	9	28	1,141	904	1,123	1,286	2,332	2,598
La Romana	681	168	162	26	-	52	90	90	26	13	17	15	22
Cibao	41,856	4,299	5,357	2,683	-	1	1	4,293	3,449	4,421	5,738	4,882	6,732
La Isabela	8,326	1,986	1,734	937	83	73	178	346	366	478	455	675	1,015
El Catey	40	30	8	-	-	-	-	-	-	-	2	-	-
Dominicanos	209,902	35,068	32,121	17,099	563	652	1,039	16,117	14,871	17,058	21,932	23,519	29,863
Las Américas	141,055	25,134	22,185	11,605	478	511	773	10,224	10,074	10,929	14,282	15,474	19,386
Puerto Plata	2,910	508	413	198	2	35	-	135	181	239	373	386	440
Punta Cana	16,252	3,091	2,417	1,714	-	7	28	1,077	898	1,098	1,247	2,225	2,450
La Romana	572	159	158	26	-	26	60	76	22	10	11	11	13
Cibao	40,750	4,162	5,207	2,619	-		-	4,259	3,330	4,304	5,562	4,748	6,559
La Isabela	8,326	1,986	1,734	937	83	73	178	346	366	478	455	675	1,015
El Catey	37	28	7	-	-	-	-	-	-	-	2	-	-
Extranjeros	10,385	1,846	2,211	1,022	32	83	108	773	598	641	725	895	1,451
Las Américas	8,426	1,609	1,998	879	32	50	77	641	463	481	480	632	1,084
Puerto Plata	286	67	53	42	-	4	-	20	6	15	24	18	37
Punta Cana	455	22	5	37	-	2	-	64	6	25	39	107	148
La Romana	109	9	4	-	-	26	30	14	4	3	6	4	9
Cibao	1,106	137	150	64	-	1	1	34	119	117	176	134	173
La Isabela	-	-	-	-	-	-	-	-	-	-	-	-	-
El Catey	3	2	1	-	-	-	-	-	-	-	-	-	-
No Residentes	2,499,805	669,842	587,034	421,120	6,767	10,777	11,821	78,959	125,764	121,791	138,801	154,977	172,152
Las Américas	763,399	181,116	134,525	92,523	5,608	5,464	5,849	36,719	55,506	56,130	60,793	67,389	61,777
Puerto Plata	172,363	55,440	52,924	38,139	73	257	-	2,174	3,860	3,735	4,355	5,723	5,683
Punta Cana	1,012,391	314,297	302,969	221,045	923	501	408	11,640	19,115	16,973	26,041	35,666	62,813
La Romana	78,550	27,586	25,487	13,421	67	843	811	659	360	184	863	3,625	4,644
Cibao	430,314	78,547	59,455	46,900	-	3,644	4,693	26,962	45,763	43,648	45,258	40,701	34,743
La Isabela	13,407	2,115	1,387	1,129	96	68	60	766	1,113	1,089	1,446	1,818	2,320
El Catey	29,381	10,741	10,287	7,963	-	-	-	39	47	32	45	55	172
Dominicanos	716,594	145,973	93,905	73,134	3,635	7,098	8,669	46,469	70,261	70,337	74,226	65,568	57,319
Las Américas	359,881	80,219	48,175	36,106	3,604	3,637	4,221	22,441	32,836	33,611	35,650	31,831	27,550
Puerto Plata	15,561	5,005	1,944	1,579	28	63	-	483	1,141	1,303	1,418	1,356	1,241
Punta Cana	22,350	3,726	2,439	1,939	-	109	80	1,836	2,186	2,088	2,316	2,353	3,278
La Romana	1,920	690	406	54	3	177	304	261	9	_,	5	5	5
Cibao	316,606	56,131	40,892	33,437	-	3,112	4,064	21,448	34,089	33,334	34,834	30,021	25,244
La Isabela	-	-	-	_	-	-	-	-	-	, '	-		
El Catey	276	202	49	19	-	-	-	-	-	-	3	2	1
Extranjeros	1,783,211	523,869	493,129	347,986	3,132	3,679	3,152	32,490	55,503	51,454	64,575	89,409	114,833
Las Américas	403,518	100,897	86,350	56,417	2,004	1,827	1,628	14,278	22,670	22,519	25,143	35,558	34,227
Puerto Plata	156,802	50,435	50,980	36,560	45	194	-	1,691	2,719	2,432	2,937	4,367	4,442
Punta Cana	990,041	310,571	300,530	219,106	923	392	328	9,804	16,929	14,885	23,725	33,313	59,535
La Romana	76,630	26,896	25,081	13,367	64	666	507	398	351	183	858	3,620	4,639
Cibao	113,708	22,416	18,563	13,463	-	532	629	5,514	11,674	10,314	10,424	10,680	9,499
La Isabela	13,407	2,115	1,387	1,129	96	68	60	766	1,113	1,089	1,446	1,818	2,320
	29,105	10,539	10,238	7,944	-	-	-	39	47	32	42	53	171

3.3 Llegada de Pasajeros Vía Aérea, Según Características

2019 - 2020

Cuadro 3.3.1

Llegada de Pasajeros Vía Aérea, Según Características, 2019

Características		Resid	lentes			No Res	identes	
Características	Extranjeros	Part. (%)	Dominicanos	Part. (%)	Extranjeros	Part. (%)	Dominicanos	Part. (%)
Alojamiento	44,654	100.00	636,167	100.00	5,357,619	100.00	1,088,417	100.00
•		2.51		62.23		92.93		
Hotel	1,120		14,479		4,978,984		22,793	2.09
Otros	43,534	97.49	621,688	37.77	378,635	7.07	1,065,624	97.91
Sexo	44,654	100.00	636,167	100.00	5,357,619	100.00	1,088,417	100.00
Femenino	23,520	52.67	395,859	2.28	2,900,436	54.14	654,891	60.17
Masculino	21,134	47.33	240,308	97.72	2,457,183	45.86	433,526	39.83
Grupo de Edad	44,654	100.00	636,167	100.00	5,357,619	100.01	1,088,417	100.00
0-12 años	2,298	5.15	26,154	4.11	328,694	6.14	28,512	2.62
13-20 años	2,266	5.07	47,359	7.44	448,686	8.37	71,934	6.61
21-35 años	13,343	29.88	224,604	35.31	1,860,408	34.72	363,962	33.44
36-49 años	13,691	30.66	169,618	26.66	1,303,259	24.33	308,266	28.32
50 años y más	13,056	29.24	168,432	26.48	1,416,572	26.45	315,743	29.01
Motivo de Viaje	44,654	100.00	636,167	100.00	5,357,619	99.98	1,088,417	100.00
Placer	36,726	82.25	523,795	82.34	5,068,815	94.61	758,855	69.73
Negocio	2,514	5.62	8,249	1.30	79,511	1.48	6,038	0.55
Conferencia o Convención	432	0.97	5,424	0.85	14,392	0.27	1,854	0.17
Estudio	249	0.56	4,980	0.78	3,668	0.05	17,085	1.57
Visita a Amigos y Parientes	3,286	7.36	76,605	12.04	165,003	3.08	274,223	25.19
Otros	1,447	3.24	17,114	2.69	26,230	0.49	30,362	2.79

Cuadro 3.3.2

Llegada de Pasajeros Vía Aérea, Según Características, 2020*

Características		Resic	lentes			No <u>Res</u>	sidentes	
Características	Extranjeros	Part. (%)	Dominicanos	Part. (%)	Extranjeros	Part. (%)	Dominicanos	Part. (%)
Alojamiento	17,198	100.00	284,915	100.00	1,699,194	100.00	706,116	100.00
Hotel	410	2.38	4,531	1.59	1,424,038	83.81	12,946	1.83
Otros	16,788	97.62	280,384	98.41	275,156	16.19	693,170	98.17
Género	17,198	100.00	284,915	100.00	1,699,194	100.00	706,116	100.00
Femenino	8,416	48.94	161,701	56.75	881,509	51.88	386,010	54.67
Masculino	8,782	51.06	123,214	43.25	817,685	48.12	320,106	45.33
Grupo de Edad	17,198	100.00	284,915	100.00	1,699,194	100.00	706,116	100.00
0-12 años	1,248	7.26	13,813	4.85	143,441	8.44	24,720	3.50
13-20 años	1,176	6.84	27,766	9.75	167,442	9.85	56,881	8.06
21-35 años	4,759	27.67	90,546	31.78	522,899	30.77	209,532	29.67
36-49 años	5,082	29.55	72,435	25.42	428,995	25.25	203,680	28.85
50 años y más	4,933	28.68	80,355	28.20	436,417	25.68	211,303	29.92
Motivo de Viaje	17,198	100.00	284,915	100.00	1,699,194	99.99	706,116	100.00
Placer	13,970	81.23	223,671	78.50	1,517,640	89.32	447,566	63.39
Negocio	899	5.22	2,271	0.80	58,835	3.46	3,091	0.44
Conferencia o Convención	87	0.51	860	0.30	2,619	0.15	589	0.08
Estudio	170	0.99	4,258	1.50	1,287	0.08	13,639	1.93
Visita a Amigos y Parientes	1,695	9.86	45,698	16.04	110,283	6.49	227,360	32.20
Otros	377	2.19	8,157	2.86	8,530	0.50	13,871	1.96

3.4 Llegada Mensual de Pasajeros Vía Aérea, Según Nacionalidad, Total Nacional y por Aeropuerto

2019 - 2020

Nacionalidad	Total –	Enero	Febrero	Marzo	Abril	Mayo	Junio	Julio	Agosto	Septiembre	Octubre	Noviembre	Diciembre
TOTAL	7,126,857	678,169	641,168	714,085	637,263	574,462	636,105	660,763	576,085	385,025	425,903	515,166	682,663
RESIDENTES	680,821	79,971	36,191	41,116	52,984	46,730	48,962	69,415	78,695	61,363	53,698	53,301	58,395
DOMINICANOS	636,167	74,346	33,528	37,834	49,316	43,323	45,745	65,358	74,132	57,569	50,143	49,328	55,545
EXTRANJEROS	44,654	5,625	2,663	3,282	3,668	3,407	3,217	4,057	4,563	3,794	3,555	3,973	2,850
NO RESIDENTES	6,446,036	598,198	604,977	672,969	584,279	527,732	587,143	591,348	497,390	323,662	372,205	461,865	624,268
DOMINICANOS	1,088,417	75,566	69,656	77,369	79,956	81,389	101,712	120,786	101,136	72,808	77,879	79,067	151,093
EXTRANJEROS	5,357,619	522,632	535,321	595,600	504,323	446,343	485,431	470,562	396,254	250,854	294,326	382,798	473,175
AMERICA DEL NORTE	2,952,218	308,863	338,936	397,708	303,572	261,306	295,312	254,482	184,450	86,798	110,470	176,478	233,843
Canadá	865,927	126,503	124,662	131,579	95,233	46,211	36,792	45,493	40,416	20,630	27,438	68,442	102,528
Estados Unidos	2,030,257	178,634	210,177	261,513	203,185	210,175	254,169	203,194	139,243	61,633	78,672	103,236	126,426
México	56,034	3,726	4,097	4,616	5,154	4,920	4,351	5,795	4,791	4,535	4,360	4,800	4,889
AMERICA CENTRAL Y EL CARIBE	272,186 510	14,676	14,532 25	18,932 51	18,311 29	24,341	38,412 49	38,655	25,471 61	17,915	19,372	19,419 11	22,150 54
Aruba Caicos y Turcas, Islas	1,554	75	80	86	145	43	117	43	159	5 163	64 132	134	161
Costa Rica	12,732	970	860	951	1,200	1,013	997	1,180	883	1,032	1,055	1,156	1,435
Cuba	45,468	2,000	1,920	3,168	2,554	3,633	7,505	7,948	5,564	3,711	2,642	2,368	2,455
Curazao El Salvador	876 7,456	174 366	68 513	78 499	29 612	50 584	93 548	80 804	42 805	34 611	85 759	34 697	109 658
Guadalupe	901		4	16	16	33	41	374	281	8	79	8	41
Guatemala	10,553	571	700	943	981	868	913	938	837	784	960	1,164	894
Haití	31,191	2,531	2,192	2,490	2,460	2,377	2,450	2,735	2,944	2,360	2,489	2,473	3,690
Honduras	5,335	300	374 401	474 743	549 490	414 890	326 503	529	404	454	593	429	489
Jamaica Martinica	6,616 113	363	401	16	490	12	503	535 36	609 -	464	621	490	507
Panamá	16,758	1,407	1,229	1,693	1,052	1,459	1,666	1,088	1,257	1,519	1,165	1,640	1,583
Puerto Rico	117,039	4,893	5,428	6,542	7,064	11,760	21,766	19,747	9,995	5,790	7,441	7,682	8,931
San Martin	903	69	34	156	37	60	104	149	77	36	70	28	83
Trinidad y Tobago Virgenes Americanas, Islas	4,991 59	128	200	235 13	299	330	581	1,351	624 15	299	346	372	226
Otros	9,131	725	500	778	777	698	736	956	914	637	865	727	818
AMERICA DEL SUR	753,836	64,474	57,515	56,284	60,812	70,776	60,492	64,862	63,724	58,314	62,365	62,834	71,384
Argentina	189,211	19,280	16,209	15,970	16,153	19,747	16,127	16,180	14,160	12,100	13,614	16,107	13,564
Bolivia	14,997	1,650	468	654	697	1,140	1,726	1,671	974	1,550	1,433	1,440	1,594
Brasil	111,260	10,762	8,821	11,725	10,037	10,136	7,588	8,726	7,051	6,506	8,152	9,239	12,517
Chile Colombia	114,080 116,812	9,620 10,944	12,363 6,370	6,376 6,839	7,973 9,351	12,805 8,735	9,990 11,722	11,723 9,125	9,741 11,231	9,760 9,305	9,703 10,323	7,674	6,352 12,872
Ecuador	17,228	678	1,511	1,381	1,109	1,375	1,243	2,036	2,802	1,319	1,462	1,151	1,161
Perú	43,634	2,757	3,516	3,540	3,253	5,380	2,812	4,263	3,632	2,969	5,204	3,154	3,154
Uruguay	25,567	1,573	1,431	1,797	3,185	2,780	2,705	2,006	2,384	2,194	2,302	1,750	1,460
Venezuela Otros	111,576 9,471	6,137 1,073	6,070 756	7,307 695	8,324 730	7,454 1,224	6,052 527	8,575 557	11,109 640	11,818 793	9,359 813	11,438 886	17,933 777
ASIA	45,684	2,772	2,515	4,740	3,114	2,727	2,490	2,795	3,290	3,026	3,480	5,992	8,743
China	11,880	594	605	1,515	660	672	591	659	948	819	3,400	1,412	2,524
Corea del Sur	3,544	305	189	366	294	262	230	251	187	195	228	531	506
India	8,560	254	311	717	637	500	486	378	610	619	554	1,379	2,115
Israel Japon	4,594 2,709	326 194	302 212	315 268	416 162	274 133	230 241	344 183	367 89	358 153	587 239	414 322	661 513
Taiwan	637	25	59	103	32	49	40	41	57	38	74	48	71
Otros	13,760	1,074	837	1,456	913	837	672	939	1,032	844	917	1,886	2,353
EUROPA	1,326,846	131,490	121,243	117,288	117,915	86,622	88,310	109,311	118,742	84,363	98,047	117,362	136,153
Alemania	180,567	18,470	16,975	20,609	19,186	14,271	12,888	12,909	12,767	12,034	11,517	15,025	13,916
Austria	11,798	2,014	1,325	1,516	907	604	339	895	626	525	366	1,107	1,574
Bélgica Bulgaria	32,796 3,591	3,317 420	2,508 409	2,499 300	3,236 137	1,919 249	2,802 92	3,551 81	2,390 75	2,048 166	2,329 404	3,094 512	3,103 746
Dinamarca	4,556	707	1,093	705	194	66	117	166	49	95	215	316	833
Escocia	823	-	1	140	17	15	22	136	8	141	132	86	125
España	170,138	10,090	10,881	10,451	12,433	10,598	16,235	19,954	24,353	12,525	13,493	13,403	15,722
Finlandia Francia	4,923 219,750	1,132 25,523	1,010 29,392	574 23,687	35 23,744	68 13,742	35 11,558	42	28 20,199	27 7,727	41 13,121	118 13,960	1,813 19,465
Grecia	1,300	116	155	100	88	52	52	103	46	82	105	13,300	224
Holanda	36,630	2,690	2,453	2,054	3,049	2,527	2,274	3,309	3,200	2,597	3,737	4,664	4,076
Hungría	6,184	1,257	628	420	413	258	331	237	147	369	608	691	825
Inglaterra Irlanda	158,085 2,016	10,500 77	9,118 123	9,560 141	13,309 152	16,626 134	15,005 43	17,352	17,158 162	13,921 200	13,922 270	10,147 254	11,467 319
Italia	92,674	9,614	8,338	9,450	8,753	4,400	5,310	6,535	10,947	4,041	5,065	9,154	11,067
Luxemburgo	962	47	77	97	137	25	18	71	137	65	64	80	144
Noruega	1,487	158	109	145	67	39	107	203	62	114	91	143	249
Polonia	40,870 39,789	6,743 1,182	5,490	3,466	2,093	1,679	1,824 5,287	2,404	2,003	2,548	2,209 2,579	5,369 2,517	5,042
Portugal Republica Checa	7,843	887	966 831	1,578 1,030	4,421 490	3,359 471	5,287	5,383 587	6,224 275	4,044 274	2,579 426	2,517	2,249 1,068
Rumania	10,770	975	829	900	845	855	275	446	639	997	1,287	1,274	1,448
Rusia	217,082	25,062	19,931	20,233	18,013	10,502	10,241	12,449	13,993	15,256	19,362	24,774	27,266
Suecia	9,742	1,814	1,762	1,472	65	88	53	138	119	133	206	935	2,957
Suiza Ucrania	32,738 29,769	3,850 3,973	3,430 2,519	2,542 2,405	3,451 2,011	2,273 1,183	2,164 555	3,033 788	1,306 1,526	1,728 2,130	2,699 2,885	2,556 4,588	3,706 5,206
Otros	9,963	872	890	1,214	669	619	336	766	303	576	914	1,261	1,543
RESTO DEL MUNDO	6,849	357	580	648	599	571	415	457	577	438	592	713	902
Australia	2,355	153	150	190	181	231	115	136	168	151	241	306	333
Otros	4,494	204	430	458	418	340	300	321	409	287	351	407	569

Cuadro 3.4.1 Llegada Mensual de Pasajeros, Vía Aérea, Según Nacionalidad, Total Nacional, 2019

Nacionalidad	Total	Enero	Febrero	Marzo	Abril	Mayo	Junio	Julio	Agosto	Septiembre	Octubre	Noviembre	Diciembre
TOTAL	2,707,423	636,879	599,152	296,283	1,378	1,536	2,404	156,291	127,423	122,145	162,414	207,773	393,745
RESIDENTES	302,108	79,648	33,973	26,234	1,161	1,142	1,383	21,128	17,139	18,203	24,138	32,678	45,28
DOMINICANOS	284,910	73,797	31,238	24,503	1,138	1,107	1,313	20,535	16,158	17,175	22,926	31,239	43,781
EXTRANJEROS	17,198	5,851	2,735	1,731	23	35	70	593	981	1,028	1,212	1,439	1,500
NO RESIDENTES	2,405,315	557,231	565,179	270,049	217	394	1,021	135,163	110,284	103,942	138,276	175,095	348,464
DOMINICANOS	706,121	83,079	76,951	43,484	115	321	664	81,058	60,216	57,065	67,375	73,261	162,532
EXTRANJEROS	1,699,194	474,152	488,228	226,565	102	73	357	54,105	50,068	46,877	70,901	101,834	185,932
AMERICA DEL NORTE	967,448	247,213	267,546	132,638	5	58	160	41,195	35,555	30,917	42,574	60,539	109,048
Canadá	337,297	130,469	130,890	58,721	-	- 58	160	41,195	35,555 961	1,034	42,574	3,428	9,522
Estados Unidos	612,433	112,851	133,065	71,909	5	56	150	40,082	33,789	29,064	39,398	55,107	96,957
México	17,718	3,893	3,591	2,008	-	2	9	526	805	819	1,492	2,004	2,569
AMERICA CENTRAL Y EL CARIBE	104,348	16,066	17,380	8,448	86	-	42	6,632	7,245	8,337	10,336	11,421	18,355
Aruba	131	8	32	27	-	-	-	4	8	1	5	18	28
Caicos y Turcas, Islas Costa Rica	494 3,480	103 1,344	127 781	33 490	-	-	-	- 14	33 23	41 58	47 84	35 269	75 417
Cuba	18,590	1,874	1,916	1,117	-	-	-	1,364	2,083	2,599	2,607	2,447	2,583
Curazao	130	29	33	9	-	-	-	5	8	-	1	13	32
El Salvador	3,125	628	819	336	-	-	1	156	102	117	246	327	393
Guadalupe	22	-	-	4	-	-	-	-	2	4 90	- 180	-	12
Guatemala Haití	3,261 23,463	793 2,670	953 2,858	405 1.638	- 36	-	- 6	100 1,737	67 2,062	2,330	2,700	323 2,717	350 4,709
Honduras	2,247	408	532	307	-	-	1	95	102	106	157	226	313
Jamaica	3,068	480	522	359	-	-	-	122	306	184	402	335	358
Martinica	5	5	-	-	-	-	-	-	-	-	-	-	-
Panamá Puerto Rico	5,585	1,327	1,818	538	- 50	-	12 22	2 7 9 2	127 2,182	206	326	406	736 7,839
San Martin	36,721 142	5,588 32	5,799 27	2,821 24	- 50	-	- 22	2,782	2,182	2,389	3,306 20	3,943	22
Trinidad y Tobago	1,021	197	347	76	-	-	-	30	25	44	66	89	147
Virgenes Americanas, Islas	68	15	18	5	-	-	-	14	-	-	-	16	-
Otros	2,795	565	798	259	-	-	-	116	112	164	189	251	341
AMERICA DEL SUR	194,420	66,519	54,955	24,835	4	10	142	1,432	2,131	2,517	5,970	14,117	21,788
Argentina	39,540	16,909	12,933	6,272	-	-	20	68	107	144	410	660	2,017
Bolivia Brasil	3,713 29,624	1,638 11,307	841 8,520	337 4,208	-	- 5	-	18 128	10 196	6 163	58 801	146 1,357	659 2,939
Chile	25,653	8,383	10,320	3,738	-	-	93	64	139	73	412	815	1,616
Colombia	35,279	10,847	7,135	3,371	-	5	4	330	555	648	1,892	3,800	6,692
Ecuador	5,299 12,981	830 3,779	1,341 4,462	505 2,100	-	-	4	206 130	282 190	247 267	430 286	583 543	871
Perú Uruguay	5,177	2,247	1,652	756	-	-	-	14	22	267	118	163	1,216
Venezuela	34,286	9,169	7,081	3,319	4	-	13	449	594	915	1,498	5,925	5,319
Otros	2,868	1,410	670	229	-	-	-	25	36	30	65	125	278
ASIA	19,832	5,912	6,349	2,905	-	-	1	293	530	390	661	1,094	1,697
China	3,320	1,438	908	506	-	-	-	16	52	48	120	109	123
Corea del Sur India	1,777 4,053	738	373 1,572	292 515	-	-	-	24 54	25 71	32 63	41 106	126 187	126 297
Israel	1,831	654	494	117	-	-	- 1	52	30	69	79	106	237
Japon	971	210	378	119	-	-	-	20	30	18	31	44	121
Taiwan	140	51	45	11	-	-	-	5	2	3	6	16	1
Otros	7,740	1,633	2,579	1,345	-	-	-	122	320	157	278	506	800
EUROPA	410,580	137,780	141,230	57,495	7	5	12	4,457	4,496	4,613	11,216	14,418	34,851
Alemania	37,048	12,786	13,272	7,091	-	-	-	333	289	244	564 96	799	1,670
Austria Bélgica	4,477 7,909	1,642 3,136	1,787	592 1,158	-	-	-	44 65	34 55	49 68	130	92 194	141 408
Bulgaria	2,374	797	842	273	-	-	-	16	14	17	69	66	280
Dinamarca	2,198	656	1,192	252	-	-	-	12	5	20	20	25	16
Escocia	514	54	292	164	•	-	-	-	-	-	4	-	-
España Finlandia	44,998 4,674	11,336 1,853	12,241 2,071	4,242 690	3	5	2	1,733	1,846 4	1,703	2,275	2,643 16	6,969 27
Francia	77,834	23,154	29,957	9,021	-	-	-	686	730	787	3,701	1,318	8,480
Grecia	632	139	250	74	-	-	-	16	33	15	15	13	77
Holanda	8,971	3,081	3,305	1,454	4	-	-	69	124	97	145	226	466
Hungría	3,290	1,791	751	473	-	-	-	13	33	24	24	61	120
Inglaterra Irlanda	31,525 1,232	12,612 307	11,038 634	5,157 163	-	-	-	161 23	131	172 24	249	424 26	1,581 40
Italia	28,614	12,494	10,214	1,469	-	-	9	455	384	499	642	1,036	1,412
Luxemburgo	369	164	100	20	-	-	-	-	4	4	4	8	65
Noruega	437	123	201	42	-	-	-	12	4	-	8	12	35
Polonia	15,880	5,707	5,413	2,473	-	-	-	125	115	106	269	401	1,271
Portugal Republica Checa	7,759 4,218	2,046 1,562	2,719	1,495 484	-	-	-	79	145	103	122	278 244	772 340
Rumania	4,661	1,562	1,386	682	-	-	-	50	33	41	52	110	639
Rusia	75,847	28,850	28,156	15,730	-	-	-	183	191	195	361	736	1,445
Suecia	5,155	2,238	2,130	623	-	-	-	20	8	28	20	44	44
Suiza	10,185	2,704	2,882	1,006 2,086	-	-	-	229 62	81 139	172	343	1,043 4,435	1,725 6,515
Ucrania Otros	25,287 4,492	5,346 1,534	4,623 1,669	2,086	-	-	- 1	33	76	168 56	1,913 61	4,435	6,515
RESTO DEL MUNDO	2,566	662	768	244	-	-	-	96	111	103	144	245	193
Australia	2,566	307	160	115	-	-	-	96	6	24	144	245 46	59
Otros	1,826	355	608	129	-	-	-	92	105	79	125	199	134

Cuadro 3.4.2 Llegada Mensual de Pasajeros, Vía Aérea, Según Nacionalidad, Total Nacional, 2020

Nacionalidad	Total						Mese	s					
Nacionalidad		Enero	Febrero	Marzo	Abril	Mayo	Junio	Julio	Agosto	Septiembre	Octubre	Noviembre	Diciembre
TOTAL	1,974,846	164,019	141,474	156,557	160,152	156,148	169,195	188,357	176,925	141,503	149,122	160,355	211,039
RESIDENTES	472,425	54,413	25,627	29,608	36,385	33,299	33,910	46,320	52,690	44,353	38,003	37,437	40,380
DOMINICANOS	436,287	49,759	23,461	26,892	33,453	30,524	31,396	43,112	49,064	41,247	35,107	34,248	38,024
EXTRANJEROS	36,138	4,654	2,166	2,716	2,932	2,775	2,514	3,208	3,626	3,106	2,896	3,189	2,356
NO RESIDENTES	1,502,421	109,606	115,847	126,949	123,767	122,849	135,285	142,037	124,235	97,150	111,119	122,918	170,659
DOMINICANOS	547,437	37,573	34,785	39,621	41,350	43,077	50,227	55,540	47,862	37,696	40,012	40,756	78,938
EXTRANJEROS	954,984	72,033	81,062	87,328	82,417	79,772	85,058	86,497	76,373	59,454	71,107	82,162	91,721
MERICA DEL NORTE Canadá	441,462 11,254	30,890 1,580	38,780 1,783	45,290 2,259	38,307 1,367	38,670 506	45,486 388	44,140 408	33,353 318	23,238 444	29,250 691	34,331 575	39,727 935
Estados Unidos	404,581	27,342	34,986	40,776	34,907	36,063	43,205	41,439	30,866	20,692	26,252	31,274	36,779
México	25,627	1,968	2,011	2,255	2,033	2,101	1,893	2,293	2,169	2,102	2,307	2,482	2,013
MERICA CENTRAL Y EL CARIBE	118,323	9,678	8,221	10,125	9,498	10,086	11,931	10,712	10,134	8,095	9,679	9,512	10,652
Aruba	388	56	12	36	16	36	36	36	56	-	48	4	52
Caicos y Turcas, Islas	412	32	16	20	32	40	24	32	28	60	32	48	48
Costa Rica	9,473	693	685	821	878	755	718	899	740	804	800	849	831
Cuba Curazao	20,345 833	1,753 173	1,577	1,835 76	1,627 16	1,904 48	2,018 92	1,749 76	1,694	1,576 32	1,531 84	1,483 28	1,598 104
El Salvador	3,381	173	306	288	392	220	244	260	40	232	333	254	260
Guadalupe	220	-	4	16	8	20	40	44	32	-	12	4	40
Guatemala	6,288	402	554	604	597	474	594	608	415	472	599	567	402
Haití	11,973	1,222	725	770	834	847	779	1,062	1,102	916	1,089	1,040	1,587
Honduras	3,135	222	277	372	324	237	184	264	200	224	354	225	252
Jamaica Martinica	3,197 92	197	250	356	252 12	289 12	256 12	264	338	212	298	229	256
Martinica Panamá	8,810	830	648	925	633	627	702	628	716	720	664	910	807
Puerto Rico	41,608	3,242	2,683	3,278	3,149	3,921	5,588	3,906	3,498	2,279	3,086	3,227	3,751
San Martin	809	65	32	96	36	60	100	148	76	36	56	28	76
Trinidad y Tobago	1,596	68	68	120	176	160	160	124	216	84	184	144	92
Virgenes Americanas, Islas	20	-	-	8	4	-	-	-	-	4	-	-	4
Otros	5,743	542	316	488	512	436	384	596	568	444	505	468	484
MERICA DEL SUR	172,023	11,223	11,278	12,213	13,252	16,566	13,011	13,706	15,379	15,882	14,661	16,291	18,561
Argentina	14,727	1,060	966	1,098	983	2,715	1,833	1,223	1,118	856	1,061	1,055	759
Bolivia Brasil	1,160 8,982	88 975	92 861	104	60 670	80 706	96 726	112 648	72 603	104 616	116 687	132 737	104 759
Chile	15,926	830	1,393	828	1,055	2,528	1,471	1,361	1,250	1,172	1,707	1,418	913
Colombia	29,496	2,206	1,972	2,175	2,638	2,415	2,563	2,317	2,233	2,374	2,589	2,764	3,250
Ecuador	4,973	286	346	448	320	447	412	468	407	468	494	371	506
Perú	5,540	379	463	544	368	643	448	560	419	340	503	391	482
Uruguay	3,078	173	192	196	288	663	316	184	228	188	269	221	160
Venezuela Otros	86,541 1,600	5,162 64	4,857 136	5,670 156	6,750 120	6,157 212	5,034 112	6,701 132	8,809 240	9,656 108	7,131 104	9,078 124	11,536 92
SIA China	17,564 6,119	1,625 387	1,525 467	1,974 830	1,252 420	1,186 426	1,181 409	1,272 508	1,190 462	1,188 488	1,443 559	2,144 689	1,584 474
Corea del Sur	1,992	259	164	160	148	128	152	216	1402	96	144	221	164
India	2,445	137	213	260	212	212	220	160	124	176	208	298	225
Israel	1,481	141	148	168	96	92	84	96	84	132	124	144	172
Japon	1,627	145	116	152	112	88	136	108	72	88	180	197	233
Taiwan	324	12	44	32	16	24	20	24	40	20	44	24	24
Otros	3,576	544	373	372	248	216	160	160	268	188	184	571	292
UROPA	203,460	18,445	21,090	17,494	19,944	13,144	13,261	16,499	16,145	10,879	15,850	19,720	20,989
Alemania	18,761	1,520	1,729 245	1,755 168	1,991	1,634 104	1,203	1,465	893	1,252 144	1,577 140	2,019	1,723
Austria Bélgica	1,630 3,864	108 327	435	332	60 308	248	108 372	164 336	236	232	334	185 323	381
Bulgaria	368	40	28	28	308	248	28	12	236	32	48	44	36
Dinamarca	704	104	84	72	56	32	28	68	32	28	48	40	112
Escocia	-	-	-	-	-	-	-	-	-	-	-	-	-
España	58,489	4,481	4,727	4,046	5,310	4,271	5,210	5,131	5,489	3,665	4,903	5,407	5,849
Finlandia	384	68	48	36 4,091	12	32	16	24	12	20	28	44	44
Francia Grecia	44,311 588	4,108	7,303	4,091	4,973 56	2,362 36	2,086	3,478 48	3,210 28	1,719 16	3,415 52	3,384	4,182
Holanda	6,811	552	551	544	633	471	40	972	447	420	607	564	598
Hungría	300	12	28	28	20	16	24	20	4	20	48	32	48
Inglaterra	5,986	387	507	488	520	675	336	484	447	380	535	624	603
Irlanda	328	44	32	44	28	48	8	16	28	-	20	32	28
Italia	35,024	3,580	2,571	2,627	2,726	1,955	2,294	2,753	4,290	2,047	2,693	3,656	3,832
Luxemburgo	112 697	4	4	8	20 52	4 20	- 60	16 68	24 28	8 28	- 32	20 76	4
Noruega Polonia	1,779	210	184	208	132	172	100	108	96	72	140	225	132
Portugal	3,089	165	213	240	480	264	228	216	200	256	228	347	252
Republica Checa	916	88	116	108	72	52	72	44	24	32	88	120	100
Rumania	504	60	52	52	36	28	8	36	36	52	36	72	36
Rusia	10,338	1,565	1,226	1,719	1,559	244	184	160	124	120	196	1,459	1,782
Suecia	700	76	92	92	28	56	28	48	32	32	52	84	80
Suiza Ucrania	4,843 1,922	467 222	515 156	308 196	512 172	188	232	716 64	205	184 76	430 132	496 323	590 221
Otros	1,922	68	132	196	156	60	32	52	60	44	68	108	64
ESTO DEL MUNDO													
Australia	2,152 996	172 92	168 68	232 120	164 88	120 56	188 64	168 60	172 80	172 80	224 104	164 76	208 108
Otros	1,156	80	100	120	76	64	124	108	92	92	104	88	108

Nacionalidad		Energy	Fabrana	Mayza	Alexil	Maura	Meses		A monto 1	on tions have	Ostuber	Neulonahua	Disiambu
		Enero	Febrero	Marzo	Abril	Мауо	Junio	Julio	Agosto				Diciembre
TOTAL	923,271	173,661	145,718	74,350	909	1,143	1,118	73,599	59,883	60,150	74,099	93,140	165,50
RESIDENTES	200,175	54,130	23,782	17,348	781	799	724	12,946	11,312	11,955	15,502	21,521	29,3
DOMINICANOS	186,370	49,315	21,492	15,905	761	769	660	12,462	10,548	11,138	14,703	20,405	28,21
EXTRANJEROS	13,805	4,815	2,290	1,443	20	30	64	484	764	817	799	1,116	1,16
NO RESIDENTES	723,096	119,531	121,936	57,002	128	344	394	60,653	48,571	48,195	58,597	71,619	136,12
DOMINICANOS		42,355	38,466	21,583	115			37,342	27,748		32,168	34,177	
	341,936					316	294			27,528			79,84
EXTRANJEROS	381,160	77,176	83,470	35,419	13	28	100	23,311	20,823	20,667	26,429	37,442	56,28
MERICA DEL NORTE	198,080	33,091	38,807	17,699	5	18	50	17,118	13,643	12,879	14,746	17,961	32,06
Canadá	5,246	1,687	2,163	699	-	-	-	104	68	88	120	156	16
Estados Unidos	183,229	29,695	34,845	16,165	5	18	42	16,638	12,939	12,215	13,576	16,645	30,44
México	9,605	1,709	1,799	835	-	-	8	376	636	576	1,050	1,160	1,45
MERICA CENTRAL Y EL CARIBE	43,732	8,588	7,937	3,992	-	-	8	2,594	2,488	2,840	3,565	4,460	7,26
Aruba	100	4	32	16	-	-	-	4	4	-	4	8	2
Caicos y Turcas, Islas	128	20	32	12	-	-	-	-	12	20	16	4	
Costa Rica	2,310	832	536	313	-	-	-	4	12	44	56	212	30
Cuba	5,617	1,262	1,203	623	-	-	-	136	172	400	356	692	77
Curazao	120	28	28	8	-	-	-	4	8	•	-	12	3
El Salvador	1,265	244	320	112	-	-	-	80	36	20	112	172	16
Guadalupe	16	-	-	4	-	-	-	-	-	4	-	-	16
Guatemala	1,782	406	504	272	-	-	-	56	16	28	84	252	16
Haití	8,703	1,185	1,102	638	-	-	-	750	832	732	830	888	1,74
Honduras	1,238 1,373	281	296 196	144	-	-	-	40	48	56 120	56	136 148	1
Jamaica Martinica	1,373	204	190	128	-	-	-	68	152	120	188	148	16
Panamá	3,173	776	792	249	-	-	-	- 76	104	140	240	260	-
Panama Puerto Rico	15,742	2,826	2,260	1,241	-	-	- 8	1,296	1,032	1,164	1,515	1,536	2,86
San Martin	13,742	2,828	2,280	24	-	-	-	4	1,032	4	1,515	4	2,00
Trinidad y Tobago	336	100	116	24	-	-	-	-	- 8	16	12	28	2
Virgenes Americanas, Islas	20	4	8	4	-	-	-	4	-	-	-	-	
Otros	1,681	384	488	176	-	-	-	72	52	92	80	108	22
MERICA DEL SUR	51,836	13,450	10,442	4,822	4	5	33	624	1,004	1,464	3,375	8,689	7,92
Argentina	3,419	1,229	876	330	4	- 5	8	16	68	100	212	296	28
Bolivia	277	72	36	28	-	-	•	8	4	4	212	296	20
Brasil	2,924	627	668	340	-	-	-	24	116	116	296	336	40
Chile	3,937	1,068	1,463	304	-	-	-	32	92	52	230	228	47
Colombia	10,955	2,801	2,300	1,004	-	5	-	136	192	208	1,005	1,580	1.72
Ecuador	1,935	353	396	180	-	-	4	72	68	96	212	236	31
Perú	2,085	531	348	240	-	-	8	52	64	120	88	284	35
Uruguay	741	256	168	120	-	-	-	4	-	12	64	60	5
Venezuela	25,126	6,381	4,091	2,240	4	-	13	280	380	748	1,226	5,573	4,19
Otros	437	132	96	36	-	-	-	-	20	8	20	60	6
SIA	5,433	1,526	1,496	668	-	-	-	112	280	188	356	452	35
China	1,147	442	252	140	-	-	-	8	48	32	96	80	4
Corea del Sur	640	192	196	84	-	-	-	24	12	28	36	40	2
India	701	192	236	68	-	-	-	24	20	20	40	60	
Israel	555	156	168	48	-	-	-	8	8	4	24	56	8
Japon	460	152	152	56	-	-	-	12	20	12	16	12	2
Taiwan	88	28	32	8	-	-	-	4	-	-	4	12	-
Otros	1,842	364	460	264	-	-	-	32	172	92	140	192	12
UROPA	81,202	20,293	24,576	8,146	4	5	9	2,826	3,376	3,252	4,319	5,764	8,6
	5,646	1,474	24,576	923	4	5		2,826	3,376	3,252		5,764	8,6 44
Alemania Austria	5,646	1,474	252	923	-	-	-	28	1/6	40	240 28	28	44
Austria Bélgica	1,319	370	392	180	-	-	-	44	40	32	28	92	4
Bulgaria	168	52	24	12	-	-	-	-	12	16	20	92	2
Dinamarca	264	56	124	28	-	-	-	12	4	4	8	16	2
Escocia	-	-	-	-	-	-	-	-	-	-	-	-	-
España	24,239	4,501	4,485	2,065	-	5	-	1,343	1,668	1,560	2,003	2,420	4,18
Finlandia	108	28	32	2,000	-	-	-	4	4	4	4	4	1,10
Francia	21,230	5,461	9,192	1,855	-	-	-	595	640	576	792	716	1,40
Grecia	244	52	96	24	-	-	-	12	28	8	12	12	-
Holanda	2,312	531	652	276	4	-	-	64	96	92	124	192	2
Hungría	212	64	52	4	-	-	-	4	16	-	8	44	2
nglaterra	2,081	486	452	260	-	-	-	92	108	128	140	224	1
rlanda	380	32	300	12	-	-	-	12	8	8	-	4	
talia	10,752	3,771	3,085	567	-	-	9	340	304	396	520	848	9
_uxemburgo	28	-	16	-	-	-	-	-	4	4	-	4	-
Noruega	164	40	88	8	-	-	-	4	4	-	4	4	
Polonia	622	156	184	96	-	-	-	20	28	16	40	36	4
Portugal	1,302	268	252	124	-	-	-	32	88	92	80	208	15
Republica Checa	405	68	156	60	-	-	-	12	4	-	12	52	
Rumania	240	60	64	20	-	-	-	4	4	20	8	32	2
Rusia	5,121	1,756	1,787	1,128	-	-	-	20	48	24	56	140	16
Suecia	336	100	108	48	-	-	-	16	8	12	8	16	2
Suiza	2,051	499	612	196	-	-	-	32	48	32	96	188	34
Ucrania	730	164	220	108	-	-	-	4	4	36	68	48	7
Otros	552	120	164	56	-	-	-	12	16	12	12	84	7
ESTO DEL MUNDO	877	228	212	92	-	-	-	37	32	44	68	116	4
Australia	328	128	72	52	-	-	-	4	-	12	4	40	
	549	100	140	40				33	32	32	64	76	3

Cuadro 3.4.4

Llegada Mensual de Pasajeros, Vía Aérea, Según Nacionalidad, Aeropuerto Internacional de Las Américas, 2020

Nacionalidad	Total 🔶	Enero	Febrero	Marzo	Abril	Mayo	Mese Junio	Julio	Agosto	Contionton	Octubre	Maulandens	Diciembre
TOTAL	423,514	55,525	54,003	56,803	41,021	24,900	28,680	31,810	24,974	Septiembre 15,462	18,736	Noviembre 25,534	46,06
RESIDENTES	9,630	1,103	484	598	673	521	647	1,145	1,299	825	694	688	40,00
DOMINICANOS	8,278	1,002	400	514	590	412	526	1,000	1,168	692	535	574	865
EXTRANJEROS	1,352	101	84	84	83	109	121	145	131	133	159	114	88
NO RESIDENTES	413,884	54,422	53,519	56,205	40,348	24,379	28,033	30,665	23,675	14,637	18,042	24,846	45,113
DOMINICANOS	24,178	1,654	1,115	1,339	1,569	1,244	2,313	4,054	2,464	1,303	1,203	1,301	4,619
EXTRANJEROS	389,706	52,768	52,404	54,866	38,779	23,135	25,720	26,611	21,211	13,334	16,839	23,545	40,494
AMERICA DEL NORTE	305,955	43,043	42,990	46,057	32,635	16,841	19,952	19,613	14,592	8,177	12,249	18,513	31,293
Canadá	174,734	30,533	29,528	30,185	19,907	6,503	4,277	5,946	5,585	3,243	5,340	11,053	22,634
Estados Unidos	130,962	12,495	13,441	15,850	12,716	10,290	15,650	13,634	8,995	4,912	6,900 9	7,443	8,636
México	259	15	21	22	12	48	25	33	12	22	-		23
Aruba	3,797 8	147	152	257	135	443 3	654 -	926	381 -	182	155	191	1/4
Caicos y Turcas, Islas	286	19	19	23	38	17	37	34	45	17	13	7	17
Costa Rica	23	-	3	2 4	1	4	2	3	-	1	-	6	
Cuba Curazao	8	- 1	2	- 4	-	2	-	-	- 1	-	-	-	-
El Salvador	194	2	12	27	5	46	14	33	8	11	4	22	10
Guadalupe	1	-	• _	•	•	-	-	-	-	-	-	-	1
Guatemala Haití	61 583	2 29	5	3 57	3 27	14 57	9 57	5 56	2	2	5 39	6 48	5
Honduras	30	1	-	-	2	4	6	6	2	3	1	4	1
Jamaica	603	42	36	70	19	180	6	77	18	37	52	39	27
Martinica Panamá	48	- 4	- 7	- 2	- 2	- 8	- 6	- 3	-	- 3	- 4	- 1	- 8
Puerto Rico	172	-	-	-	2	-	79	23	62	2		3	-
San Martin	2	1	-	-	-	-	-	-	1	-	-	-	-
Trinidad y Tobago Virgenes Americanas, Islas	1,376	22	21	30	6	47	340	654	163	26	30	26	11
Otros	394	24	28	38	29	61	96	30	20	22	6	28	12
AMERICA DEL SUR	4,494	261	227	283	106	387	280	691	1,225	284	254	322	174
Argentina	356	43	27	24	14	62	40	58	10	22	10	18	28
Bolivia Brasil	24 239	1	3	6 25	1	1 32	3 20	3 36	3	2	- 11	- 19	1 25
Chile	423	12	63	29	13	35	52	124	19	40	9	10	17
Colombia	429	32	24	38	16	77	39	64	27	31	31	24	26
Ecuador	1,657 255	12 23	20 23	16 18	14	34 31	29	291	1,066	112 30	20	26 13	17
Perú Uruguay	255	23	7	2	-	13	31	24	25	30	-	5	24
Venezuela	447	7	18	9	7	12	20	27	17	9	132	175	14
Otros	578	86	24	116	21	90	44	51	30	29	35	32	20
ASIA	3,265	375	345	450	232	390	173	271	84	97	117	204	527
China Corea del Sur	584 168	107 30	33	72	33 34	82	34	11	13	11	11 4	22	155
India	530	59	38	111	34	48	40	46	13	19	13	33	76
Israel	222	30	16	21	25	25	9	14	8	7	17	26	24
Japon Taiwan	65 33	6	3	7	6	11	3	4	4	- 3	- 1	4	19
Otros	1,663	140	239	220	99	201	78	181	43	54	71	100	237
EUROPA	71,144	8,863	8,596	7,715	5,598	4,957	4,589	4,997	4,832	4,535	4,000	4,234	8,228
Alemania	25,420	2,524	2,287	2,627	2,466	2,402	2,205	2,231	2,413	2,224	1,667	1,198	1,176
Austria Bélgica	420 4,025	53 458	57 346	39 427	14 316	27 222	13 320	99 532	13 316	12 247	2 267	49 228	42 346
Bulgaria	4,025	436	24	427	15	11	520	5	5	1	3	11	19
Dinamarca	1,125	269	408	251	13	2	3	6	1	2	3	7	160
Escocia	3 332	- 39	- 31	- 30	1 30	1 29	- 15	- 31	- 22	1 35	-	- 21	- 31
España Finlandia	3,406	1,012	899	493	30	8	2	2	4	5	18	9	966
Francia	1,793	228	376	204	121	83	71	148	111	70	93	94	194
Grecia	73	9	9	5	8	10	6	1	1	5	3	12	4
Holanda Hungría	1,125 136	77 36	134 26	106	68 5	72	72	75	78	125	88	119	111
Inglaterra	1,677	164	215	189	105	166	112	112	115	79	104	128	188
Irlanda	131	12	25	15	10	12	1	6	2	-	10	15	23
Italia Luxemburgo	1,275 34	149	197	118	73	80 5	117	70	89	71	60	120	131
Noruega	215	32	32	34	7	16	20	27	1	13	2	- 11	20
Polonia	5,360	863	729	832	796	123	74	79	64	54	45	869	832
Portugal Republica Chaca	434	71	81	46	37	49 47	9	31	10 27	12	7	25 47	56
Republica Checa Rumania	569 260	48 23	86 36	121 22	38 21	47	20	39 13	27	36	28	47	32 50
Rusia	16,734	1,526	1,475	958	1,334	1,300	1,333	1,292	1,477	1,450	1,488	1,033	2,068
Suecia	4,089	912	781	872	7	9	13	14	10	12	9	23	1,427
Suiza	644 676	52 123	43 114	37 98	36 36	65 65	72 22	113 23	27 23	37 16	31 27	60 57	71
Ucrania Otros	1,036	123	114	154	36	94	57	44	10	16	34	65	196
ESTO DEL MUNDO	1,051	79	94	104	73	117	72	113	97	59	64	81	98
Australia	393	31	37	22	34	10	27	34	48	39	43	35	40
Otros	658	48	57	82	39	107	45	79	49	27	21	46	58

Nacionalidad	Total 🗕						Meses						
		Enero	Febrero	Marzo	Abril	Mayo	Junio	Julio		Septiembre	Octubre		Diciembre
TOTAL	171,704	53,115	52,609	25,075	2	0	0	5,083	3,459	3,543	4,949	7,581	16,288
RESIDENTES	4,275	976	450	347	2	0	0	305	166	191	321	617	900
DOMINICANOS	3,835	832	374	293	-	-	-	284	149	177	288	572	866
EXTRANJEROS	440	144	76	54	2	-	-	21	17	14	33	45	34
NO RESIDENTES	167,429	52,139	52,159	24,728	-	-	-	4,778	3,293	3,352	4,628	6,964	15,388
DOMINICANOS	16,854	1,633	1,572	747	-	-	-	1,833	872	926	1,098	1,755	6,418
EXTRANJEROS	150,575	50,506	50,587	23,981	-	-	-	2,945	2,421	2,426	3,530	5,209	8,970
AMERICA DEL NORTE Canadá	125,394 78,614	40,636 31,111	41,548 30,755	19,665 14,250	-	-	-	2,785 9	2,268 10	2,263 23	3,312 52	4,857 625	8,060 1,779
Estados Unidos	46,675	9,497	10,776	5,405	-	-	-	2,760	2,253	2,234	3,252	4,224	6,274
México	105	28	17	10	-	-	-	16	5	6	8	8	7
AMERICA CENTRAL Y EL CARIBE	905	139	218	56	-	-	-	66	48	53	72	142	111
Aruba	-	-	-	-	-	-	-	-	-	-	-	-	-
Caicos y Turcas, Islas	6	5	1		-	-	-	-	-	-	-	-	-
Costa Rica Cuba	8	2	1	3	-	-	-	-	-	-	-	2	
Curazao	- '	-	-	-	-	-	-	-	-	-	-	-	
El Salvador	50	12	6	3	-	-	-	2	5	2	4	7	9
Guadalupe	-	-	-	-	-	-	-	-	-	-	-	-	-
Guatemala	21	5	5	2	-	-	-	-	1	1	2	5	-
Haití Honduras	234 23	39 4	20	17	-	-	-	23	12	20	13	31 6	59 8
Jamaica	218	38	23	15	-	-	-	20	20	16	23	50	13
Martinica	-	-	-	-	-	-	-	-	-	-	-	-	-
Panamá	11	2	2	-	-	-	-	-	-	-	3	2	2
Puerto Rico	-		-	-	-	-	-	-	-	-	-	-	<u> </u>
San Martin Trinidad y Tobago	5 241	22	- 139	- 10	-	-	-	- 12	- 4	- 9	3	- 19	1
Virgenes Americanas, Islas	3	-	-	-	-	-	-	2	-	-	-	13	
Otros	84	9	20	5	-	-	-	7	6	3	7	19	8
AMERICA DEL SUR	698	186	167	62	-	-	-	23	24	35	51	72	78
Argentina	59	18	12	5	-	-	-	2	-	4	4	4	10
Bolivia	2	-	-	-	-	-	-	-	-	-	-	-	2
Brasil	85	23	30	10	-	-	-	2	2	3	2	5	8
Chile Colombia	84 109	27	29	9	-	-	-	2	2	2	3	8 20	2
Ecuador	92	24 27	21 17	8	-	-	-	6	3	10	-	9	12 12
Perú	77	16	24	7	-	-	-	2	2	4	8	6	8
Uruguay	19	7	5	2	-	-	-	-	1	-	3	· .	1
Venezuela Otros	56 115	18 26	6 23	2	-	-	-	2	3	2	2	3	14
					-	-	-						
ASIA China	937 132	409 71	229 44	138 10	-	-	-	18	19	23	24 2	33	44 2
Corea del Sur	67	53	5	1	-	-	-	-	- 1	-	1	2	4
India	129	52	36	9	-	-	-	3	1	8	2	10	8
Israel	94	28	10	8	-	-	-	7	4	6	9	6	16
Japon	26	7	9	4	-	-	-	1		-	2	1	2
Taiwan Otros	8 481	5	124	- 106	-	-	-	6	12	- 6	- 8	- 14	- 12
					-	-	-						
EUROPA Alemania	22,279 3,574	9,017 1,522	8,276 1,151	4,013 668	0	0	0	49 2	56 10	44 2	61 7	93 6	670 206
Austria	83	21	49	10	-	-	-	-	1	1	- '	-	200
Bélgica	691	319	282	86	-	-	-	-	1	-	1	1	1
Bulgaria	36	17	8	3	-	-	-	-	2	-	1	2	3
Dinamarca	568	278	231	57	-	-	-	-	1	-	-	1	-
Escocia España	99	1	- 37	- 9	-	-	-	- 4	- 6	- 2	- 8	- 7	- 7
Finlandia	2,218	807	991	412	-	-	-	4	-	-	-	- '	7
Francia	621	189	285	92	-	-	-	4	8	4	6	7	26
Grecia	15	5	5	3	-	-	-	1	-	-	1	-	-
Holanda	256	133	77	45	-	-	-		-	-	-	- <u>.</u>	
Hungría	45 400	25 163	6 121	10 82	-	-	-	1		- 2	- 6	1	2
Inglaterra Irlanda	39	163	121	9	-	-	-	1	5	- 2	1	5	-
Italia	320	137	117	23	-	-	-	6	1	7	5	10	14
Luxemburgo	13	-	8	4	-	-	-	-	-	-	-	-	1
Noruega	88	38	44	5	-	-	-	-	-	-	-	-	1
Polonia	2,082 138	692 71	567 45	471 17	-	-	-	5	10	14	8	9	306
Portugal Republica Checa	250	111	45 89	41	-	-	-	- 1	-	1	-	-	3
Rumania	250	32	31	18	-	-	-	2	-	-	-	-	3
Rusia	7,202	3,003	2,783	1,357	-	-	-	7	2	3	7	16	24
Suecia	2,550	1,060	1,017	470	-	-	-	-	-	-	-	-	3
Suiza	140	57	53	21	-	-	-	1	- 7	-	1	4	3
Ucrania Otros	258 506	98 205	82 185	36 64	-	-	-	2	3	6	4	10	13 27
					-					-			
RESTO DEL MUNDO Australia	362 143	119 69	149 51	47 16	-	-	-	4	6	8	10 2	12	7
	145	09	98	31	-	-	-	-	1		2		2

Cuadro 3.4.6 Llegada Mensual de Pasaieros. Vía Aérea. Según Nacionalidad, Aeropuerto Internacional de Puerto Plata. 2020

Nacionalidad		Enero	Febrero	Marzo	Abril	Mayo	Mese Junio	s Julio	Agosto	Septiembre	Octubre	Noviembre	Diciembre
TOTAL	3,564,965	353,654	353,708	403,617	346,584	314,927	333,926	316,603	264,112	157,182	179,629	240,359	300,66
RESIDENTES	40,530		1,496	2,099	3,558	2,040	2,423	5,565	5,655	3,341	2,739	2,599	
		4,808											4,20
DOMINICANOS EXTRANJEROS	38,964 1,566	4,687	1,460 36	1,994 105	3,484 74	1,958 82	2,325 98	5,367 198	5,521 134	3,244 97	2,541 198	2,231 368	4,152
NO RESIDENTES													
	3,524,435	348,846	352,212	401,518	343,026	312,887	331,503	311,038	258,457	153,841	176,890	237,760	296,457
DOMINICANOS	47,984	2,002	1,283	1,773	2,044	2,146	3,551	7,902	6,892	3,450	3,210	2,846	10,885
EXTRANJEROS	3,476,451	346,844	350,929	399,745	340,982	310,741	327,952	303,136	251,565	150,391	173,680	234,914	285,572
MERICA DEL NORTE	1,933,771	210,843	230,057	276,502	210,263	187,611	201,676	159,158	112,567	45,174	56,512	107,077	136,33
Canadá	610,562	82,868	82,010	86,794	68,410	36,867	28,792	35,539	30,902	15,587	19,964	52,825	70,004
Estados Unidos México	1,295,065 28,144	126,393 1,582	146,095 1,952	187,532 2,176	138,898 2,955	148,148 2,596	170,632 2,252	120,372 3,247	79,218 2,447	27,339 2,248	34,640 1,908	52,111 2,141	63,68 2,640
MERICA CENTRAL Y EL CARIBE													
Aruba	103,105	1,972	2,848	4,877	4,884	9,922	21,026	21,733	10,638	6,456	6,044	6,170	6,535
Caicos y Turcas, Islas	-	-	-	-	-	-	-	-	-	-	-	-	-
Costa Rica	2,589	216	100	72	264	196	244	230	95	172	204	260	53
Cuba	22,500	100	156	1,128	748	1,483	5,199	5,958	3,597	1,908	900	671	65
Curazao El Salvador	16 2,429	- 84	48	- 68	12 92	- 192	186	375	- 233	223	-	4 332	- 260
Guadalupe	611	-	-	-		132	-	375	233	8	-	4	- 20
Guatemala	3,266	76	76	242	308	308	240	201	296	243	356	524	39
Haití	1,234	20	20	92	60	8	57	136	145	152	132	88	32
Honduras	1,172	24	24	32	156	84	41	164	75	152	164	124	13
Jamaica Martinica	1,891 20	- 56	40	211	132	300	166	133 20	173	156	192	172	16
Panamá	6,800	480	488	676	328	733	887	375	441	700	428	664	60
Puerto Rico	57,674	868	1,780	2,200	2,640	6,458	13,868	13,139	4,957	2,522	3,012	3,039	3,19
San Martin	72	-	-	60	-	-	-	-	-	-	8	-	
Trinidad y Tobago	1,481	-	64	28	52	76	32	536	205	152	100	156	8
Virgenes Americanas, Islas Otros	24 1,326	48	52	- 68	- 84	72	102	136	12	4 64	212	132	190
MERICA DEL SUR	562,358	51,736	44,773	42,563	46,309	52,486	45,671	48,742	45,935	41,193	46,284	45,185	51,48
Argentina	173,119	18,118	15,149	42,565	15,073	16,857	14,133	48,742	45,935	11,155	12,476	45,185	12,71
Bolivia	12,509	1,185	368	532	608	1,045	1,164	1,234	882	1,434	1,284	1,297	1,476
Brasil	101,403	9,732	7,876	10,644	9,292	9,348	6,796	7,999	6,388	5,816	7,408	8,432	11,672
Chile	96,340	8,674	10,684	5,458	6,821	10,129	8,375	10,065	8,339	8,445	7,896	6,140	5,31
Colombia Ecuador	83,742 8,265	8,495 248	4,148 940	4,374 700	6,429 612	5,877 656	8,892 625	6,499 1,008	8,718	6,670 569	7,344 788	6,999 560	9,29 47
Perú	36,214	2,231	2,892	2,824	2,719	4,556	2,189	3,522	3,074	2,495	4,568	2,624	2,520
Uruguay	22,233	1,365	1,224	1,593	2,887	2,064	2,381	1,791	2,132	1,995	2,012	1,513	1,276
Venezuela	21,812	812	956	1,295	1,344	1,085	786	1,505	2,061	1,990	1,896	1,969	6,11
Otros	6,721	876	536	377	524	869	330	334	328	624	612	687	624
ASIA	21,460	492	296	1,909	1,240	864	835	948	1,817	1,590	1,708	3,397	6,364
China	4,575	48	24	512	132	124	100	104	438	298	268	667	1,860
Corea del Sur India	1,381 4,882	16	8	187 259	112 308	116 164	70	24 116	44 446	96 377	80 288	292 994	336
Israel	2,678	136	104	108	268	140	128	226	265	211	432	224	436
Japon	824	32	72	88	16	12	92	64	4	56	52	108	228
Taiwan	148	-	-	68	-	4	-	-	8	12	16	16	24
Otros	6,972	248	84	687	404	304	291	414	612	540	572	1,096	1,720
UROPA	852,634	81,745	72,683	73,646	77,974	59,614	58,622	72,407	80,327	55,798	62,860	72,653	84,30
Alemania	120,540	12,816	11,676	14,613	13,446	8,995	7,921	7,975	7,973	7,298	7,148	10,615	10,064
Austria Bélgica	9,685 24,810	1,847 2,523	1,020 1,716	1,299 1,731	828 2,600	468 1,442	215 2,099	629 2,674	524 1,833	365 1,561	224 1,724	862 2,535	1,404
Bulgaria	3,036	352	352	243	84	212	54	64	52	131	352	456	684
Dinamarca	2,706	332	596	382	124	28	80	92	16	64	164	268	56
Escocia	811	-	-	140	16	12	20	136	8	139	132	84	12
España Finlandia	104,030 1,116	5,347 48	5,888 60	6,172	6,801 20	6,019 28	9,987	13,144	17,199	8,183	8,188	7,665	9,43 80
Francia	173,237	21,154	21,663	19,343	18,611	11,271	9,365	13,978	16,861	5,914	9,596	10,441	15,04
Grecia	560	20	80	52	20	-	-	48	12	52	44	124	10
Holanda	28,570	2,055	1,752	1,395	2,335	1,975	1,739	2,255	2,661	2,038	3,032	3,974	3,35
Hungría	5,720	1,205	568	381	384	228	298	214	141	341	552	644	76
Inglaterra Irlanda	150,061 1,502	9,912	8,368 52	8,853 80	12,646 108	15,754 72	14,530 33	16,730 116	16,584 130	13,435 199	13,264 236	9,358 204	10,62
Italia	19,076	1,535	1,120	1,601	1,688	809	857	1,525	3,231	933	1,052	1,601	3,12
Luxemburgo	814	40	60	88	116	16	16	52	106	56	64	60	14
Noruega	484	8	8	4	4	-	24	92	32	64	56	52	14
Polonia	33,411	5,647	4,520	2,363	1,128	1,370	1,642	2,203	1,833	2,411	2,012	4,241	4,04
Portugal Republica Checa	33,938 6,305	908 744	640 624	1,280 795	3,882 372	3,032 372	4,411 252	4,543 499	5,306 221	3,547 199	2,332 308	2,133 987	1,92 93
Rumania	9,858	872	720	810	768	757	252	387	595	939	1,248	1,174	1,34
Rusia	69,127	7,770	6,356	7,789	7,797	3,562	2,350	1,488	2,908	4,823	6,592	8,995	8,69
Suecia	4,935	824	884	508	28	20	12	76	76	88	144	827	1,44
Suiza	26,769	3,299	2,832	2,129	2,868	1,991	1,825	2,154	1,045	1,465	2,220	1,969	2,97
Ucrania	13,761	1,835	564	680	836	725	393	657	745	1,046	1,368	2,248	2,66
Otros	7,772	636	564	871	464	456	243	660	223	507	800	1,072	1,27
ESTO DEL MUNDO Australia	3,123	56	272	248	312	244	122	148	281	180	272	432	55
	904	24	40	40	52	156	20	36	36	36	92	192	18

Cuadro 3.4.7 Llegada Mensual de Pasajeros, Vía Aérea, Según Nacionalidad, Aeropuerto Internacional de Punta Cana, 2019

Nacionalidad		Enorg -	Fabrara	Marza	Alexil	Maura	Meses	* Julio	Agente	Contionshus	Octubre	Maujarahwa	Disianshus
		Enero	Febrero	Marzo	Abril	Mayo	Junio		Agosto				Diciembre
TOTAL	997,918	301,351	303,917	144,858	21	15	136	20,083	18,402	17,065	30,863	47,593	113,614
RESIDENTES	21,436	4,947	1,886	1,327	21	5	10	2,212	997	1,036	1,183	1,881	5,931
DOMINICANOS	20,812	4,736	1,765	1,257	21	•	10	2,182	977	1,009	1,114	1,843	5,898
EXTRANJEROS	624	211	121	70	-	5	-	30	20	27	69	38	33
NO RESIDENTES	976,482	296,404	302,031	143,531	-	10	126	17,871	17,405	16,029	29,680	45,712	107,683
DOMINICANOS	38,756	2,991	2,237	1,333	-	5	5	3,765	2,129	2,132	3,106	4,374	16,679
EXTRANJEROS	937,726	293,413	299,794	142,198	-	5	121	14,106	15,276	13,897	26,574	41,338	91,004
AMERICA DEL NORTE	515,183	148,986	160,124	82,538	-	-	-	9,893	10,761	9,039	15,873	27,975	49,994
Canadá Estados Unidos	223,484 284,593	85,072 61,933	85,883 72,655	38,869 42,589	-	-	-	460 9,351	862 9,803	909 7,946	1,489 14,017	2,605 24,618	7,335 41,681
México	7,106	1,981	1,586	1,080	-	-	-	9,351	9,803	184	367	752	978
AMERICA CENTRAL Y EL CARIBE Aruba	31,418	3,943	4,975	2,464	-	-	12	2,103	2,541	2,803	3,301	3,195	6,081
Caicos y Turcas, Islas	-	-	-	-	-	-	-	-	-	-	-	-	-
Costa Rica	973	452	188	155	-	-	-	4	8	4	16	44	102
Cuba Curazao	11,818	444	520	405	-	-	-	1,149	1,846	2,076	2,101	1,611	1,666
El Salvador	1,199	272	344	158	-	-	-	36	24	64	- 68	108	125
Guadalupe	4	-	-	-	-	-	-	-	-	-	-	-	4
Guatemala	1,001	248	352	76	-	-	-	28	28	40	56	28	145
Haití Honduras	1,880 503	184 44	152 140	112 108	-	-	-	114 20	128 24	140 20	204 56	214 28	632 63
Jamaica	1,128	176	232	108	-	-	-	12	116	20	160	100	133
Martinica	-	-	-	-	-	-	-	-	-	-	-	-	-
Panamá	2,070	460	916	243	-	-	12	4	16	56	68	119	176
Puerto Rico San Martin	10,104	1,567	1,899	976	-	-	-	704	323	339	512	875	2,909
Trinidad y Tobago	231	44	52	20	-	-	-	- 8	-	- 8	- 16	12	71
Virgenes Americanas, Islas	8	-	-	-	-	-	-	8	-	-	-	-	-
Otros	495	52	176	40	-	-	-	16	28	28	44	56	55
AMERICA DEL SUR	137,471	52,042	43,415	19,536	-	5	109	543	834	743	2,087	4,931	13,226
Argentina	35,757	15,601	11,988	5,895	-	-	12	36	32	28	152	325	1,688
Bolivia Brasil	3,384 26,405	1,555 10,598	796 7,746	306 3,824	-	- 5	-	4 99	4	- 36	24 496	108	587 2,518
Chile	26,405	7,182	8,759	3,381	-	-	93	28	44	12	180	574	2,518
Colombia	23,146	7,847	4,609	2,266	-	-	4	158	290	371	735	2,078	4,788
Ecuador	2,283	300	732	237	-	-	-	44	120	68	120	237	425
Perú	10,172	3,123 1,974	3,944 1,466	1,793 630	-	-	-	36	88	88	132 48	193 100	775
Uruguay Venezuela	4,371 8,439	2,643	2,859	1,033	-	-	-	130	168	128	188	277	1,013
Otros	2,130	1,219	516	171	-	-	-	-	-	4	12	28	180
ASIA	12,440	3,722	4,314	1,997	-	-	-	128	156	128	212	543	1,240
China	1,931	879	560	354	-	-	-	8	4	12	16	28	70
Corea del Sur	1,070	493	172	207	-	-	-	-	12	4	4	84	94
India Israel	3,042 1,082	894 452	1,238 292	425 56	-	-	-	24 36	44	24 52	52 36	107 32	234 118
Japon	439	36	208	56	-	-	-	-	8	4	12	28	87
Taiwan	20	12	4	-	-	-	-	-	-	-	-	4	-
Otros	4,856	956	1,840	899	-	-	-	60	80	32	92	260	637
EUROPA	240,135	84,452	86,606	35,575	0	0	0	1,400	920	1,156	5,065	4,606	20,355
Alemania	25,544	8,617	9,657 1,483	5,126	-	-	-	200 16	96	92	308	439	1,009 94
Austria Bélgica	3,684 5,870	1,431 2,441	2,007	504 890	-	-	-	20	16	36	68 92	64 100	272
Bulgaria	2,150	725	800	254	-	-	-	16	-	-	48	56	251
Dinamarca	1,363	320	836	167	-	-	-	-	-	16	12	8	4
Escocia	512 19,479	52 6,487	292 7,451	164 2,071	-	-	-	- 287	- 96	- 48	4	- 177	2,686
España Finlandia	2,344	1,014	1,048	2,071	-	-	-	- 207	- 90	40	- 1/6	177	2,000
Francia	55,763	17,461	20,398	7,059	-	-	-	68	76	200	2,897	578	7,026
Grecia	343	76	140	44	-	-	-	-	4	4	-	-	75
Holanda	6,359	2,404	2,559	1,128	-	-	-	4	28	4	20	32	180
Hungría Inglaterra	3,019 28,705	1,696 11,925	688 10,205	457 4,801	-	-	-	8 59	16 16	24 36	16 96	16 194	98 1,373
Irlanda	783	252	308	140	-	-	-	8	-	16	4	20	35
Italia	7,532	2,919	2,787	848	-	-	-	103	68	84	104	162	457
Luxemburgo	328	164	76	16	-	-	-	-	-	-	4	4	64
Noruega Polonia	160 13,057	40 4,824	56 4,622	24 1,888	-	-	-	8 95	- 72	- 76	4 212	8 349	20 919
Portugal	6,258	4,824	2,415	1,350	-	-	-	40	56	8	32	64	602
Republica Checa	3,554	1,379	1,165	381	-	-	-	20	4	16	108	189	292
Rumania	4,278	1,567	1,274	627	-	-	-	40	28	20	40	76	606
Rusia	27,393	10,024	9,837	5,055	-	-	-	141	116	148	268	571	1,233
Suecia Suiza	2,258 7,863	1,074 2,124	1,000 2,127	104 783	-	-	-	196	32	16 140	12 244	28 848	20 1,369
Ucrania	8,157	2,549	2,071	981	-	-	-	55	128	140	256	543	1,450
Otros	3,379	1,196	1,304	455	-	-	-	12	56	40	40	68	208
RESTO DEL MUNDO	1,079	268	360	88	-	-	-	39	64	28	36	88	108
Australia	232	100	28	36	-	-	-	-	4	8	12	4	40
Otros	847	168	332	52	-	-	-	39	60	20	24	84	68

Llegada Mensual de Pasaieros, Vía Aérea, Según Nacionalidad, Aeropuerto Internacional de Punta Cana, 2020

Cuadro 3.4.8

Nacionalidad		Enero	Febrero	Marzo	Abril	Mayo	Mese Junio	Julio	Agosto	Septiembre	Octubre	Noviembre	Diciometero
TOTAL	199,747	24,352	20,400	19,707	13,785	Mayo 8,252	Junio 11,474	15,176	Agosto 15,300	11,514	14,289	20,151	Diciembre 25,34
RESIDENTES	2,773	24,332	136	19,707	204	167	269	398	366	206	14,289	20,131	25,34
DOMINICANOS	2,773	293	136	105	166	144	209	398	298	166	97	182	253
EXTRANJEROS	458	254	19	105	38	23	45	89	298	40	28	39	253
NO RESIDENTES	196,974	24,059	20,264	19,586	13,581	8,085	11,205	14,778	14,934	11,308	14,164	19,930	25,080
DOMINICANOS	3,954	237	193	186	289	230	421	430	348	207	165	347	901
EXTRANJEROS	193,020	23,822	20,071	19,400	13,292	7,855	10,784	14,348	14,586	11,101	13,999	19,583	24,179
	23,892	4,151	4,375	4,302	1,931	523	966	988	920		212	1,073	4,305
AMERICA DEL NORTE Canadá	15,691	3,402	3,371	3,211	817	3	336	636	498	146	212	501	2,915
Estados Unidos	8,135	746	1,000	1,091	1,113	517	629	352	421	146	204	572	1,344
México	66	3	4	-	1	3	1	-	1	-	7	-	46
AMERICA CENTRAL Y EL CARIBE	3,103	64	81	58	144	94	854	1,176	188	59	65	130	190
Aruba Caicos y Turcas, Islas	-	-	-	-	-	-	-	-	-	-	-	-	
Costa Rica	7	-	-	-	5	-	-	-	-	-	2	-	-
Cuba	4	-	-	-	-	-	-	2	-	1	1	-	-
Curazao	2	-	-	-	1	1	-	-	-	-	-	-	- 1
El Salvador Guadalupe	6	-	-	-	-	-	-	- 2	-	-	-	-	-
Guatemala	18	-	7	-	-	-	1	-	-	1	-	- 7	2
Haití	109	6	2	4	3	18	5	47	1	-	-	3	20
Honduras	3	-	-	-	-	-	1	- 1	1	1	-	-	-
Jamaica Martinica	2	-	-	-	-	-	-	-	-	-	-	- 1	-
Panamá	8	-	-	2	-	1	-	3	-	-	-	2	-
Puerto Rico	2,919	54	71	43	131	74	846	1,119	180	56	61	117	167
San Martin	- 1	- 1	-	-	-	-	-	-	-	-	-	-	-
Trinidad y Tobago Virgenes Americanas, Islas	6	-	-	- 2	-	-	-	- 2	- 2	-	-	-	-
Otros	17	2	1	6	3	-	1	-	3	-	1	-	-
AMERICA DEL SUR	2,769	469	141	246	179	113	534	510	79	93	109	95	201
Argentina	51	8	6	11	10	1	3	2	-	1	4	3	2
Bolivia	1,122	362	-	•	-	-	449	311	-	-	-	-	-
Brasil Chile	9	2	-	2	- 1	-	1	2	-	-	- 1	-	- 2
Colombia	269	19	- 11	24	52	14	- 5	- 11	7	- 18	28	13	67
Ecuador	26	-	1	1	-	-	-	2	-	1	-	6	15
Perú	3	- ,	-	1	-	-	-	-	2	-	-	-	-
Uruguay Venezuela	1	74	123	207	- 116	- 98	- 76	182	- 70	- 73	- 76	- 73	- 115
Otros	3	3	-	-	-	-	-	-	-	-	-	-	-
ASIA	156	10	15	20	37	17	12	-	-	1	13	9	22
China	28	-	2	11	1	1	-	-	-	1	6	-	6
Corea del Sur	3	-	2	-		-	-	-	-	-	-	-	1
India Israel	6 20	-	-	- 2	8	-	2	-	-	-	-	- 4	2
Japon	6	-	-	-	4	-	-	-	-	-	-	-	2
Taiwan	-	-	-	-	-	-	-	-	-	-	-	-	-
Otros	93	10	10	7	23	16	10	-	-	-	7	5	5
EUROPA	163,080	19,118	15,457	14,772	10,999	7,108	8,417	11,672	13,399	10,801	13,600	18,276	19,461
Alemania Austria	689 5	363	2	2	2	2	-	1	1	-	-	298	18
Bélgica	1	- '	-	-	-	-	1	-		-		-	
Bulgaria	4	1	1	-	2	-	-	-	-	-	-	-	-
Dinamarca	4	-	-	-	-	-	4	-	-	-	-	-	-
Escocia España	205	- 5	- 11	- 7	- 44	20	45	- 12	- 6	12	- 2	- 9	- 32
Finlandia	-	-	-	-	-	-	-5	-	-	-	-	-	-
Francia	42	2	2	4	5	-	-	3	1	5	-	8	12
Grecia	1	-	-	1	-	-	-	-	-	-	-	-	-
Holanda Hungría	4	-	-	1	2	-	-	-		-	-	-	
Inglaterra	47	1	8	1	5	8	-	2	-	3	1	2	16
Irlanda	9	3	6	-	-	-	-	-	-	-	-	-	-
Italia	36,723	4,297	4,390	5,061	4,221	1,514	2,008	2,135	3,290	959	1,222	3,730	3,896
Luxemburgo Noruega	2	-	-	-	1	-	-	-	-	-	-	-	- 2
Polonia	10	2		5	-	-	-	-	1	-	-	- 1	1
Portugal	17	-	5	1	2	-	3	-	-	-	1	1	4
Republica Checa	14	-	2	2	2	-	-	2	-	3	1	-	2
Rumania Rusia	21 111,945	6 12,658	7 9,357	1 8,228	1 5,785	2 5,331	6,319	3 9,456	- 9,446	8,828	-	12,274	1 13,227
Suecia	2	12,636	-	-		2	-		9,440	0,020	-	12,2/4	
Suiza	112	4	7	48	5	-	18	14	2	-	-	7	7
Ucrania	13,205	1,773	1,656	1,410	919	226	18	41	651	988	1,337	1,945	2,241
Otros	15	2	3	-	1	2	1	2	-	2	-	-	2
RESTO DEL MUNDO	20	10	2	2	2	-	1	2	-	1	-	-	-
Australia	7	9	- 2	2	1	-	1	2	-	-	-	-	-

Nacionalidad		-	E a la una da	Maura	A 1	Marrie	Meses*			Constitutions	Ontroleur	New Assessments of the	Distant
		Enero	Febrero	Marzo	Abril	Mayo	Junio	Julio	Agosto	Septiembre	Octubre		Diciembre
TOTAL	72,235	26,112	23,601	9,984	4	11	15	237	209	199	1,857	4,227	5,77
RESIDENTES	628	344	128	33	4	9	9	9	10	18	32	14	18
DOMINICANOS	532	295	119	25	3	9	7	9	9	11	21	12	12
EXTRANJEROS	96	49	9	8	1	-	2	-	1	7	11	2	6
NO RESIDENTES	71,607	25,768	23,473	9,951	-	2	6	228	199	181	1,825	4,213	5,761
DOMINICANOS	507	314	131	22	-	-	1	5	5	5	4	12	8
EXTRANJEROS	71,100	25,454	23,342	9,929	-	2	5	223	194	176	1,821	4,201	5,753
MERICA DEL NORTE	11,099	4,370	4,199	1,621	-	2	3	114	80	61	76	171	402
Canadá	9,656	4,155	4,005	1,474	-	-	1	-	5	-	1	9	402
Estados Unidos	1,391	204	194	147	-	-	1	114	65	60	73	154	379
México	52	11	-	-	-	2	1	-	10	1	2	8	17
MERICA CENTRAL Y EL CARIBE	873	99	125	34	-	-	2	70	44	87	93	139	180
Aruba	-	-	-	-	-	-	-	-	-	-	-	-	-
Caicos y Turcas, Islas	-	-	-	-	-	-	-	-	-	-	-	-	-
Costa Rica Cuba	- 3	-	-	-	=	-	-	-	-	- 1	- 1	-	-
Curazao	-	-	-	-	-	-	-	-	-	-	-	-	-
El Salvador	1	-	-	1	-	-	-	-	-	-	-	-	-
Guadalupe	2	-	-	-	-	-	-	-	2	-	-	-	-
Guatemala	15	-	-	-	-	-	-	-	-	-	6	1	8
Haití	4	2	1	1	-	-	-	-	-	-	-	-	-
Honduras	- 2	-	-	-	-	-	-	-	-	-	- 2	-	-
Jamaica Martinica	-	-	-	-	-	-	-	-	-	-	-	-	-
Panamá	15	1	-	-	-	-	-	-	-	1	2	11	-
Puerto Rico	790	86	113	31	-	-	2	68	41	84	82	112	171
San Martin	-	-	-	-	-	-	-	-	-	-	-	-	-
Trinidad y Tobago	-	-	-	-	-	-	-	-	-	-	-	-	-
Virgenes Americanas, Islas Otros	36 5	10	10	-	-	-	-	- 2	- 1	-	-	15	-
		-			-	-					-	-	
MERICA DEL SUR	420	43	47 2	13	=	=	-	19	23 2	17	59 2	53	146
Argentina Bolivia	23	-	-	- '	-	-	-	2	-	-	- 2	8	4
Brasil	2	-	-	-	-	-	-	-	2	-	-	-	-
Chile	2	-	-	-	-	-	-	1	-	-	-	-	1
Colombia	207	8	27	1	-	-	-	1	7	12	37	33	81
Ecuador	8	-	-	-	-	-	-	8	-	-	-	-	-
Perú	1	-	-	1	-	-	-	-	-	-	-	-	-
Uruguay Venezuela	172	- 34	- 18	9	-	-	-	- 7	- 12	- 4	- 19	- 11	- 58
Otros	4	-	-	-	-	-	-	-	-	-	1	1	2
SIA	125	14	26	26	-	-	-	6	34	2	9	1	7
China	17	8	9	-	-	-	-	-	-	-	-	-	- '
Corea del Sur	-	-	-	-	-	-	-	-	-	-	-	-	-
India	1	1	-	-	-	-	-	-	-	-	-	-	-
Israel	2	-	-	-	-	-	-	-	-	-	2	-	-
Japon	1	-	-	-	-	-	-	-	1	-	-	-	-
Taiwan Otros	104	- 5	- 17	26	-	-	-	- 6	- 33	- 2	- 7	- 1	- 7
					<u>^</u>	0	0						
UROPA Alemania	58,583 272	20,928 261	18,945 5	8,235 3	0	0	0	14	13	9	1,584	3,837	5,018 2
Austria	3	-	1	-	-	-	-	-	1	-	-	-	1
Bélgica	-	-	-	-	-	-	-	-	-	-	-	-	-
Bulgaria	3	2	-	-	-	-	-	-	-	-	-	-	1
Dinamarca	1	-	1	-	-	-	-	-	-	-	-	-	-
Escocia	- 84	- 11	- 13	- 8	-	-	-	- 8	- 9	- 3	- 3	- 2	- 27
España Finlandia	- 04	-	-	-	-	-	-	-	-	-	-	-	- 27
Francia	18	-	1	2	-	-	-	1	1	1	-	3	9
Grecia	-	-	-	-	-	-	-	-	-	-	-	-	-
Holanda	1	-	-	-	-	-	-	-	-	-	-	1	-
Hungría	-	-	-	•	-	-	-		-	-	-	-	-
Inglaterra Irlanda	226	-	220	3	-	-	-	-	-	1	-	-	-
rlanda talia	9,753	5,573	4,159	- 8	-	-	-	-	- 2	- 3	- 1	- 2	-
_uxemburgo	-	-	-	-	-	-	-	-	-	-	-	-	-
Noruega	1	-	-	-	-	-	-	-	-	-	-	-	
Polonia	2	1	-	-	-	-	-	1	-	-	-	-	-
Portugal	1	1	-	-	-	-	-	-	-	-	-	-	-
Republica Checa	4	2	- 1	2	-	-	-	-	-	-	-	-	-
Rumania Rusia	32,102	12,558	12,283	7,259	-	-	-	-	-	-	-	-	-
Suecia	32,102	12,558	12,285	7,259	-	-	-	-	-	-	-	-	-
Suiza	43	1	42	-	-	-	-	-	-	-	-	-	-
Ucrania	16,064	2,517	2,219	950	-	-	-	-	-	-	1,580	3,829	4,969
Otros	3	-	-	-	-	-	-	2	-	1	-	-	-
ESTO DEL MUNDO	-	-	-	-	-	-	-	-	-	-	-	-	-
Australia Dtros	-	-	-	-	-	-	-	-	-	-	-	-	-

Cuadro 3.4.10 Llegada Mensual de Pasajeros, Vía Aérea, Según Nacionalidad, Aeropuerto Internacional de La Romana, 2020

Nacionalidad	Total						Mese			<u> </u>			
		Enero	Febrero	Marzo	Abril	Мауо	Junio	Julio			Octubre		Diciembre
TOTAL	843,330	66,766	57,991	62,286	64,893	63,410	83,475	99,253	84,842	53,813	58,615	60,873	87,11
RESIDENTES	136,311	17,603	6,975	7,240	10,446	8,976	9,889	14,101	16,968	11,445	10,702	11,174	10,79
DOMINICANOS	131,188	16,894	6,617	6,879	9,906	8,558	9,450	13,685	16,373	11,027	10,428	10,914	10,457
EXTRANJEROS	5,123	709	358	361	540	418	439	416	595	418	274	260	335
NO RESIDENTES	707,019	49,163	51,016	55,046	54,447	54,434	73,586	85,152	67,874	42,368	47,913	49,699	76,32
DOMINICANOS	464,182	34,058	32,253	34,425	34,676	34,657	45,169	52,785	43,529	30,125	33,271	33,780	55,454
EXTRANJEROS	242,837	15,105	18,763	20,621	19,771	19,777	28,417	32,367	24,345	12,243	14,642	15,919	20,867
MERICA DEL NORTE	194,028	11,865	14,819	16,491	15,713	15,408	24,289	27,673	19,959	8,759	10,864	12,036	16,152
Canadá	915	85	77	123	65	87	72	59	55	56	72	89	75
Estados Unidos	191,176	11,622	14,633	16,205	15,495	15,149	24,037	27,392	19,742	8,540	10,663	11,787	15,91
México	1,937	158	109	163	153	172	180	222	162	163	129	160	166
MERICA CENTRAL Y EL CARIBE	28,024	1,697	1,957	2,289	2,200	2,393	2,469	2,794	2,752	2,126	2,183	2,225	2,939
Aruba Caicos y Turcas, Islas	10 856	3 49	45	43	- 75	- 60	2 56	94	86	- 86	87	79	- 96
Costa Rica	640	61	72	56	52	58	33	48	48	55	49	41	67
Cuba	2,610	147	186	201	179	243	287	239	273	226	210	214	205
Curazao	20	-	2	2	-	1	1	3	1	2	1	2	5
El Salvador	1,354	100	136	113	120	123	92	130	144	118	82	86	11C
Guadalupe Guatemala	69 920	- 91	- 58	- 94	- 73	1 72	69	- 124	- 124	- 66	67	- 60	-
Haití	6,338	306	454	545	457	458	527	593	692	510	462	572	762
Honduras	995	53	73	70	67	89	94	95	126	74	74	76	104
Jamaica	923	68	75	105	87	121	75	60	80	59	79	50	64
Martinica	-	-	-	-	-	-	-	-	-	-	-	-	-
Panamá	1,092	93	86	88	89	90	71	79	100	96	69	63	168
Puerto Rico	9,997	578	617	735	787	901	955	1,107	873	690	821	835	1,098
San Martin Trinidad y Tobago	20 537	3 37	2 47	57	65	47	4 49	37	40	37	6 32	46	43
Virgenes Americanas, Islas	6	-		2	-		-	-	1	-	2	40	-
Otros	1,637	108	103	177	148	129	153	184	163	107	141	99	125
MERICA DEL SUR	12,169	785	1,094	979	961	1,224	995	1,211	1,106	861	1,053	939	961
Argentina	956	51	59	71	73	112	118	112	106	66	63	67	58
Bolivia	182	14	5	12	28	14	14	11	17	10	33	11	13
Brasil	626	36	66	60	61	50	45	41	43	67	45	51	6
Chile	1,389	104	223	61	84	113	92	173	133	103	91	106	106
Colombia	2,873	192	215	228	213	352	223	234	246	212	331	195	232
Ecuador Perú	2,307 1,622	132 124	204 138	216 153	163 159	238 150	177	267 157	242	169 104	160 127	188 126	15
Uruguay	1,022	6	8	6	10	40	6	18	13	8	21	120	22
Venezuela	1,476	82	116	126	105	102	135	158	152	90	120	141	149
Otros	569	44	60	46	65	53	41	40	42	32	62	43	4
SIA	3,211	270	334	366	353	270	289	300	198	150	198	238	245
China	567	52	79	85	74	39	48	34	35	21	37	34	29
Corea del Sur	-	-	-	-	-	-	-	-	-	-	-	-	-
India	696	46	55	87	82	76	70	56	27	47	45	54	5
Israel	193 187	19	34 23	16 21	19 24	17	9	8	10	8	14	16	23
Japon Taiwan	132	10	12	3	15	16	19	13	9	3	13	7	12
Otros	1,436	132	131	154	139	100	133	182	108	62	82	114	99
UROPA	4,911	448	515	434	496	392	344	366	304	325	312	445	530
Alemania	460	37	46	50	430	47	32	31	28	30	22	443	52
Austria	51	5	3	3	5	3	3	2	5	4	-	10	8
Bélgica	96	9	11	9	12	7	10	9	5	8	4	8	4
Bulgaria	31	-	4	4	4	2	4	-	2	2	1	1	5
Dinamarca	17	2	5	-	1	4	2	-	-	1	-	1	
Escocia España	9 698	- 52	58	- 61	-	2 45	2	- 66	- 60	49	- 60	2 75	64
Finlandia	17	4	3	1	-	-	1	-	-	2	2	1	
Francia	345	27	42	39	31	26	33	25	16	19	17	33	37
Grecia	78	11	6	2	4	6	6	6	5	9	6	5	12
Holanda	120	6	16	8	11	9	11	7	13	14	10	7	٤
Hungría	26	4	6	-	2	3	2	2	2	2	2	1	•
Inglaterra Irlanda	309	36	20	25	32	23	27	24	12	24	18	35	33
Italia	576	53	60	43	45	42	34	52	47	31	38	47	84
_uxemburgo	1	1	-	-	-	-42	-	-	-	-	-	-	-
Noruega	86	5	17	8	4	3	3	16	1	9	1	4	1
Polonia	233	10	35	23	32	14	8	10	9	11	12	33	36
Portugal	200	38	25	11	20	14	17	17	9	14	11	11	1
Republica Checa	39	7	3	4	6	-	3	3	3	4	1	3	1
Rumania Rusia	97 663	11 66	10 50	15	7 90	19 65	6 54	47	2	3 35	1 50	9	13
Rusia Suecia	16	2	50	-	90	65	54	- 47	ათ 1	35	50	58	4
Suiza	370	28	33	20	30	29	17	36	27	42	18	24	6
Ucrania	205	20	29	21	48	19	10	3	7	4	21	15	Ę
Otros	122	12	19	20	8	7	3	6	10	5	12	16	4
ESTO DEL MUNDO	494	40	44	62	48	90	31	23	26	22	32	36	40
Australia	55	5	5	6	6	9	3	4	4	3	2	3	
Otros	439	35	39	56	42	81	28	19	22	19	30	33	3

Nacionalidad	Total						Meses						
		Enero	Febrero	Marzo	Abril	Mayo	Junio	Julio	Agosto S	eptiembre	Octubre	Noviembre	Diciembre
TOTAL	493,458	68,827	59,769	35,498	19	0	722	56,105	44,092	39,323	48,124	52,560	88,41
RESIDENTES	66,671	17,630	6,116	6,093	19	0	299	5,365	4,318	4,565	6,519	7,976	7,7
DOMINICANOS	64,443	17,002	5,878	5,937	19	-	295	5,307	4,139	4,402	6,219	7,738	7,50
EXTRANJEROS	2,228	628	238	156	-	-	4	58	179	163	300	238	26
NO RESIDENTES	426,787	51,197	53,653	29,405	-	-	423	50,740	39,774	34,758	41,605	44,584	80,64
					-	-							
DOMINICANOS	307,959	35,734	34,514	19,781	-	-	364	38,113	29,462	26,472	30,999	32,943	59,57
EXTRANJEROS	118,828	15,463	19,139	9,624	-	-	59	12,627	10,312	8,286	10,606	11,641	21,07
MERICA DEL NORTE	96,999	11,773	14,856	7,737	-	-	54	11,162	8,731	6,602	8,457	9,498	18,12
Canadá	369	103	96	51	-	-	-	14	16	14	22	33	2
Estados Unidos	95,783	11,506	14,571	7,603	-	-	54	11,096	8,660	6,536	8,370	9,389	17,99
México	847	164	189	83	-	-	-	52	55	52	65	76	1
MERICA CENTRAL Y EL CARIBE	14,836	2,133	2,462	1,173	-	-	3	1,120	1,211	1,285	1,552	1,585	2,31
Aruba	5	-	-	-	-	-	-	-	1	1	1	2	-
Caicos y Turcas, Islas	360	78	94	21	-	-	-	-	21	21	31	31	6
Costa Rica	189	58 168	56	19 89	-	-	-	6 79	3	10	12 149	11 144	1
Cuba Curazao	1,150	108	192	1	-	-	-	/9	64	122	149	144	14
El Salvador	597	95	145	62	-	-	1	36	37	30	62	40	8
Guadalupe	-	-	-	-	-	-	-	-	-	-	-	-	-
Guatemala	442	134	92	55	-	-	-	16	22	21	32	37	3
Haití	4,600	560	680	310	-	-	-	385	516	494	479	469	70
Honduras	483	79	96	54	-	-	1	35	30	28	43	56	6
Jamaica	347	62	71	45	-	=	-	22	18	20	29	37	4
Martinica	1	1	-	-	-	-	-	-	- 7	-	-	-	-
Panamá Puerto Rico	316 5,585	88 655	108 772	46 415	-	-	-	9 502	451	9 478	13 618	14 643	1,05
San Martin	5,585	655	3	415	-	-	-	502	451	4/8	טוט 1	643	1,05
Trinidad y Tobago	213	31	40	18	-	-	-	10	13	11	23	30	3
Virgenes Americanas, Islas	1	1	-	-	-	-	-	-	-	-	-	-	-
Otros	528	119	112	38	-	-	-	19	25	40	58	68	4
MERICA DEL SUR	3,990	798	883	402	-	-	-	222	245	258	398	371	41
Argentina	281	60	54	41	-	-	-	12	5	11	40	27	3
Bolivia	50	11	9	3	-	-	-	6	2	2	6	2	
Brasil	208	59	76	34	-	-	-	3	4	8	7	5	1
Chile	246	106	69	44	-	-	-	1	1	7	5	5	
Colombia	862	167	178	92	-	-	-	34	62	54	99	89	8
Ecuador	981	150	196	80	-	-	-	76	91	73	98	101	110
Perú	646 45	109	146	59 3	-	-	-	40	36	55	58 3	60	8
Uruguay Venezuela	489	93	107	35	-	-	-	29	26	33	63	60	4
Otros	182	33	35	11	-	-	-	19	13	11	19	19	22
	893	238	284	76				29	41	49	60	64	5
ASIA China	90	238	43	2	-	-	-	- 29	41	49	6	1	5
Corea del Sur	-	-	-	-	-	-	-	-	-	-	-	-	-
India	180	49	62	13	-	-	-	3	6	11	12	10	14
Israel	98	18	24	5	-	-	1	1	10	7	8	12	1:
Japon	45	15	9	3	-	-	-	7	1	2	1	3	
Taiwan	24	6	8	3	-	-	-	-	1	3	2	-	
Otros	456	115	138	50	-	-	-	18	23	25	31	38	18
UROPA	1,880	476	607	223	0	0	1	80	75	69	111	99	13
Alemania	202	40	71	36	-	-	-	9	7	10	9	9	1
Austria	11	6	2	2	-	=	-	-	•	-	•		
Bélgica	29	6	14	2	-	-	-	1	2	-	1	1	
Bulgaria Dinamarca	17	2	10	4	-	-	-	-	-	- 1	-	-	
Escocia	1	1	-	-	-	-	-	-	-	-	-	-	-
España	251	62	72	35	-	-	-	10	11	- 8	- 9	21	2
Finlandia	4	4	-	-	-	-	-	-	-	-	-	-	-
Francia	182	40	72	13	-	-	-	12	5	6	6	12	1
Grecia	30	6	9	3	-	-	-	3	1	3	2	1	
Holanda	43	13	17	5	-	-	-	1	• .	1	1	1	
Hungría	14	6	5	2	-	-	-	- 7	1	-		-	-
Inglaterra Irlanda	105	36	34	11	-	-	-	3	4	5	/	1	
Irlanda Italia	30 257	9	14 66	2 23	-	-	-	2	9	- 9	- 12	1	2
Luxemburgo	-	-	-	-	-	-	-	-	-	-	-	-	-
Noruega	24	5	13	5	-	-	-	-	-	-	-	-	
Polonia	101	21	40	15	-	-	-	4	5	-	9	7	-
Portugal	60	15	7	4	-	-	-	7	1	2	9	6	
Republica Checa	5	2	-	-	-	-	-	-	-	-	-	2	
Rumania	40	3	9	14	-	-	-	4	1	1	4	2	
Rusia	251	47	58	23	-	-	-	15	25	20	30	9	2
Suecia	11	4	5	1	-	=	-	-	- <u>-</u> _	-	-	-	
Suiza	88	23	48	6	-	-	-	- ,	1	-	2	3	
Ucrania	72 50	17	26 15	11 6	-	-	- 1	2	- 1	2	5	5 4	
Otros						-							
ESTO DEL MUNDO	230	45	47	13	-	-	-	14	9	23	28	24	2
Australia	33	10	9	7	-	-	-	-	1	3	1	1	
Otros	197	35	38	6	-	-	-	14	8	20	27	23	2

Cuadro 3.4.12

Llegada Mensual de Pasajeros, Vía Aérea, Según Nacionalidad, Aeropuerto Internacional del Cibao, 2020

	Cuad	lro	3.4.	13
--	------	-----	------	----

Llegada Mensual de Pasajeros, Vía Aérea, Según Nacionalidad, Aeropuerto Internacional de La Isabela, 2019

Nacionalidad	Total	En	C.Lucy I	Marzo	Abril	Maura	Mese	s Iulio	1	Continue	Octubre	Marilanda	Disisustaus
TOTAL	77.005	Enero	Febrero 2,922	2,940	3,382	Mayo 7 751	odillo			Septiembre		Noviembre	Diciembre
TOTAL	37,695	3,007				3,351	3,516	3,437	3,341	2,412	3,037	2,600	3,750
RESIDENTES	18,942	1,727	1,468	1,442	1,714	1,725	1,784	1,861	1,685	1,170	1,435	1,167	1,764
DOMINICANOS EXTRANJEROS	18,942	1,727	1,468	1,442	1,714	1,725	1,784	1,861	1,685	1,170	1,435	1,167	1,764
	10 757			1 400	1.000					1040			
NO RESIDENTES	18,753	1,280	1,454	1,498	1,668	1,626	1,732	1,576	1,656	1,242	1,602	1,433	1,986
DOMINICANOS	-	-	-	-	-	-	-	-	-	-	-	-	-
EXTRANJEROS	18,753	1,280	1,454	1,498	1,668	1,626	1,732	1,576	1,656	1,242	1,602	1,433	1,986
AMERICA DEL NORTE	38	2	1	6	7	7	7	3	1	2	-	-	2
Canadá Estados Unidos	- 38	- 2	- 1	-	- 7	- 7	- 7	- 3	-	- 2	-	-	- 2
México	-	-	-	-	-	-	-	-	-	-	-	-	-
AMERICA CENTRAL Y EL CARIBE	15,794	1,112	1,273	1,323	1,438	1,400	1,473	1,304	1,377	997	1,246	1,191	1,660
Aruba	104	16	11	14	13	4	1,473	6	4	4	15	5	1
Caicos y Turcas, Islas	-	-	-	-	-	-	-	-	-	-	-	-	-
Costa Rica	-	-	-	-	-	-	-	-	-	-	-	-	-
Cuba Curazao	-	-	-	-	-	-	-	-	-	-	-	-	-
El Salvador	92	2	11	3	2	3	12	4	4	27	4	3	17
Guadalupe	-	-	-	-	-	-	-	-	-	-	-	-	-
Guatemala	-	-	-	-	-	-	-	-	-	-	-	-	-
Haití Honduras	10,954	948	974	1,022	1,079	989	1,025	841	945	725	767	722	917 -
Jamaica	-	-	-	-	-	-	-	-	-	-	-	-	-
Martinica	-	-	-	-	-	-	-	-	-	-	-	-	-
Panamá	-	-	-	-	-	-	-	-	-	-	-	-	-
Puerto Rico	4,642	145	277	284	344	404	425	453	424	241	460	461	724
San Martin Trinidad y Tobago	-	-	-	-	-	-	-	-	-	-	-	-	-
Virgenes Americanas, Islas	-	-	-	-	-	-	-	-	-	-	-	-	-
Otros	2	1	-	-	-	-	-	-	-	-	-	-	1
AMERICA DEL SUR	10	-	-	-	2	-	1	-	-	-	4	2	1
Argentina	-	-	-	-	-	-	-	-	-	-	-	-	-
Bolivia	-	-	-	-	-	-	-	-	-	-	-	-	-
Brasil Chile	-	-	-	-	-	-	-	-	-	-	-	-	-
Colombia	-	-	-	-	-	-	-	-	-	-	-	-	-
Ecuador	-	-	-	-	-	-	-	-	-	-	-	-	-
Perú	-	-	-	-	-	-	-	-	-	-	-	-	-
Uruguay Venezuela	- 10	-	-	-	- 2	-	-	-	-	-	- 4	- 2	-
Otros	-	-	-	-	-	-	-	-	-	-	-	-	-
ASIA	4	-	-	-	-	-	-	1	1	-	1	-	1
China	-	-	-	-	-	-	-	-	- '	-	-	-	-
Corea del Sur	-	-	-	-	-	-	-	-	-	-	-	-	-
India	1	-	-	-	-	-	-	-	-	-	-	-	1
Israel Japon	-	-	-	-	-	-	-	-	-	-	-	-	-
Taiwan	-	-	-	-	-	-	-	-	-	-	-	-	-
Otros	3	-	-	-	-	-	-	1	1	-	1	-	-
EUROPA	2,899	166	180	169	221	219	250	266	276	239	351	240	322
Alemania	163	-	14	33	25	5	11	5	4	9	29	14	14
Austria	-	-	-	-	-	-	-	-	-	-	-	-	-
Bélgica Bulgaria	-	-	-	-	-	-	-	-	-	-	-	-	-
Dinamarca	-	-	-	-	-	-	-	-	-	-	-	-	-
Escocia	-	-	-	-	-	-	-	-	-	-	-	-	-
España	2,731	166	166	135	195	214	239	259	272	230	322	226	307
Finlandia Francia	-	-	-	-	-	-	-	-	-	-	-	-	-
Grecia	-	-	-	-	-	-	-	-	-	-	-	-	-
Holanda	-	-	-	-	-	-	-	-	-	-	-	-	-
Hungría	-	-	-	-	-	-	-	-	-	-	-	-	-
Inglaterra	-	-	-	-	-	-	-	-	-	-	-	-	-
Irlanda Italia	-	-	-	-	-	-	-	-	-	-		-	-
Luxemburgo	-	-	-	-	-	-	-	-	-	-	-	-	-
Noruega	-	-	-	-	-	-	-	-	-	-	-	-	-
Polonia	-	-	-	-	-	-	-	-	-	-	-	-	-
Portugal Republica Checa	-	-	-	-	-	-	-	-	-	-	-	-	-
Rumania	-	-	-	-	-	-	-	-	-	-	-	-	-
Rusia	-	-	-	-	-	-	-	-	-	-	-	-	-
Suecia	-	-	-	-	-	-	-	-	-	-	-	-	-
Suiza	-	-	-	-	-	-	-	-	-	-	-	-	-
Ucrania Otros	-	-	-	- 1	- 1	-	-	- 2	-	-	-	-	- 1
RESTO DEL MUNDO	8	-	-	1	-	-	- 1	2	- 1	4	-	-	
Australia	-	-	-	-	-	-	-	- 2	- '	-	-	-	-

Nacionalidad	Total						Meses						
		Enero	Febrero	Marzo	Abril	Mayo	Junio	Julio					Diciembre
TOTAL	22,739	3,044	3,471	1,871	423	367	413	1,102	1,355	1,831	2,479	2,616	3,767
RESIDENTES	8,902	1,610	1,606	1,086	334	329	341	291	336	438	581	664	1,286
DOMINICANOS EXTRANJEROS	8,902	1,610 -	1,606	1,086 -	334	329 -	341	291	336 -	438	581 -	664 -	1,286 -
NO RESIDENTES	13,837	1,434	1,865	785	89	38	72	811	1,019	1,393	1,898	1,952	2,481
DOMINICANOS	-	-	-	-	-	-	-	-	-	-	-	-	-
EXTRANJEROS	13,837	1,434	1,865	785	89	38	72	811	1,019	1,393	1,898	1,952	2,481
IERICA DEL NORTE	371	2	-	-	-	38	53	48	51	43	67	38	31
Canadá	-	-	-	-	-	-	-	-	•	-	-	-	-
stados Unidos Iéxico	371	- 2	-	-	-	- 38	53	48 -	- 51	43	67 -	38	31
1ERICA CENTRAL Y EL CARIBE	12,559	1,156	1,662	729	86	-	17	678	911	1,267	1,753	1,890	2,410
vruba	26	4	-	11	-	-	-	-	3	-	-	8	-
Caicos y Turcas, Islas	-	-	-	-	-	-	-	-	-	-	-	-	-
Costa Rica Cuba	-	-	-	-	-	-	-	-	-	-	-	-	-
Curazao	-	-	-	-	-	-	-	-	-	-	-	-	-
l Salvador	13	5	4	-	-	-	-	2	-	1	-	-	1
iuadalupe	-	-	-	-	-	-	-	-	-	-	-	-	-
iuatemala	-	-	-	-	-	-	-	-	-	-	-	-	-
laití	8,042	700	903	560	36	-	6	465	574	944	1,174	1,115	1,565
londuras amaica	-	-	-	-	-	-	-	-	-	-	-	-	-
amaica 1artinica	-	-	-	-	-	-	-	-	-	-	-	-	-
Panamá	-	-	-	-	-	-	-	-	-	-	-	-	-
Puerto Rico	4,478	447	755	158	50	-	11	211	334	322	579	767	844
ian Martin	-	-	-	-	-	-	-	-	-	-	-	-	-
rinidad y Tobago	-	-	-	-	-	-	-	-	-	-	-	-	-
/irgenes Americanas, Islas Dtros	-	-	-	-	-	-	-	-	-	-	-	-	-
				-	-			-	-				-
IERICA DEL SUR	4	-	-	-	-	-	-	1	1	-	-	1	1
Argentina Bolivia	-	-	-	-	-	-	-	-	-	-	-	-	-
Brasil	-	-	-	-	-	-	-	-	-	-	-	-	-
Chile	-	-	-	-	-	-	-	-	-	-	-	-	-
Colombia	-	-	-	-	-	-	-	-	-	-	-	-	-
Ecuador	-	-	-	-	-	-	-	-	-	-	-	-	-
Perú Jruguay	-	-	-	-	-	-	-	-	-	-	-	-	-
/enezuela	4	-	-	-	-	-	-	- 1	- 1	-	-	- 1	- 1
Dtros	-	-	-	-	-	-	-	-	-	-	-	-	-
SIA	1	-	-	-	-	-	-	-	-	-	-	1	-
China	-	-	-	-	-	-	-	-	-	-	-	-	-
Corea del Sur	-	-	-	-	-	-	-	-	-	-	-	-	-
ndia	-	-	-	-	-	-	-	-	-	-	-	-	-
srael	-	-	-	-	-	-	-	-	-	-	-	-	-
lapon Taiwan	-	-	-	-	-	-	-	-	-	-	-	-	-
Dtros	1	-	-	-	-	-	-	-	-	-	-	1	-
IROPA	891	276	203	56	3	0	2	82	56	83	76	17	37
Alemania	43	20	19	2	-	-	-	1	-	-	-	1	-
Austria	-	-	-	-	-	-	-	-	-	-	-	-	-
Bélgica	-	-	-	-	-	-	-	-	-	-	-	-	-
Bulgaria Dinamarca	-	-	-	-	-	-	-	-	-	-	-	-	-
Escocia	-	-	-	-	-	-	-	-	-	-	-	-	-
Ispaña	846	256	183	54	3	-	2	81	56	82	76	16	37
inlandia	-	-	-	-	-	-	-	-	-	-	-	-	-
Francia	-	-	-	-	-	-	-	-	-	-	-	-	-
Brecia	-	-	-	-	-	-	-	-	-	-	-	-	-
łolanda łungría	-	-	-	-	-	-	-	-	-	-	-	-	-
nglaterra	-	-	-	-	-	-	-	-	-	-	-	-	-
landa	-	-	-	-	-	-	-	-	-	-	-	-	-
alia	-	-	-	-	-	-	-	-	-	-	-	-	-
uxemburgo	-	-	-	-	-	-	-	-	-	-	-	-	-
oruega	-	-	-	-	-	-	-	-	-	-	-	-	-
olonia ortugal	-	-	-	-	-	-	-	-	-	-	-	-	-
epublica Checa	-	-	-	-	-	-	-	-	-	-	-	-	-
Rumania	-	-	-	-	-	-	-	-	-	-	-	-	-
Rusia	-	-	-	-	-	-	-	-	-	-	-	-	-
uecia	-	-	-	-	-	-	-	-	-	-	-	-	-
uiza	-	-	-	-	-	-	-	-	-	-	-	-	-
Icrania	- 2	-	- 1	-	-	-	-	-	-	-	-	-	-
)tros					-				-	1			
STO DEL MUNDO	11	-	-	=	-	-	-	2	-	-	2	5	2
ustralia	-	-	-	-	-	-	-	-	-	-			

Nacionalidad		Enero	Fobrore	Marze	Abril	Mayo	Meses		Agosto	Contiombre	Octubre N	loviombre	Diciometere
			Febrero	Marzo	Abril	Mayo	Junio	Julio					Diciembre
TOTAL	82,760	10,846	10,670	12,175	7,446	3,474	5,839	6,127	6,591	3,139	2,475	5,294	8,684
RESIDENTES	210	24	5	8	4	2	40	25	32	23	0	15	32
DOMINICANOS EXTRANJEROS	193 17	23	5	8	3	2	40	24	23	23	-	12	30 2
		10,022	10.005	10.167	7.442	7 470		C 102		7 110	2.475		
NO RESIDENTES	82,550	10,822	10,665	12,167	7,442	3,472	5,799	6,102	6,559	3,116	2,475	5,279	8,652
DOMINICANOS	682	42	27	25	28	35	31	75	41	27	18	37	296
EXTRANJEROS	81,868	10,780	10,638	12,142	7,414	3,437	5,768	6,027	6,518	3,089	2,457	5,242	8,356
AMERICA DEL NORTE Canadá	53,072 52,771	8,069 8,035	7,914 7,893	9,060 9,007	4,716 4,667	2,246 2,245	2,936 2,927	2,907 2,905	3,058 3,058	1,302 1,300	1,383 1,370	3,448 3,399	6,033 5,965
Estados Unidos	300	34	21	53	4,667	2,245	2,927	2,905	3,056	2	1,370	49	5,965
México	1	-	-	-	-	-	-	-	-	-	-	-	1
AMERICA CENTRAL Y EL CARIBE	40	6	-	3	12	3	5	10	1	-	-	-	-
Aruba	-	-	-	-	-	-	-	-	-	-	-	-	-
Caicos y Turcas, Islas Costa Rica	-	-	-	-	-	-	-	-	-	-	-	-	
Cuba	- 1		-		-	- 1	-	-	-	-	-	-	
Curazao	-	-	-	-	-	-	-	-	-	-	-	-	-
El Salvador	-	-	-	-	-	-	-	-	-	-	-	-	-
Guadalupe Guatemala	-	-	-	-	-	-	-	-	-	-	-	-	-
Haití	-	-	-	-	-	-	-	-	-	-	-	-	-
Honduras	-	-	-	-	-	-	-	-	-	-	-	-	-
Jamaica Martinica	-	-	-	-	-	-	-	-	-	-	-	-	
Panamá	-	-	-	-	-	-	-	-	-	-	-	-	-
Puerto Rico	27	6	-	2	11	2	5	-	1	-	-	-	-
San Martin Trinidad y Tobago	-	-	-	-	-	-	-	-	-	-	-	-	
Virgenes Americanas, Islas	-	-	-	-	-	-	-	-	-	-	-	-	
Otros	12	-	-	1	1	-	-	10	-	-	-	-	-
AMERICA DEL SUR	13	-	2	-	3	-	-	2	-	1	-	-	5
Argentina	2	-	2	-	-	-	-	-	-	-	-	-	-
Bolivia Brasil	-	-	-	-	-	-	-	-	-	-	-	-	
Chile	-	-	-	-	-	-	-	-	-	-	-	-	-
Colombia	3	-	-	-	3	-	-	-	-	-	-	-	-
Ecuador	-	-	-	-	-	-	-	-	-	-	-	-	-
Perú Uruguay	-	-	-	-	-	-	-	-	-	-	-	-	
Venezuela	7	-	-	-	-	-	-	2	-	-	-	-	5
Otros	-	-	-	-	-	-	-	-	-	-	-	-	-
ASIA	24	-	-	21	-	-	-	3	-	-	-	-	-
China Correct del Sur	7	-	-	5	-		-	2	-	-	-	-	-
Corea del Sur India	-	-	-	-	-	-	-	-	-	-	-	-	
Israel	-	-	-	-	-	-	-	-	-	-	-	-	-
Japon	-	-	-	-	-	-	-	-	-	-	-	-	
Taiwan Otros	- 17	-	-	- 16	-	-	-	- 1	-	-	-	-	-
EUROPA	28,718	2,705	2,722	3,058	2,683	1,188	2,827	3,104	3,459	1,786	1,074	1,794	2,318
Alemania	14,534	1,210	1,221	1,529	1,213	1,187	1,516	1,201	1,455	1,220	1,074	839	869
Austria	7	-	-	7	-	-	-	-	-	-	-	-	-
Bélgica	-	-	-	-	-	-	-	-	-	-	-	-	-
Bulgaria Dinamarca	-	-	-	-	-	-	-	-	-	-	-	-	-
Escocia	-	-	-	-	-	-	-	-	-	-	-	-	-
España	3,653	-	-	-	-	-	684	1,311	1,305	351	-	-	2
Finlandia Francia	- 22	- 4	-	- 6	- 3		- 3	-	-	-	-	-	
Grecia	-	-	-	-	-	-	-	-	-	-	-	-	-
Holanda	-	-	-	-	-	-	-	-	-	-	-	-	-
Hungría	-	-	-	-	- ,	-	-	-	-	-	-	-	-
Inglaterra Irlanda	- 5	-	-	4	-	-	-	-	-	-	-	-	
Italia	-	-	-	-	-	-	-	-	-	-	-	-	-
Luxemburgo	-	-	-	-	-	-	-	-	-	-	-	-	-
Noruega Polonia	3 77	- 11	- 22	3 35	- 5	-	-	- 4	-	-	-	-	-
Polonia Portugal	2,111	-	22	- 35	-	-	619	576	- 699	215	-	-	-
Republica Checa	-	-	-	-	-	-	-	-	-	-	-	-	-
Rumania	30	3	4	-	12	1	4	6	-	-	-	-	-
Rusia Suecia	8,275	1,477	1,467	1,474	1,448	-	-	-	-	-	-	955	1,447
Suiza	-	-	-	-	-			-	-	-	-	-	-
Ucrania	-	-	-	-	-	-	-	-	=	-	-	-	-
Otros	1	-	-	-	1	-	-	-	-	-	-	-	-
RESTO DEL MUNDO	1	-	-	-	-	-	-	1	-	-	-	-	-
Australia Otros		-	-	-	-	-	-		-	-	-	-	-
	1	-	-	-	-	-	-	1	-	-	-	-	-

Cuadro 3.4.15 Llegada Mensual de Pasajeros. Vía Aérea. Según Nacionalidad. Aeropuerto Internacional El Catev. 2019

Nacionalidad	Total 🗕						Meses						
		Enero	Febrero	Marzo	Abril	Мауо	Junio	Julio		Septiembre			Diciembre
TOTAL	26,098	10,769	10,067	4,647	0	0	0	82	23	34	43	56	377
RESIDENTES	21	11	5	0	0	0	0	0	0	0	0	5	C
DOMINICANOS	16	7	4	-	-	-	-	-	-	-	-	5	-
EXTRANJEROS	5	4	1	-	-	-	-	-	-	-	-	-	-
NO RESIDENTES	26,077	10,758	10,062	4,647	-	-	-	82	23	34	43	51	377
DOMINICANOS	109	52	31	18	-	-	-	-	-	2	-	-	6
EXTRANJEROS	25,968	10,706	10,031	4,629	-	-	-	82	23	32	43	51	371
AMERICA DEL NORTE	20,322	8,355	8,012	3,378	-	-	-	75	21	30	43	39	369
Canadá	19,928	8,341	7,988	3,378	-	-	-	-	-	-	-	-	221
Estados Unidos	391	14	24	-	-	-	-	75	18	30	43	39	148
México	3	-	-	-	-	-	-	-	3	-	-	-	-
AMERICA CENTRAL Y EL CARIBE	25	8	1	-	-	-	-	1	2	2	-	10	1
Aruba	-	-	-	-	-	-	-	-	-	-	-	-	-
Caicos y Turcas, Islas Costa Rica	-	-	-	-	-	-	-	-	-	-	-	-	-
Cuba	- 1	-	-	-	-	-	-	-	- 1	-	-	-	-
Curazao	-	-	-	-	-	-	-	-	-	-	-	-	-
El Salvador	-	-	-	-	-	-	-	-	-	-	-	-	-
Guadalupe	-	-	-	-	-	-	-	-	-	-	-	-	-
Guatemala	-	-	-	-	-	-	-	-	-	-	-	-	-
Haití	-	-	-	-	-	-	-	-	-	-	-	-	-
Honduras	-	-	-	-	-	-	-	-	-	-	-	-	-
Jamaica	-	-	-	-	-	-	-	-	-	-	-	-	-
Martinica	-	-	-	-	-	-	-	-	-	-	-	-	-
Panamá Puerto Rico	- 22	- 7	-	-	-	-	-	- 1	- 1	- 2	-	- 10	- 1
San Martin	- 22	-	-	-	-	-	-	-	-	-	-	-	-
Trinidad y Tobago	-	-	-	-	-	-	-	-	-	-	-	-	-
Virgenes Americanas, Islas	-	-	-	-	-	-	-	-	-	-	-	-	-
Otros	2	1	1	-	-	-	-	-	-	-	-	-	-
AMERICA DEL SUR	1	-	1	-	-	-	-	-	-	-	-	-	-
Argentina	1	-	1	-	-	-	-	-	-	-	-	-	-
Bolivia	-	-	-	-	-	-	-	-	-	-	-	-	-
Brasil	-	-	-	-	-	-	-	-	-	-	-	-	-
Chile	-	-	-	-	-	-	-	-	-	-	-	-	-
Colombia	-	-	-	-	-	-	-	-	-	-	-	-	-
Ecuador	-	-	-	-	-	-	-	-	-	-	-	-	-
Perú	-	-	-	-	-	-	-	-	-	-	-	-	-
Uruguay Venezuela	-	-	-	-	-	-	-	-	-	-	-	-	-
Otros	-	-	-	-	-	-	-	-	-	-	-	-	-
	7	7											
ASIA China	3	3 3	-	-	-	-	-	-	-	-	-	-	-
Corea del Sur	-	-	-	-	-	-	-	-	-	-		-	_
India	-	-	-	-	-	-	-	-	-	-	-	-	-
Israel	-	-	-	-	-	-	-	-	-	-	-	-	-
Japon	-	-	-	-	-	-	-	-	-	-	-	-	-
Taiwan	-	-	-	-	-	-	-	-	-	-	-	-	-
Otros	-	-	-	-	-	-	-	-	-	-	-	-	-
EUROPA	5,610	2,338	2,017	1,247	0	0	0	6	0	0	0	2	C
Alemania	1,767	852	582	333	-	-	-	-	-	-	-	-	-
Austria	-	-	-	-	-	-	-	-	-	-	-	-	-
Bélgica Bulgaria	-	-	-	-	-	-	-	-	-	-	-	-	-
Bulgaria Dinamarca	-	-	-	-	-	-	-	-	-	-	-	-	-
Escocia	-	-	-	-	-	-	-	-	-	-	-	-	-
España	-	-	-	-	-	-	-	-	-	-	-	-	-
Finlandia	-	-	-	-	-	-	-	-	-	-	-	-	-
Francia	20	3	9	-	-	-	-	6	-	-	-	2	-
Grecia	-	-	-	-	-	-	-	-	-	-	-	-	-
Holanda	-	-	-	-	-	-	-	-	-	-	-	-	-
Hungría	-	-	-	-	-	-	-	-	-	-	-	-	-
Inglaterra	8	2	6	-	-	-	-	-	-	-	-	-	-
Irlanda Italia	-	-	-	-	-	-	-	-	-	-	-	-	-
Luxemburgo	-	-	-	-	-	-	-	-	-	-	-	-	-
Noruega	-	-	-	-	-	-	-	-	-	-	-	-	-
Polonia	16	13	-	3	-	-	-	-	-	-	-	-	-
Portugal	-	-	-	-	-	-	-	-	-	-	-	-	-
Republica Checa	-	-	-	-	-	-	-	-	-	-	-	-	-
Rumania	15	5	7	3	-	-	-	-	-	-	-	-	-
Rusia	3,778	1,462	1,408	908	-	-	-	-	-	-	-	-	-
Suecia	-	-	-	-	-	-	-	-	-	-	-	-	-
Suiza Ucrania	- 6	-	- 5	-	-	-	-	-	-	-	-	-	-
Otros	-	-	-	-	-	-	-	-	-	-	-	-	-
RESTO DEL MUNDO													
	7	2	-	4	-	-	-	-	-	-	-	-	1
Australia	4			4	-	-	-	-	-	-	-	-	

Cuadro 3.4.16 Llegada Mensual de Pasaieros. Vía Aérea. Según Nacionalidad. Aeropuerto Internacional El Catev. 2020

3.5 Llegada Mensual de Extranjeros no Residentes Vía Aérea, Según País de Residencia, Total Nacional y Por Aeropuerto

2019 - 2020

País de Residencia	Total	Enero	Febrero	Marzo	Abril	Мауо	Meses Junio	Julio	Agosto	Septiembre	Octubre	Noviembre	Diciembre
TOTAL	7,126,857	678,169	641,168	714,085	637,263	574,462	636,105	660,763	576,085	385,025	425,903	515,166	682,66
RESIDENTES	680,821	79,971	36,191	41,116	52,984	46,730	48,962	69,415	78,695	61,363	53,698	53,301	58,395
DOMINICANOS EXTRANJEROS	636,167 44,654	74,346 5,625	33,528 2,663	37,834 3,282	49,316 3,668	43,323 3,407	45,745 3,217	65,358 4,057	74,132 4,563	57,569 3,794	50,143 3,555	49,328 3,973	55,545 2,850
NO RESIDENTES	6,446,036	598,198	604,977	672,969	584,279	527,732	587,143	591,348	497,390	323,662	372,205	461,865	624,268
DOMINICANOS	1,088,417	75,566	69,656	77,369	79,956	81,389	101,712	120,786	101,136	72,808	77,879	79,067	151,093
EXTRANJEROS	5,357,619	522,632	535,321	595,600	504,323	446,343	485,431	470,562	396,254	250,854	294,326	382,798	473,175
MERICA DEL NORTE	3,128,148	316,373	347,478	412,619	315,709	274,196	311,187	269,368	202,074	99,369	122,751	196,493	260,531
Canadá	891,976	127,873	125,952	134,474	96,655	47,369	37,432	46,129	42,150	22,711	29,421	71,840	109,970
Estados Unidos México	2,186,722 49,450	184,942 3,558	217,817 3,709	274,046 4,099	214,279 4,775	222,556 4,271	270,102 3,653	218,041 5,198	155,913 4,011	72,689 3,969	89,440 3,890	120,628 4,025	146,269 4,292
MERICA CENTRAL Y EL CARIBI Aruba	228,545 1,128	13,529 89	13,644 76	15,865 70	16,515 125	21,024 77	30,097 71	32,347 158	19,629 124	14,435 48	16,782 110	16,945 82	17,733 98
Caicos y Turcas, Islas	2,430	152	130	168	221	183	194	215	266	247	197	209	248
Costa Rica	12,638	962	842	965	1,170	1,038	995	1,113	894	1,063	1,099	1,157	1,340
Cuba	19,389	1,464	1,469	1,679	1,607	1,701	1,912	2,110	1,829	1,514	1,425	1,311	1,368
Curazao	1,632	225	120	141	153	85	116	249	92	60	145	56	190
El Salvador Guadalupe	4,126 3,877	239 108	279 233	286 216	402 316	415 248	252 176	485	480 918	270	411 204	311 222	296 200
Guadalupe Guatemala	9,038	527	655	876	908	717	671	749	710	675	904	986	660
Haití	17,534	1,676	1,393	1,406	1,597	1,414	1,384	1,362	1,595	1,328	1,358	1,241	1,780
Honduras	3,432	205	274	313	424	259	190	367	197	264	460	263	216
Jamaica	2,621	192	180	266	183	223	209	302	208	164	299	185	210
Martinica	1,829	120	84	152	136	104	124	329	271	100	128	149	132
Panamá	20,204	1,683	1,452	2,034	1,367	1,646	1,794	1,354	1,461	1,873	1,528	2,096	1,916
Puerto Rico	114,068 2,308	5,001	5,720 233	6,108 288	6,828 144	11,949 166	20,735	20,053	8,943 236	5,742	7,389	7,636	7,964
San Martin Trinidad y Tobago	3,621	52	233	138	144	166	176 467	356 1,256	516	185	205	136	159
Virgenes Americanas, Islas	467	20	20	38	40	162	24	42	67	36	42	36	86
Otros	8,203	632	369	721	713	601	607	967	822	610	756	675	730
	01200	001			,				000	0.0	,	0.0	
MERICA DEL SUR	714,379	62,594	55,526	53,250	58,299	67,565	57,253	61,732	59,160	54,344	58,833	58,687	67,136
Argentina	186,419	19,102	16,073	15,804	15,848	19,537	15,827	15,967	13,939	11,841	13,372	15,901	13,208
Bolivia	14,210	1,634	448	613	599	1,036	1,682	1,614	888	1,434	1,376	1,352	1,534
Brasil Chile	107,102	10,599	8,680	11,326	9,751 8,044	9,932	7,305	8,526	6,659	6,067 9,814	7,808	8,627	11,822
Colombia	114,492 106,366	9,693 10,523	12,376 5,851	6,306 6,146	8,044	12,805 7,973	10,650	11,743 8,379	9,732 9,825	9,814	9,761 9,281	8,966	6,556 11,742
Ecuador	11,813	443	1,204	966	831	797	874	1,423	2,042	805	996	644	788
Perú	39,278	2,577	3,283	3,230	2,932	5,065	2,380	3,915	3,093	2,549	4,858	2,625	2,771
Uruguay	24,968	1,474	1,422	1,755	3,129	2,765	2,688	1,943	2,346	2,114	2,277	1,640	1,415
Venezuela	101,791	5,605	5,569	6,591	7,651	6,624	5,472	7,728	10,103	10,881	8,431	10,522	16,614
Otros	7,940	944	620	513	660	1,031	427	494	533	663	673	696	686
													1 88.0
SIA China	17,955	1,699 346	1,303	1,783	1,295	1,163	1,093	1,472	1,304 507	1,406	1,714 544	1,993	1,730
Corea del Sur	5,631 1,371	136	405 112	656 104	376 108	363	332 136	432	96	505 92	88	610 149	555 128
India	1,653	106	96	160	132	150	165	145	85	142	109	210	153
Israel	2,650	215	143	140	222	209	153	288	171	243	478	191	197
Japon	1,567	114	107	197	99	86	117	85	66	77	162	218	239
Taiwan	334	18	32	17	11	21	26	40	34	27	50	18	40
Otros	4,749	764	408	509	347	248	164	346	345	320	283	597	418
UROPA	1,265,277	128,236	116,964	111,871	112,168	82,169	85,686	105,454	113,782	81,121	93,943	108,306	125,577
Alemania	178,908	18,430	16,822	20,492	18,923	13,922	12,766	12,732	12,754	12,026	11,495	14,938	13,608
Austria	11,539	2,000	1,262	1,495	862	576	349	891	597	499	362	1,048	1,598
Bélgica	32,897	3,381	2,450	2,481	3,241	1,874	2,759	3,606	2,446	2,083	2,385	3,048	3,143
Bulgaria	2,593	391	364	226	98	208	62	21	74	104	278	293	474
Dinamarca	4,433	688	1,106	698	114	60	109	162	37	93	210	335	821
Escocia	906	7	4	145	39	14	21	143	8	165	174	106	80
España Finlandia	165,717 4,675	9,863	10,602 983	9,642 529	11,900	10,249 46	15,795	19,766	24,003	12,380	13,065 38	13,035 77	15,417 1,787
Finlandia	211,188	25,033	28,921	23,052	23,152	13,252	24 11,254	16,476	18,806	7,086	12,602	13,069	1,787
Grecia	211,188 788	25,033	28,921	23,052	23,152	13,252	37	16,476	18,806	7,086	12,602	94	18,485
Holanda	33,797	2,472	2,196	1,837	2,822	2,382	2,179	2,904	2,995	2,486	3,579	4,230	3,715
Hungría	5,570	1,213	606	378	365	227	317	220	111	297	503	615	718
Inglaterra	156,579	10,325	8,700	9,613	13,293	16,558	14,875	17,093	17,249	14,191	13,630	9,811	11,241
Irlanda	1,424	53	61	58	104	80	33	109	116	215	216	181	198
Italia	83,925	9,084	7,715	8,615	8,063	3,873	4,884	5,859	10,180	3,425	4,345	8,112	9,770
Luxemburgo	1,082	64	88	126	165	25	37	87	141	53	56	80	160
Noruega	1,430	152	104	107	64	38	102	200	58	122	107	167	209
Polonia	33,648 35,766	6,408 946	5,035 758	3,011 1,215	1,539 3,907	1,117 3,052	1,559 5,140	2,212 5,108	1,528 5,881	2,075	1,709 2,254	3,839	3,616 1,695
Portugal Republica Checa	35,766 7,649	946 864	812	987	3,907 481	3,052	5,140	5,108	254	3,764	2,254 421	2,046	1,695
Republica Checa Rumania	7,649	929	689	688	481	645	226	361	254	688	1,016	751	915
Rusia	208,959	24,625	19,495	19,465	17,059	9,960	10,024	12,235	13,418	14,802	18,776	23,566	25,534
Suecia	9,532	1,812	1,713	1,466	59	59	52	107	100	120	192	896	2,956
Suiza	33,988	3,906	3,463	2,661	3,596	2,268	2,224	3,246	1,351	1,815	2,874	2,648	3,936
Ucrania	23,263	3,648	2,184	1,897	1,357	652	310	604	1,119	1,845	2,914	3,359	3,374
	7,261	763	719	942	416	539	227	632	151	429	686	787	970
Otros													
Otros ESTO DEL MUNDO Australia	3,315 1,695	201 126	406 108	212 145	337 124	226 165	115 67	1 89 94	305 127	179 89	303 209	374 211	468 230

País de Residencia	Total	Enero	Febrero	Marzo	Abril	Mayo	Meses Junio	Julio	Agosto	Septiembre	Octubre	Noviembre	Diciembre
TOTAL	2,707,423	636,879	599,152	296,283	1,378	1,536	2,404	156,291	127,423	122,145	162,414	207,773	393,74
RESIDENTES	302,108	79,648	33,973	26,234	1,161	1,142	1,383	21,128	17,139	18,203	24,138	32,678	45,28
DOMINICANOS EXTRANJEROS	284,910 17,198	73,797 5,851	31,238 2,735	24,503 1,731	1,138 23	1,107 35	1,313 70	20,535 593	16,158 981	17,175 1,028	22,926 1,212	31,239 1,439	43,781 1,500
NO RESIDENTES	2,405,315	557,231	565,179	270,049	23	394	1,021	135,163	110,284	103,942	138,276	175,095	348,464
DOMINICANOS	706,121	83,079	76,951	43,484	115	321	664	81,058	60,216	57,065	67,375	73,261	162,532
EXTRANJEROS	1,699,194	474,152	488,228	226,565	102	73	357	54,105	50,068	46,877	70,901	101,834	185,932
1ERICA DEL NORTE	1,081,410	267,398	290,516	143,753	9	58	171	47,240	43,054	38,641	52,557	71,928	126,085
Canadá	357,952	137,330	139,788	62,041	-	-	-	677	1,164	1,086	1,834	3,711	10,32
stados Unidos	709,772	126,871	148,184	80,153	9	56	167	46,207	41,237	36,961	49,551	66,732	113,644
1éxico	13,686	3,197	2,544	1,559	-	2	4	356	653	594	1,172	1,485	2,120
IERICA CENTRAL Y EL CARIBI	63,073	13,326	14,588	5,914	90	-	44	2,636	2,425	3,094	4,195	6,413	10,348
Aruba	179 799	32 162	52 192	34 71	-	-	-	-	12 43	- 72	- 55	21 77	28
Caicos y Turcas, Islas Costa Rica	3,241	1,328	828	431	-	-	-	- 8	45	41	43	222	123
Cuba	3,665	1,129	1,092	535	-	-	-	4	16	4	24	341	520
lurazao	253	72	60	29	-	-	-	4	4	-	-	36	48
l Salvador	1,144	224	430	157	-	-	1	4	12	4	41	116	155
iuadalupe	577	160	236	56	-	-	-	4	6	8	-	8	99
iuatemala	2,342	661	842	317		-		12		13	60	244	193
aití	10,746	1,268	1,443	938	37	-	5	582	766	1,098	1,337	1,300	1,972
londuras	976	263	358 147	135	-	-	-	- 12	24	14	25 74	72	85
amaica Iartinica	828 292	157 60	147	44	-	-	-	4	81	44	- /4	92	32
anamá	6,351	1,562	2,080	626	-	-	16	56	143	158	306	584	820
uerto Rico	28,471	5,425	5,579	2,140	49	-	22	1,856	1,243	1,561	2,124	3,110	5,362
an Martin	448	114	113	69	4	-	-	24	7	8	24	6	79
rinidad y Tobago	479	116	280	25	-	-	-	-	1	4	1	4	48
irgenes Americanas, Islas	245	42	38	17	-	-	-	40	8	12	8	23	57
tros	2,037	551	678	202	-	-	-	26	51	49	73	149	258
	177 770	67.760	51140	00.040		10	170	707	C1F	1.051	7 670	11 005	10.000
ERICA DEL SUR	173,739	63,368	51,149	22,840	-	10	130	393	615	1,051	3,672	11,625	18,886 1,880
rgentina olivia	38,159 3,324	16,762 1,546	12,500 798	6,140 283	-	-	16	12	16	57	261 20	515 84	585
rasil	27,548	10,959	8,010	3,966	-	- 5	-	24	- 110	101	604	1,152	2,617
hile	25,607	8,327	10,361	3,703	-	-	89	40	113	79	342	769	1,784
olombia	29,077	9,848	6,094	2,799	-	5	4	29	68	122	1,260	2,926	5,922
cuador	2,595	459	895	311	-	-	-	40	16	42	175	201	456
erú	10,561	3,398	4,024	1,834	-	-	8	21	16	36	56	301	867
ruguay	4,781	2,138	1,558	717	-	-	-	-	-	12	68	136	152
enezuela	29,694	8,595	6,358	2,879	-	-	13	223	272	582	877	5,480	4,415
tros	2,393	1,336	551	208	-	-	-	-	4	16	9	61	208
IA	5,468	1,550	1,453	570	-	-	-	79	283	162	310	337	724
hina	953	426	168	90 52	-	-	-	8	44	20	84	64 20	49
orea del Sur Idia	436 572	140	230	46	_	-	-	18	12	24	20	53	24
rael	600	236	203	61	-	-	-	5	5	14	20	28	21
apon	278	8	144	54	-	-	-	16	12	9	24	9	5
aiwan	60	26	25	5	-	-	-	-		-	4	-	-
Otros	2,569	557	551	262	-	-	-	22	202	78	131	163	603
ROPA	374,407	128,134	130,168	53,365	3	5	11	3,751	3,674	3,882	10,150	11,433	29,83
lemania	36,748	12,805	13,344	7,324	-	-	-	295	252	177	427	612	1,512
ustria	3,688	1,465	1,358	492	-	-		36	24	32	64	80	137
élgica	7,828	3,142	2,645	1,232	-	-	1	52	41	60	105	160	390
ulgaria	1,521	623	565	181	-	-	-	- 4	12	8	20	4	108
inamarca	1,998 190	627 37	1,050	245 101	-	-	-	4	-	20	20	16	16
scocia spaña	44,071	11,175	12,096	4,207	3	- 5	1	1,709	1,734	1,726	2,233	2,451	6,73
inlandia	4,650	1,865	2,010	734	-	-	-	4	4	4	2,200	12	17
rancia	76,311	22,553	29,964	8,950	-	-	-	660	696	729	3,772	1,027	7,960
recia	314	60	84	36	-	-	-	4	20	12	16	11	7
lolanda	8,113	2,843	3,026	1,268	-	-	-	64	100	68	108	214	422
ungría	2,596	1,533	590	317	-	-	-	8	20	12	16	36	64
glaterra	29,883	11,977	10,595	4,998	-	-	-	140	117	124	224	327	1,38
anda	787	193	428	101	-	-	-	12	9	16	8	4	16
alia	22,830	11,036	8,100	711	-	-	9	305	285	336	452	626	970
uxemburgo	397	168	116	56	-	-	-	4	4	4	4	8	33
oruega	384	114	201	24		-	-	4	4	- 49	8	4	25
olonia	10,527 5,104	3,958 1,321	3,595 1,686	1,793 1,067	-	-	-	48 36	52	49 72	166 88	132 148	734
ortugal epublica Checa	3,778	1,321	1,686	405	-	-	-	28	8	20	108	245	312
umania	2,499	1,444	625	243	-	-		28	8	20	108	16	428
unania usia	70,752	27,708	27,016	15,170	-	-	-	8	52	56	116	174	420
iecia	5,301	2,303	2,267	606	-	-	-	12	4	28	8	36	
iza	10,824	2,875	2,998	1,023	-	-	-	287	120	200	417	1,112	1,792
crania	20,785	4,230	3,634	1,761	-	-	-	4	16	77	1,737	3,897	5,429
	2,528	956	915	320	-	-	-	7	16	32	17	81	184
tros													
itros													
	1,097	376	354	123	-	-	1	6	17	47	17	98	58
Otros STO DEL MUNDO Australia Otros	1,097 572 525	376 230 146	354 168 186	123 79 44	-	-	-	6 4 2	17 1 16	47 9 38	17 12 5	98 36 62	58 33 25

Llegada Mensual de Extranjeros no Residentes Vía Aérea, Según País de Residencia, Aeropuerto Internacional de Las Américas, 2019

País de Residencia	Total	Enero	Febrero	Marzo	Abril	Мауо	Mese Junio	s Julio	Agosto	Septiembre	Octubre	Noviembre	Diciembre
TOTAL	1,974,846	164,019	141,474	156,557	160,152	156,148	169,195	188,357	176,925	141,503	149,122	160,355	211,039
RESIDENTES	472,425	54,413	25,627	29,608	36,385	33,299	33,910	46,320	52,690	44,353	38,003	37,437	40,380
DOMINICANOS	436,287	49,759	23,461	26,892	33,453	30,524	31,396	43,112	49,064	41,247	35,107	34,248	38,024
EXTRANJEROS	36,138	4,654	2,166	2,716	2,932	2,775	2,514	3,208	3,626	3,106	2,896	3,189	2,356
NO RESIDENTES	1,502,421	109,606	115,847	126,949	123,767	122,849	135,285	142,037	124,235	97,150	111,119	122,918	170,659
DOMINICANOS	547,437	37,573	34,785	39,621	41,350	43,077	50,227	55,540	47,862	37,696	40,012	40,756	78,938
EXTRANJEROS	954,984	72,033	81,062	87,328	82,417	79,772	85,058	86,497	76,373	59,454	71,107	82,162	91,721
AMERICA DEL NORTE	474,080	33,557	41,080	49,093	40,645	41,052	48,865	46,460	35,773	25,094	31,499	37,643	43,319
Canadá Estados Unidos	10,947 438,894	1,621 30,026	1,759 37,439	2,251 44,703	1,355 37,305	458 38,675	356 46,768	372 43,931	302 33,403	420 22,672	651 28,685	503 34,823	899 40,464
México	24,239	1,910	1,882	2,139	1,985	1,919	1,741	2,157	2,068	2,002	2,163	2,317	1,956
AMERICA CENTRAL Y EL CARIBI	126,463	10,006	9,345	10,525	10,627	11,074	11,233	12,136	10,834	8,965	10,438	10,580	10,700
Aruba	1,004	72	64	56	112	68	60	152	120	40	92	72	96
Caicos y Turcas, Islas	772 9,798	36 717	32 708	72	60 910	52 815	24 734	60 864	88 785	92 848	56 840	92 869	108 855
Costa Rica Cuba	17,191	1,411	1,412	1,531	1,499	1,546	1,467	1,533	1,506	1,368	1,326	1,290	1,302
Curazao	1,621	225	120	140	152	84	116	248	92	60	140	56	188
El Salvador	2,443	145	218	204	304	164	164	180	343	156	225	172	168
Guadalupe Guatemala	2,825 5,975	108 399	233 558	216 608	316 585	236 458	176 489	380 544	378 387	156 456	204 579	222 547	200 365
Haití	5,975	697	406	324	456	374	320	400	522	456	579	479	707
Honduras	2,543	181	245	292	276	208	116	200	152	172	325	200	176
Jamaica	2,026	141	152	188	156	160	156	192	184	124	217	156	200
Martinica	1,621	120	84	152	136	104	124	180	220	100	128	141	132
Panamá Puerto Rico	11,879 50,859	1,085 3,883	869 3,647	1,263 3,734	955 3,790	859 5,222	867 5,676	847 5,176	917 4,040	1,032 3,173	920 4,020	1,213 4,255	1,052 4,243
San Martin	2,246	181	233	256	144	164	176	348	224	100	4,020	4,235	4,245
Trinidad y Tobago	1,228	48	48	88	148	92	112	96	188	68	152	112	76
Virgenes Americanas, Islas	428	20	20	36	40	16	20	40	52	32	40	36	76
Otros	6,293	537	296	512	588	452	436	696	636	496	524	532	588
AMERICA DEL SUR	159,247	10,295	10,394	11,014	12,368	15,243	11,858	12,662	14,381	14,859	13,645	15,119	17,409
Argentina	13,659	987	906	977	939	2,615	1,732	1,127	1,066	768	940	955	647
Bolivia	824	76	80	72	44	52	68	84	52	72	76	84	64
Brasil	7,685	890	768	861	532	610	590	584	523	464	591	617	655
Chile	16,202	878	1,417	812	1,091	2,548	1,487	1,357	1,222	1,180	1,735	1,431	1,044
Colombia Ecuador	26,554 3,402	2,028 186	1,755 262	1,947 308	2,425 216	2,161 220	2,287 276	2,125 296	1,939 294	2,130 356	2,299 385	2,453 233	3,005 370
Perú	4,307	307	382	420	296	515	332	460	298	280	398	282	337
Uruguay	2,828	116	193	164	268	647	296	152	216	172	256	220	128
Venezuela	82,322	4,771	4,539	5,317	6,421	5,703	4,682	6,313	8,555	9,349	6,857	8,744	11,071
Otros	1,464	56	92	136	136	172	108	164	216	88	108	100	88
ASIA	12,432	1,214	1,058	1,276	876	869	828	904	866	908	1,086	1,493	1,054
China	4,774	302	370	592	332	341	316	380	366	432	458	507	378
Corea del Sur	1,236	132	108	80	100	84	124	132	96	60	84	136	100
India	1,272	84	92	124	100	140	136	92	68	104	96	148	88
Israel	964	92	68	92	72	84	56	80	52	80	120	84	84
Japon Taiwan	1,237 264	92	72	124	80	68 16	104	60 32	64	56 20	152	177	188
Otros	2,685	496	316	252	184	136	76	128	192	156	128	425	196
EUROPA	181,422	16,825	19,073	15,260	17,805	11,482	12,190	14,223	14,411	9,536	14,299	17,231	19,087
Alemania	17,887	1,416	1,625	1,679	1,879	1,546	1,131	1,397	885	1,216	1,561	1,969	1,583
Austria	1,594	112	213	164	72	92	116	164	84	132	148	169	128
Bélgica	3,820	331	407	340	292	236	348	348	245	240	326	326	381
Bulgaria	268	44	16	20	24	16	20	8	16	20	32	28	24
Dinamarca Escocia	612 16	92	96	64	40	32	20	56	24	28	36	32	92
España	55,046	4,299	4,370	3,642	5,030	4,061	5,069	4,664	5,275	3,337	4,607	5,008	5,684
Finlandia	308	56	36	20	12	32	12	24	8	12	24	28	44
Francia	38,322	3,726	6,957	3,526	4,387	1,908	1,768	2,817	2,446	1,356	2,975	2,776	3,680
Grecia	420	52	48	28	44	24	36	52	20	16	28	28	44
Holanda	4,326	350	323	324	320	325	356	552	277	268	471	371	389
Hungría Inglaterra	224 4,379	16	28	20 284	16 396	579	20 252	16 256	4 314	- 202	32	24 472	44
Inglaterra Irlanda	4,379	306 32	335	284	396	579 24	252	16	20	292	24	20	446
Italia	32,479	3,370	2,314	2,419	2,550	1,779	2,170	2,521	4,096	1,875	2,485	3,337	3,563
Luxemburgo	180	16	12	24	28	4	8	24	40	8	-	12	4
Noruega	645	109	48	64	44	20	52	64	28	24	40	84	68
Polonia	1,053	141	76	128	76	124	68	72	68	60	64	116	60
Portugal Republica Checa	2,234 868	120 80	164 112	172 104	400 64	216 48	180 60	116 40	128 24	192 32	148	274	124
Republica Checa	288	56	20	36	12	+0	8	24	24	40	24	24	20
Rusia	9,003	1,433	1,062	1,574	1,395	112	140	96	72	68	108	1,249	1,694
Suecia	568	68	60	96	24	32	28	36	20	24	44	60	76
Suiza	5,153	443	539	360	548	180	240	776	205	228	463	496	675
Ucrania	845	101	84	60	92	32	60	32	56	48	64	120	96
Otros	676	52	108	92	48	56	20	48	32	16	60	92	52
RESTO DEL MUNDO	1,340	136	112	160	96	52	84	112	108	92	140	96	152
	720	80	48	104	60	28	40	48	52	48	84	48	80
Australia	/20											40	

Llegada Mensual de Extranjeros no Residentes Vía Aérea, Según País de Residencia, Aeropuerto Internacional de Las Américas, 2020

Chards Loop Loop - - - <th< th=""><th>País de Residencia</th><th>Total</th><th>Enero</th><th>Febrero</th><th>Marzo</th><th>Abril</th><th>Mayo</th><th>Meses Junio</th><th>; * Julio</th><th>Agosto</th><th>Septiembre</th><th>Octubre</th><th>Noviembre</th><th>Diciembre</th></th<>	País de Residencia	Total	Enero	Febrero	Marzo	Abril	Mayo	Meses Junio	; * Julio	Agosto	Septiembre	Octubre	Noviembre	Diciembre
DETURING Number Numb	TOTAL	923,271	173,661	145,718	74,350	909	1,143	1,118	73,599	59,883	60,150	74,099	93,140	165,501
PATHAL PC-14PATHAL PC-14<	RESIDENTES	200,175	54,130	23,782	17,348	781	799	724	12,946	11,312	11,955	15,502	21,521	29,375
Descention							769	660	12,462				20,405	
DemokarkerDemok areaDeskDe	EXTRANJEROS	13,805	4,815	2,290	1,443	20	30	64	484	764	817	799	1,116	1,163
DefendenceProve <td>NO RESIDENTES</td> <td>723,096</td> <td>119,531</td> <td>121,936</td> <td>57,002</td> <td>128</td> <td>344</td> <td>394</td> <td>60,653</td> <td>48,571</td> <td>48,195</td> <td>58,597</td> <td>71,619</td> <td>136,126</td>	NO RESIDENTES	723,096	119,531	121,936	57,002	128	344	394	60,653	48,571	48,195	58,597	71,619	136,126
AppenderAppend	DOMINICANOS	341,936	42,355	38,466	21,583	115	316	294	37,342	27,748	27,528	32,168	34,177	79,844
Conde Long Long <thlong< th=""> Long Long <th< td=""><td>EXTRANJEROS</td><td>381,160</td><td>77,176</td><td>83,470</td><td>35,419</td><td>13</td><td>28</td><td>100</td><td>23,311</td><td>20,823</td><td>20,667</td><td>26,429</td><td>37,442</td><td>56,282</td></th<></thlong<>	EXTRANJEROS	381,160	77,176	83,470	35,419	13	28	100	23,311	20,823	20,667	26,429	37,442	56,282
bank bank <t< td=""><td>AMERICA DEL NORTE</td><td></td><td></td><td></td><td></td><td>9</td><td>18</td><td>58</td><td></td><td></td><td></td><td></td><td></td><td></td></t<>	AMERICA DEL NORTE					9	18	58						
MaceDec:A. DA. DA						- 9	- 18	- 54						
Abb Abb Abb - - - - <td></td> <td></td> <td></td> <td></td> <td></td> <td>-</td> <td>-</td> <td></td> <td></td> <td></td> <td></td> <td></td> <td></td> <td></td>						-	-							
ConstructorsSole </td <td>AMERICA CENTRAL Y EL CARIBI</td> <td>35,453</td> <td>8,639</td> <td>8,605</td> <td>3,682</td> <td>4</td> <td>-</td> <td>8</td> <td>1,377</td> <td>1,256</td> <td>1,524</td> <td>1,887</td> <td>3,392</td> <td>5,079</td>	AMERICA CENTRAL Y EL CARIBI	35,453	8,639	8,605	3,682	4	-	8	1,377	1,256	1,524	1,887	3,392	5,079
Consimul240672600100		152		52		-	-	=	-		-	-	12	
GAM XAD USD USD <thusd< th=""> <thusd< th=""> <thusd< th=""></thusd<></thusd<></thusd<>		264					-		- 4					
Bishedry 709 164 709 700		3,450				-	-	-						
Socker 39 100<					28	-	-	-			-	-	32	
Objech 1.50 <							-	-			-	40		
Indi5.2336.4436.4537.04 <t< td=""><td></td><td></td><td></td><td></td><td></td><td></td><td>-</td><td>-</td><td></td><td>4</td><td></td><td>-</td><td></td><td></td></t<>							-	-		4		-		
Indeck in the second of th						-	-	-		172				
Member banks banks banks banks banks banks 						-	-	-	-					
isom Aut Aut <td></td> <td></td> <td></td> <td></td> <td></td> <td>-</td> <td>-</td> <td>-</td> <td></td> <td>80</td> <td></td> <td>72</td> <td></td> <td></td>						-	-	-		80		72		
Instruction Instruction Description Vigent Arrown, Ma Unice Vigent Arrown, Ma Unice <td></td> <td></td> <td></td> <td></td> <td></td> <td>-</td> <td>-</td> <td>-</td> <td></td> <td>-</td> <td></td> <td>-</td> <td></td> <td></td>						-	-	-		-		-		
ish Marth 648 10						-	-	- 8						
Inside						4	-	-						
Open 1 <td></td> <td>248</td> <td>84</td> <td>120</td> <td>20</td> <td>-</td> <td>-</td> <td>-</td> <td>-</td> <td>-</td> <td>4</td> <td>-</td> <td>4</td> <td>16</td>		248	84	120	20	-	-	-	-	-	4	-	4	16
Attends<		197				-	-	-						
Agenta180719077002064-044100120200300Deba433100210501050303100500 <t< td=""><td>Otros</td><td>1,618</td><td>436</td><td>576</td><td>168</td><td>-</td><td>-</td><td>-</td><td>20</td><td>36</td><td>32</td><td>52</td><td>92</td><td>206</td></t<>	Otros	1,618	436	576	168	-	-	-	20	36	32	52	92	206
Agenta180719077002064-044100120200300Deba433100210501050303100500 <t< td=""><td>AMERICA DEL SUR</td><td>46 265</td><td>12 609</td><td>9 654</td><td>4 417</td><td>-</td><td>5</td><td>25</td><td>288</td><td>532</td><td>948</td><td>2 563</td><td>7 893</td><td>7 3 3 1</td></t<>	AMERICA DEL SUR	46 265	12 609	9 654	4 417	-	5	25	288	532	948	2 563	7 893	7 3 3 1
bink 201 30 00 10 -						-	-		-					
Onle401310821327132169264222140605Scorman10937729284020123844200280Pero10937729284020123844200280Pero109 <td></td> <td></td> <td></td> <td></td> <td></td> <td>-</td> <td>-</td> <td>-</td> <td></td> <td>-</td> <td></td> <td></td> <td></td> <td></td>						-	-	-		-				
Colonba 9.428 2.860 2.044 884 • 5 · 30 56 76 877 1,138 378 Calabita 1.52 2.09 1.48 0.0 0.0 38 0.0 0.0 38 0.0 0.0 38 0.0 0.0 0.0 0.						-	-	-						
Eacher 1,243 2,40 300 44 ··· ··· 36 12 16 144 16 321 Vareprise 22,481 6,22 1,935 2,106 ··· ··· 10 20						-		-						
Prefa 1.406 377 323 1.44 - - 0						-	5							
Ungelow772084480047727272737475 </td <td></td> <td></td> <td></td> <td></td> <td></td> <td>-</td> <td>-</td> <td>8</td> <td></td> <td></td> <td></td> <td></td> <td></td> <td></td>						-	-	8						
obsol 3.41 0.48 0.48 0.48 0.46				148		-	-	-	-					
ASA 3.893 1.085 1.044 4.04 - - 6.4 2.24 1.38 2.28 3.04 2.28 Correst 68/ur 3.89 9.93 1.10 2.4 - - 8.8 4.4 2.0 4.0	Venezuela					-	-	13	180	240		834		3,969
China88371528084420766445Crasad Sur38361224168222224436Inda3836122482212244416Support16216216216216 <t< td=""><td>Otros</td><td>341</td><td>108</td><td>72</td><td>44</td><td>-</td><td>-</td><td>-</td><td>-</td><td>4</td><td>16</td><td>8</td><td>44</td><td>45</td></t<>	Otros	341	108	72	44	-	-	-	-	4	16	8	44	45
China88371528084420766445Crasad Sur38361224168222224436Inda3836122482212244416Support16216216216216 <t< td=""><td>4514</td><td>7 017</td><td>1.095</td><td>1104</td><td>404</td><td>-</td><td>_</td><td>_</td><td>64</td><td>224</td><td>176</td><td>276</td><td>704</td><td>256</td></t<>	4514	7 017	1.095	1104	404	-	_	_	64	224	176	276	704	256
Core defin 16 8 24 20 <						-	-	-						
Israel 100 92 110 32 - - - 4 4 - 80 24 - - 100 <th< td=""><td></td><td></td><td></td><td></td><td></td><td>-</td><td>-</td><td>-</td><td></td><td></td><td></td><td></td><td></td><td></td></th<>						-	-	-						
Japon 120 128 44 - - - 12 8 9 12 8 9 12 1 1 1 Drive 16 18 72 92 10 10 17	India		96		24	-	-	-	8	12	12	24	44	16
Thing1682424244411			92			-	-	-			-			-
brind1.624.094.097.72•••16187.29.29.21417.5EURONA5.34418.07312.7937.3920592.7697.1010.0810.10			-			-	-	-	12	8	8		8	-
Ademania 5,345 1,350 1,763 883 - - 1,28 172 108 184 328 429 Butgiaria 1,291 336 368 184 - - 28 8 22 24 48 41 Butgiaria 1,291 336 368 184 - - 28 66 24 24 28 24 24 24 28 24 <th24< th=""> 24 24</th24<>						-	-	-	- 16	148	72		144	175
Ademania 5,345 1,350 1,763 883 - - 1,28 172 108 184 328 429 Butgiaria 1,291 336 368 184 - - 28 8 22 24 48 41 Butgiaria 1,291 336 368 184 - - 28 66 24 24 28 24 24 24 28 24 <th24< th=""> 24 24</th24<>	EUROPA	75.324	18.737	22.793	7.392	0	5	9	2,769	3.232	3.076	4.164	5.092	8.055
Belgica1,29366368161240362,44648101Dinamara23252120204-464220Escola <th< td=""><td></td><td></td><td></td><td>1,763</td><td></td><td>-</td><td>-</td><td>-</td><td></td><td></td><td></td><td></td><td></td><td></td></th<>				1,763		-	-	-						
bulgaria124361612123816420Dinamaca2321202020<	Austria	616		232	72	-	-	-	28	8			32	44
Dinamara Escacla2325212023.02						-	-	-	40					
Escala <th< td=""><td></td><td></td><td></td><td></td><td></td><td>-</td><td>-</td><td>-</td><td>-</td><td>12</td><td></td><td></td><td></td><td></td></th<>						-	-	-	-	12				
España23.7264.2804.22019.641.3711.6441.6222.0702.3564.187Frinarcia19.9625.0778.7521.6554.666.485.228.016.481.223Francia19.9625.0778.7521.6556.066.485.228.016.481.2231.6441.2231.6641.2238.016.481.2231.2331.		- 252	52	-	- 20	-	-	-	- 4	-	- 4	-	-	- 12
Findadia962.43.21.64444-48Francia1605.0778.7521.656.666.68552801223Grecia1603.345.608.84208.48.68-2.597Hungrán1685.653.64.44.4106-8.82.816Inglaterra17.77.3743.442.284.41081081081683.644.4 <t< td=""><td></td><td>23,726</td><td>4,280</td><td>4,220</td><td>1,964</td><td>-</td><td>5</td><td>-</td><td>1,371</td><td>1,644</td><td>1,632</td><td>2,067</td><td>2,356</td><td>4,187</td></t<>		23,726	4,280	4,220	1,964	-	5	-	1,371	1,644	1,632	2,067	2,356	4,187
drech 160 36 60 8 - - 4 20 8 16 8 - Holanda 1921 394 56 36 4 - - 60 72 64 88 92 259 Hungria 168 56 36 4 - - 4 16 - 8 28 16 Inglatera 1771 374 344 228 - - - 4 16 - 8 28 16 16 Inflanda 9,466 35.49 2,812 458 - - 9 929 226 300 432 64 47 Inflanda 9,466 35.49 2,812 458 - - 4 4 - 4 4 - 4 4 - 4 4 - 4 4 - 4 - 4 4 - 4 4 - 4 4 - 4 4 12 12						-	-	-	4			-		
Holanda 192 394 564 262 - - 60 72 64 88 192 256 Hungria 168 56 36 4 - - 168 50 52 184 56 56 6 4 28 6 - 188 50 52 184 57 184 56 168 58 52 184 167 174 144 28 6 168 58 162 184 164 164 168 152 184 164	Francia				1,655	-	-	-	606		552	801	648	1,223
Hungria 168 56 36 4 - - 4 161 88 28 16 Inglatera 348 24 344 280 4 - - 166 108 108 152 184 157 Inlanda 348 24 280 4 - - 12 8 4 8 4 4 Italia 9,466 3,549 2,812 458 - - 9 292 28 0.00 452 64 70 Noruega 152 28 100 12 65 - - 48 28 - - 8 Polonia 436 120 136 56 - - - 8 28 4 - - 8 28 16 28 28 28 28 28 28 28 28 28 28 28 28 28 28 28 28 28 28 28 29 28 28 <t< td=""><td></td><td></td><td></td><td></td><td></td><td>-</td><td>-</td><td>-</td><td></td><td></td><td></td><td></td><td></td><td>-</td></t<>						-	-	-						-
Indigatera1.713.743.743.743.282.2816108108152184174Irlanda3.482.402.804.82.801284844<						-	-	-			64			
Irlanda 348 24 280 4 - - 12 8 4 8 4 4 Italia 9,46 3,549 2,80 2,80 458 - 9 929 260 300 432 604 70 Noruga 152 28 00 12 - - 4 4 4 - 4 - 8 9 9 9 920 260 300 4.30 604 70 Noruga 152 28 00 4 - - 4 - 4 - 8 9 <						-	-				108			
thia 9,466 3,549 2,812 458 - - 9 292 260 300 432 604 750 Luxemburgo 56 8 20 12 - - 4 4 - - 4 - - - 8 Polonia 452 120 136 56 - - 4 4 - - - 8 Polonia 456 120 136 56 - - - 20 64 12 28 20 28 20 28 20 28 20 28 20 28 20 28 20 28 20 28 20 28 20 28 20 28 20 28 20 28 30 <t< td=""><td></td><td></td><td></td><td></td><td></td><td>-</td><td>-</td><td></td><td></td><td></td><td></td><td></td><td></td><td></td></t<>						-	-							
Luxenburgo56820124444-4-4-8Noruega15228100448484-4-8Polonia4361201365682812282028Portugal861801889282812282028Republica Checa388641526084123636Runania120482412841242020Succia292888848841242020Succia292888848841242020Succia292888848841242020Succia292576420256444						-	-	9		260	300		604	
poloina 456 120 136 56 - - - 8 28 12 28 20 28 Portugal 861 180 180 180 92 - - 20 64 72 72 112 61 Republic Acea 388 64 152 60 - - - 80 64 - 12 36 Runaina 120 48 24 12 - - - 8 4 - 12 53 63 72 130 72 130 72 130 72 130 73 72 130 73 <th73< th=""> 73 73<td></td><td></td><td>8</td><td></td><td></td><td>-</td><td></td><td>-</td><td></td><td></td><td>4</td><td></td><td>4</td><td></td></th73<>			8			-		-			4		4	
Portugal 86 180 180 180 92 - - - 20 64 72 72 12 63 Republica Checa 388 64 152 60 - - 80 64 72 12 63 64 Rumania 120 48 24 12 - - - 4 12 - 8 12 63 Rumania 120 48 24 12 - - - - 4 12 - 8 12 13						-	-	-			-		-	
Republica Checa 38 64 12 52 36 Rumania 120 48 24 12 - - 4 12 - 8 12 Rusia 4,628 1,652 1,644 1,048 - - 4 36 12 32 12 118 Suecia 292 88 88 48 - - 48 44 12 4 20<						-	-	-						
Rumania 1/20 4/8 2/4 1/2 -						-	-	-			- /2			
Rusia 4,628 1,652 1,614 1,048 - - - 4 36 12 32 112 118 Suecia 292 88 88 48 - - - 8 4 12 4 20 20 20 Suecia 2,312 571 640 228 - - - 36 64 52 102 409 409 Ucrania 477 108 120 56 - - - 4 4 40 52 36 57 Orros 36 88 12 40 - - - 4 4 40 52 36 57 Orros 37 156 152 68 - - - 4 12 28 8 60 32 16 Australia 300 100 92 44 - - - 4 - 20 4 32 16 Otros 200 56 <t< td=""><td></td><td></td><td></td><td></td><td></td><td>-</td><td>-</td><td>-</td><td>-</td><td></td><td>12</td><td></td><td></td><td></td></t<>						-	-	-	-		12			
Suecia 292 88 98 48 48 - - - 8 4 12 4 20 20 Suiza 2,312 571 640 228 - - 36 64 52 120 192 409 Ucrania 477 108 120 56 - - - 4 40 50 56 57 Otros 37 88 12 40 - - 4 40 40 50 56 57 RESTO DEL MUNDO 520 156 152 68 - - 4 12 28 8 60 32 Australia 300 100 92 44 - - 4 - 8 4 32 16 Otros 202 56 60 24 - - - 12 20 4 28 16		4,628	1,652	1,614	1,048	-	-	-			12	32	112	118
Ucraia 477 108 120 56 - - - 4 4 40 52 36 57 Oros 376 88 12 40 - - 4 4 40 52 36 57 RESTO DEL MUNDO 520 156 152 68 - - - 4 12 28 8 60 32 36 Australia 300 100 92 44 - - - 4 - 8 4 32 16 Otros 200 56 60 24 - - - 12 20 4 28 16	Suecia	292				-	-	-		4	12	4	20	20
Otros 376 88 112 40 - - 4 8 16 8 44 56 RESTO DEL MUNDO 520 156 152 68 - - 4 12 28 8 60 32 Australia 300 100 92 44 - - 4 12 28 8 60 32 Otros 200 56 60 24 - - 4 - 8 4 32 16						-	-	-						
RESTO DEL MUNDO 520 156 152 68 - - - 4 12 28 8 60 32 Australia 300 100 92 44 - - 4 - 8 4 32 16 Otros 220 56 60 24 - - - 12 20 4 28 16						-	-	-						
Australia 300 100 92 44 - - 4 - 8 4 32 16 Otros 220 56 60 24 - - - 12 20 4 28 16	0005	3/6	88	112	40	-	-	-	4	8	10	8	44	56
Australia 300 100 92 44 - - 4 - 8 4 32 16 Otros 220 56 60 24 - - - 12 20 4 28 16	RESTO DEL MUNDO	520	156	152	68	-	-	-	4	12	28	8	60	32
Otros 220 56 60 24 12 20 4 28 16		300	100	92	44	-	-	-		-	8	4	32	16
		220			24	-	-	-	-	12	20	4		

Llegada Mensual de Extranjeros no Residentes Vía Aérea, Según País de Residencia, Aeropuerto Internacional de Puerto Plata, 2019

País de Residencia	Total	Enero	Febrero	Marzo	Abril	Mayo	Meses Junio	Julio	Agosto	Septiembre	Octubre	Noviembre	Diciembre
TOTAL	423,514	55,525	54,003	56,803	41,021	24,900	28,680	31,810	24,974	15,462	18,736	25,534	46,06
RESIDENTES	9,630	1,103	484	598	673	521	647	1,145	1,299	825	694	688	95
DOMINICANOS	8,278	1,002	400	514	590	412	526	1,000	1,168	692	535	574	865
EXTRANJEROS	1,352	101	84	84	83	109	121	145	131	133	159	114	88
NO RESIDENTES	413,884	54,422	53,519	56,205	40,348	24,379	28,033	30,665	23,675	14,637	18,042	24,846	45,113
DOMINICANOS	24,178	1,654	1,115	1,339	1,569	1,244	2,313	4,054	2,464	1,303	1,203	1,301	4,619
EXTRANJEROS	389,706	52,768	52,404	54,866	38,779	23,135	25,720	26,611	21,211	13,334	16,839	23,545	40,494
MERICA DEL NORTE	318,448	44,370	44,567	47,712	33,334	18,435	20,651	20,337	15,133	8,768	12,834	19,522	32,78
Canadá Estados Unidos	181,833 136,544	31,408 12,955	30,523 14,039	31,281 16,424	20,267 13,061	7,317 11,107	4,511 16,131	6,299 14,030	5,770 9,361	3,446 5,318	5,622 7,210	11,577 7,943	23,81 8,96
México	71	7	5	7	6	11	9	8	2	4	2	2	6,505
MERICA CENTRAL Y EL CARIBI		52		77									
Aruba	2,288	52	48	77	64	87	588	973	264 -	39 -	19	39 1	- 31
Caicos y Turcas, Islas	296	23	24	23	41	22	41	30	40	17	13	2	20
Costa Rica	2	-	-	-	-	1	-	-	-	-	-	1	-
Cuba	-	-	-	-	-	-	-	-	-	-	-	-	-
Curazao	- 11	-	-	- 7	-	-	-	-	- ,	-	-	-	-
El Salvador Guadalupe	- 11	-	-	/	-	-	-	-	-	-	-	2	-
Guadalupe Guatemala	- 1	-	- 1	-	-	-	-	-	-	-	-	-	
Haití	18	4	2	4	1	- 1	-	1	1	1	-	-	_
Honduras	-	-	-	-	-	-	-	-	-	-	-	-	-
Jamaica	23	-	1	3	-	3	2	3	6	2	-	3	-
Martinica	-	-	-	-	-	-	-	-	-	-	-	-	-
Panamá	2		-	-	-	1	-	-	1	-	-	-	-
Puerto Rico San Martin	526 2	1	-	-	-	- 2	195	270	59	-	-	1	-
Trinidad y Tobago	1,108	- 1	-	- 2	- 1	-	322	637	- 134	- 5	2	- 4	
Virgenes Americanas, Islas	1,108	-	-	-		_	- 322	-	1	-	-	-	
Otros	297	23	20	38	21	57	28	31	21	14	4	25	15
MERICA DEL SUR	2,354	45	82	27	29	83	91	438	1,076	136	142	181	24
Argentina	197	28	15	11	8	32	33	41	3	15	1	7	:
Bolivia	-	-	-	-	-	-		-	-	-	-	-	-
Brasil Chile	51 332	3	3	1	- 16	8	3	19 114	4	30	4	4	4
Colombia	31	6	1	10	-	25	45	5	4	- 50	4 3	2	8
Ecuador	1,385	2	-	-	1	-	6	254	1,037	82	2	-	
Perú	9	-	-	1	2	-	-	2	-	-	1	1	
Uruguay	24	-	-	-	-	8	-	1	11	3	-	1	-
Venezuela	315	2	2	2	2	-	1	2	3	5	129	163	
Otros	10	1	-	-	-	1	1	-	3	-	1	2	
										_	-		
SIA	186	20	10	18	8	19	12	51	11	7	3	18	
China Corea del Sur	13	2	1	-	-	2	2	I	2	-	-	2	
India	11	2	- 1	3	-	-	2	- 1	- 1	- 1		-	
Israel	50	7	1	1	5	10	1	6	3	2	2	11	
Japon	14	1	-	-	1	2	1	3	1		-	1	
Taiwan	8	-	-	2	-	2	-	3	1	-	-	-	-
Otros	87	8	7	12	2	2	6	37	3	4	1	3	2
UROPA	66,035	8,249	7,664	7,012	5,313	4,494	4,347	4,778	4,671	4,354	3,801	3,750	7,60
Alemania	25,415	2,532	2,288	2,587	2,465	2,429	2,195	2,229	2,430	2,234	1,667	1,204	1,15
Austria	400	49	39	35	10	29	17	108	14	12	2	44	4
Bélgica	4,090	483	357	423	329	218	322	543	321	248	268	228	350
Bulgaria	53	15	11	3	5	4	1	1	2	-	-	5	
Dinamarca	1,141	279	408	252	14	-	5	6	1	1	2	6	16
Escocia	17	3	3	1	3	2	- 7	3	-	- 17	2	-	,
España Finlandia	203 3,404	25	23 902	18 492	- 11	28	3	14	12	17	13	14	97
Francia	1,424	179	321	147	105	64	58	119	96	54	81	73	37
Grecia	6	-	-	-	1	-	1	-	-	2	-	2	-
Holanda	1,080	67	130	99	68	64	70	72	76	121	89	111	11
Hungría	42	11	6	1	1	1	3	1	-	-	6	6	
nglaterra	943	87	75	80	60	105	78	87	92	55	62	72	9
rlanda	27	4	3	2	3	2		1	-		4	5	
talia	599	66	76	47	34	26	76	32	53	28	28	54	7
uxemburgo Noruega	35 206	3 31	12	1 31	- 7	5	4 23	3 25	6	1	- 2	- 11	- 1
Polonia	4,589	760	558	765	771	28	23	46	42	27	23	769	76
Portugal	4,589	7	2	1	1	- 20	1	40	42	-	1	2	/0
Republica Checa	531	46	77	108	38	48	21	32	26	33	29	46	2
Rumania	40	8	5	3	4	5	3	2	1	-	-	2	
Rusia	16,317	1,447	1,416	899	1,310	1,294	1,325	1,299	1,462	1,440	1,459	979	1,98
Suecia	4,119	926	787	889	5	9	12	15	8	11	8	23	1,42
Suiza	652	54	46	34	45	64	72	115	24	36	30	56	7
Jorania	114	50	15	6	5	7	10	10	1	6	9	9	14
Otros	559	107	73	88	18	43	18	18	1	10	13	24	14
STO DEL MUNDO	395	32	33	20	31	17	31	34	56	30	40	35	30
Australia	354	28	30	19	31	8	27	29	50	28	38	33	3

Llegada Mensual de Extranjeros no Residentes Vía Aérea, Según País de Residencia, Aeropuerto Internacional de Puerto Plata, 2020

País de Residencia	Total	Enero	Febrero	Marzo	Abril	Mayo	Meses* Junio	Julio	Agosto	Septiembre	Octubre	Noviembre	Diciembre
TOTAL	171,704	53,115	52,609	25,075	2	0	0	5,083	3,459	3,543	4,949	7,581	16,28
RESIDENTES	4,275	976	450	347	2	0	0	305	166	191	321	617	90
DOMINICANOS	3,835	832	374	293		-	-	284	149	177	288	572	866
EXTRANJEROS	440	144	76	54	2	-	-	21	17	14	33	45	34
NO RESIDENTES	167,429	52,139	52,159	24,728	-	-	-	4,778	3,293	3,352	4,628	6,964	15,388
DOMINICANOS	16,854	1,633	1,572	747	-	-	-	1,833	872	926	1,098	1,755	6,418
EXTRANJEROS	150,575	50,506	50,587	23,981	-	-	-	2,945	2,421	2,426	3,530	5,209	8,970
MERICA DEL NORTE	129,665	42,130	42,562	20,141	-	-	-	2,936	2,406	2,413	3,513	5,174	8,390
Canadá Estados Unidos	80,876 48,750	32,249 9,869	31,439 11,122	14,582 5,556	-	-	-	10 2,912	9 2,396	28 2,384	50 3,456	637 4,537	1,872
México	48,730	5,805	1,122	3,356			-	14	2,350	2,364		4,557	
MERICA CENTRAL Y EL CARIBI	194	19	129	5				6	9	2	5	14	5
Aruba	194	-	- 129	-	-	-	-	-	9	-	-	- 14	-
Caicos y Turcas, Islas	6	5	1	-	-	-	-	-	-	-	-	-	-
Costa Rica	-	-	-	-	-	-	-	-	-	-	-	-	-
Cuba Curazao	-	-	-	-	-	-	-	-	-	-	-	-	-
El Salvador	. 1	- 1		-	-	-	-	-	-	-	-	-	
Guadalupe			-	-	-	-	-	-	-	-	-	-	-
Guatemala		-	-	-	-	-	-	-	-	-	-	-	-
Haití	8	1	-	1	-	-	-	2	2	-	-	-	:
Honduras Jamaica	- 5	- 1	- 1	- 2	-	-	-	-	-	-	-		-
Martinica	-	-	-	-	-	-	-	-	-	-	-	-	-
Panamá	2	2	-	-	-	-	-	-	-	-	-	-	-
Puerto Rico	• .	-	-		-	-	-	-	-	-	-	-	-
San Martin Trinidad y Tobago	1 124	- 1	- 123	1			-	-		-	-		
Virgenes Americanas, Islas	-	-	-	-			-	-				-	
Otros	46	8	4	1	-	-	-	4	6	2	5	14	2
MERICA DEL SUR	88	22 7	22 9	9 2	-	-	-	-	1	5	2	11	16
Argentina Bolivia	30	-	- 9		-	-	-	-	-	2	-	_	8
Brasil	10	-	7	2	-	-	-	-	-	-	-	-	1
Chile	26	8	3	4	-	-	-	-	1	2	1	5	2
Colombia	4	-		1	-	-	-	-	-	1	-	2	-
Ecuador Perú	3	-	1	-	-	-	-	-	-	-	-	- 1	-
Uruguay	2	2	-	-	-	-	-	-	-	-	-	-	-
Venezuela	11	4	-	-	-	-	-	-	-	-	-	2	5
Otros	1	1	-	-	-	-	-	-	-	-	-	-	-
SIA	53	12	19	6					1	3	3	4	5
China	2	-	2	-	-	-	-	-		-	-	- 4	-
Corea del Sur	-	-	-	-	-	-	-	-	-	-	-	-	-
India	11	2	8	-	-	-	-	-	-	-	-	-	1
Israel	19	8	1	- 1	-	-	-	-	-	3	2	1	4
Japon Taiwan	3	-	1		-	-	-	-	-	-	-	-	
Otros	18	2	7	5	-	-	-	-	1	-	-	3	-
									_		-		
UROPA Alemania	20,460 3,492	8,274 1,481	7,805 1,146	3,807 658	0	0	0	2	3	3	7	6	55 205
Austria	75	12	51	11			-	-			-	-	203
Bélgica	703	318	288	96	-	-	-	-	1	-	-	-	-
Bulgaria	5	1	3	1	-	-	-	-	-	-	-	-	-
Dinamarca Escocia	573	281	234	58	-	-	-	-	-	-	-	-	
España	39	13	20	2			-	- 1			2	-	- 1
Finlandia	2,212	805	994	408	-	-	-	-	-	-		-	5
Francia	444	148	239	54	-	-	-	-	-	1	1	1	-
Grecia	-	- 115	-	- 38	-	-	-	-	-	-	-	-	-
Holanda Hungría	226 12	2	73		-	-	-	-		-	-	-	
Inglaterra	195	81	65	46	-	-	-	-	1	-	-	-	2
Irlanda	3	1	-	1	-	-	-	-	1	-	-	-	-
Italia	98	47	39	8	-	-	-	-	-	1	-	-	3
Luxemburgo Noruega	13 85	- 37	43	4		-	-	-	-	-	-	-	-
Polonia	1,875	600	512	456	-	-	-	-	-	1		-	306
Portugal	5	-	3	2	-	-	-	-	-	-	-	-	-
Republica Checa	230	106	84	38	-	-	-	-	-	-	-	-	2
Rumania Rusia	7	2,946	4 2,753	3 1,354		-	-	-	-		- 2	-	-
Suecia	2,588	1,076	1,027	484	-	-	-	-	-	-	- 2		
Suiza	139	57	62	17	-	-	-	-	-	-	-	2	
Ucrania	52	25	21	1	-	-	-	-	-	-	1	-	۷
Otros	328	122	134	53	-	-	-	1	-	-	1	1	16
ESTO DEL MUNDO	115	49	50	13	-	-	-	1	1	-	-	-	1
Australia	107	47	48	10	-	-	-	-	1	-	-	-	1

Llegada Mensual de Extranjeros no Residentes Vía Aérea, Según País de Residencia, Aeropuerto Internacional de Punta Cana, 2019

País de Residencia	Total	Enero	Febrero	Marzo	Abril	Mayo	Meses Junio	Julio	Agosto	Septiembre	Octubre	Noviembre	Diciembre
TOTAL	3,564,965	353,654	353,708	403,617	346,584	314,927	333,926	316,603	264,112	157,182	179,629	240,359	300,664
RESIDENTES	40,530	4,808	1,496	2,099	3,558	2,040	2,423	5,565	5,655	3,341	2,739	2,599	4,207
DOMINICANOS EXTRANJEROS	38,964 1,566	4,687 121	1,460 36	1,994 105	3,484 74	1,958 82	2,325 98	5,367 198	5,521 134	3,244 97	2,541 198	2,231 368	4,152 55
NO RESIDENTES	3,524,435	348,846	352,212	401,518	343,026	312,887	331,503	311,038	258,457	153,841	176,890	237,760	296,457
DOMINICANOS	47,984	2,002	1,283	1,773	2,044	2,146	3,551	7,902	6,892	3,450	3,210	2,846	10,885
EXTRANJEROS	3,476,451	346,844	350,929	399,745	340,982	310,741	327,952	303,136	251,565	150,391	173,680	234,914	285,572
AMERICA DEL NORTE	2,030,607	212,080	231,817	282,829	216,347	193,466	210,433	167,741	124,391	53,087	63,552	119,986	154,878
Canadá	629,610	83,256	82,270	88,528	69,445	37,255	29,243	35,848	32,471	17,478	21,716	55,805	76,295
Estados Unidos	1,376,584 24,413	127,246 1,578	147,755 1,792	192,419 1,882	144,170 2,732	153,919 2,292	179,332 1,858	128,941 2,952	90,044 1,876	33,715 1,894	40,168 1,668	62,524 1,657	76,351 2,232
México	24,415	1,576	1,792	1,002	2,732	2,292	1,000	2,952	1,676	1,094	1,000	1,057	2,232
AMERICA CENTRAL Y EL CARIBI Aruba	72,935 12	1,780	2,512	3,301	3,668	7,751 4	15,326	15,934	6,095	3,704 4	4,292	4,380 4	4,192
Caicos y Turcas, Islas	-	-	-	-	-	-	- 244	-	-	-	-	-	-
Costa Rica Cuba	2,381 2,044	208 36	84 44	68 140	224 100	188 148	439	218 561	63 288	168 136	220 88	256 12	440 52
Curazao	4	-		-	-	-	-	-	-	-	4	-	-
El Salvador	1,448	76	44	56	88	236	75	290	111	72	172	124	104
Guadalupe	1,052	-	-	-	-	12	-	500	540	-	-	-	-
Guatemala Haití	2,608 272	72	68	222 32	292 16	228	157	161 48	248 36	184 44	304 16	404	268 44
Honduras	697	12	16	12	144	4 40	33	152	28	80	112	44	20
Jamaica	510	44	24	72	20	52	50	104	12	24	76	24	8
Martinica	200	-	-	-	-	-	-	149	51	-	-	-	-
Panamá Puesta Dias	7,137	496	500	668	312	697	875	415	436	743	528	791	676
Puerto Rico San Martin	52,615 52	776	1,648	1,915	2,408	6,026	13,364	12,688	4,008	2,089	2,612	2,581	2,500
Trinidad y Tobago	1,170	-	60	28	20	76	24	512	186	108	44	72	40
Virgenes Americanas, Islas	24	-	-	-	-	-	4	-	12	4	-	-	4
Otros	709	44	20	56	44	40	53	128	64	48	116	60	36
AMERICA DEL SUR	545,391	51,498	44,437	41,669	45,409	51,598	44,448	47 710	43,179	38,883	44,440	43,023	49,095
Argentina	171,867	18,046	44,437	14,763	45,409	16,801	13,979	47,712 14,733	43,179	11,000	12,384	43,023	49,095
Bolivia	12,190	1,185	368	540	552	981	1,163	1,218	827	1,358	1,272	1,262	1,464
Brasil	98,969	9,679	7,872	10,426	9,184	9,284	6,683	7,898	6,100	5,558	7,184	7,977	11,124
Chile	96,588	8,714	10,684	5,434	6,857	10,113	8,322	10,109	8,348	8,497	7,936	6,180	5,394
Colombia	78,461 6,746	8,426	4,004	4,099	6,305 596	5,605 572	8,316 580	6,180	7,803 682	5,963	6,748 596	6,455	8,557 388
Ecuador Perú	34,593	240 2,231	2,860	628 2,776	2,607	4,520	2,012	847 3,424	2,766	321 2,249	4,428	392 2,320	2,400
Uruguay	22,020	1,349	1,228	1,589	2,859	2,072	2,392	1,779	2,116	1,935	2,004	1,417	1,280
Venezuela	17,546	748	880	1,041	1,084	793	683	1,199	1,445	1,431	1,344	1,525	5,373
Otros	6,411	880	528	373	524	857	318	325	308	571	544	591	592
ASIA	4,506	408	168	392	320	212	192	426	356	448	572	412	600
China	638	28	4	40	28	8	4	420	114	64	64	80	168
Corea del Sur	132	4	4	24	8	-	12	4	-	32	4	12	28
India	272	12	-	24	24	4	8	32	12	32	8	52	64
Israel	1,595 244	112 20	72 32	44 68	136	112	95	202	110	160	352	96	104 32
Japon Taiwan	244 20	- 20	- 32	- 68	-	-	-	-		4	-	32	16
Otros	1,605	232	56	192	116	80	65	136	120	140	140	140	188
EUROPA	821,496	81,054	71,739	71,534	75,034	57,562	57,553	71,287	77,404	54,213	60,712	66,873	76,531
Alemania	120,006	12,892	11,656	14,632	13,322	8,735	7,900	7,890	7,966	7,326	7,152	10,591	9,944
Austria	9,504	1,835	1,008	1,287	776	452	215	616	496	353	212	830	1,424
Bélgica Bulgaria	24,938 2,268	2,563 332	1,676 336	1,715 203	2,616	1,418 188	2,079 41	2,712	1,879 56	1,593 84	1,788 244	2,491 260	2,408 444
Dinamarca	2,662	316	596	382	60	24	80	100	12	64	172	296	560
Escocia	868	-	-	140	32	12	20	136	8	164	172	104	80
España	103,385	5,323	5,964	5,810	6,593	5,903	9,718	13,465	17,057	8,378	8,112	7,733	9,329
Finlandia	952	40	44	16	4	12	8	8	4	-	8	44	764
Francia Grecia	171,262 352	21,110	21,623 64	19,362 16	18,647	11,267	9,419	13,527	16,257	5,661	9,532 28	10,209	14,648 80
Holanda	28,310	2,051	1,732	1,407	2,427	1,987	1,747	2,275	2,633	2,090	3,012	3,742	3,207
Hungría	5,298	1,185	572	357	348	220	294	202	107	297	464	584	668
Inglaterra	151,038	9,908	8,276	9,234	12,814	15,858	14,525	16,738	16,836	13,827	13,108	9,243	10,671
Irlanda	1,175	12	36	40	92	52	25	92	95	211	188	156	176
Italia Luxemburgo	13,943 864	1,325 44	912 64	1,068 100	1,244 136	540 16	662 25	1,158 60	2,723 95	552 44	596 56	979 68	2,184 156
Noruega	492	8	8	4	8	-	25	96	28	76	64	68	108
Polonia	27,974	5,503	4,400	2,117	692	965	1,457	2,094	1,418	1,986	1,612	2,951	2,779
Portugal	31,374	816	588	1,040	3,503	2,836	4,336	4,418	5,052	3,352	2,104	1,769	1,560
Republica Checa	6,216	736	620	771	372	372	240	487	201	207	304	1,010	896
Rumania Rusia	7,423 63,401	864 7,634	660 6,216	647 7,299	468 7,109	640 3,218	215 2,189	335 1,371	343 2,435	648 4,460	992 6,172	723 8,117	888 7,181
Suecia	4,828	816	860	481	28	16	2,189	56	2,435	4,460	140	811	1,452
Suiza	27,771	3,379	2,844	2,209	2,971	2,003	1,887	2,307	1,101	1,513	2,368	2,073	3,116
Ucrania	9,221	1,750	452	437	352	392	247	540	414	804	1,504	1,289	1,040
Otros	5,971	596	532	760	348	436	188	560	112	395	608	668	768
RESTO DEL MUNDO	1,516	24	256	20	204	152	-	36	140	56	112	240	276
Australia	592	16	256	20	204	152	-	12	24	12	84	128	116
		8	228	20	176	28		24	116	44	28	128	160

Cuadro 3.5.8 Llegada Mensual de Extranjeros no Residentes Vía Aérea, Según País de Residencia, Aeropuerto Internacional de Punta Cana, 2020

País de Residencia	Total	Enero	Febrero	Marzo	Abril	Mayo	Junio	Julio	Agosto	Septiembre	Octubre	Noviembre	Diciembre
TOTAL	997,918	301,351	303,917	144,858	21	15	136	20,083	18,402	17,065	30,863	47,593	113,61
RESIDENTES	21,436	4,947	1,886	1,327	21	5	10	2,212	997	1,036	1,183	1,881	5,93
DOMINICANOS EXTRANJEROS	20,812 624	4,736 211	1,765 121	1,257 70	21	- 5	10	2,182 30	977 20	1,009 27	1,114 69	1,843 38	5,898 33
NO RESIDENTES	976,482	296,404	302,031	143,531	-	10	126	17,871	17,405	16,029	29,680	45,712	107,683
DOMINICANOS	38,756	2,991	2,237	1,333		5	5	3,765	2,129	2,132	3,106	4,374	16,679
EXTRANJEROS	937,726	293,413	299,794	142,198	_	5	121	14,106	15,276	13,897	26,574	41,338	91,004
MERICA DEL NORTE	585,715	162,464	176,674	90,111	-	-	-	12,686	14,728	13,033	20,929	34,473	60,617
Canadá	241,866	90,750	94,006	41,849	-	-	-	542	1,077	989	1,661	2,898	8,094
Estados Unidos México	339,468 4,381	70,163 1,551	81,840 828	47,548 714	-	-	-	12,136	13,647	12,016 28	19,124 144	31,140 435	51,854 669
MERICA CENTRAL Y EL CARIBI	11,092	2,671	3,414	1,146	_	_	16	440	76	64	232	694	2,339
Aruba	-	-		-	-	-	-	-	-	-	-	-	- 2,335
Caicos y Turcas, Islas	-	-	-	-	-	-	-	-	-	-	-	-	-
Costa Rica Cuba	792	412 44	184	108	-	-	-	4	-	-	4 8	16	64
Curazao	8	-	4	-	-	-	-	-	-	-	-	4	-
El Salvador	312	44	140	68	-	-	-	-	-	4	-	4	52
Guadalupe	- 612	- 188	- 316	- 24	-	-	-	-	-	-	-	- 16	- 68
Guatemala Haití	184	36	24	24 24				-			20	4	76
Honduras	156	20	112	24	-	-	-	-	-	-	-	-	-
Jamaica	60	32	16	8	-	-	-	-	-	-	-	-	4
Martinica Panamá	2,147	492	996	215		-	- 16	-		-	52	155	- 221
Puerto Rico	6,398	1,347	1,554	647	-	-	-	428	72	60	144	475	1,671
San Martin	- 88	- 24	- 28	- 4	-	-	-	-	-	-	-	-	- 32
Trinidad y Tobago Virgenes Americanas, Islas	12	- 24	- 28	4	-	-	-	- 8	-	-	-	-	
Otros	136	32	28	16	-	-	-	-	4	-	4	12	40
	106 007	50 770	41 10 4	10.040		-	105	00	64	70	1070	7.640	11 700
MERICA DEL SUR Argentina	126,227 35,130	50,379 15,561	41,194 11,704	18,248 5,813	-	5	105 12	88 12	64 4	72 8	1,032 96	3,648 269	11,392 1,651
Bolivia	3,117	1,487	756	270	-	-	-	-	-		12	56	536
Brasil	24,887	10,326	7,382	3,635	-	5	-	12	4		372	899	2,252
Chile Colombia	21,174 19,309	7,126 7,226	8,762 3,985	3,334 1,892		-	89	24	20	12 32	108 344	522 1,559	1,177 4,255
Ecuador	1,289	204	580	1,052		-	-	4	4	- 32	28	84	245
Perú	9,078	2,983	3,748	1,639	-	-	-	-	4	-	8	99	597
Jruguay	4,198	1,925	1,406	611	-	-	-	-	-	-	36	96	124
Venezuela Otros	6,000 2,045	2,314	2,395 476	751	-	-	-	32	20	20	28	48	392 163
SIA	1,332	384	256	120	-	-	-	4	24	16	60	20	448
China Corea del Sur	108	80	8	8		-	-	-		-	- 8	-	4
India	112	32	52	16	-	-	-	4	-	-	-	4	4
Israel	284	136	80	28	-	-	-	-	-	12	12	-	16
Japon Taiwan	44	8	12	8	-	-	-	-	4	-	8	-	4
Otros	764	116	104	56	-	-	-	-	20	4	32	- 16	416
UROPA Alemania	212,964 25,730	77,351 8,814	78,136 9,785	32,533 5,420	0	0	0	888 165	380 80	712 68	4,313 240	2,467 281	16,184 877
Austria	2,985	1,303	1,073	405	-	-	-	8	16	4	36	48	92
Bélgica	5,818	2,434	1,979	952	-	-	-	12	4	36	80	72	249
Bulgaria	1,388	585	544	167	-	-	-	-	-	-	4		88
Dinamarca Escocia	1,191 188	292 36	696 52	167 100	-	-	-	-		- 16	12	4	- 4
España	19,302	6,575	7,611	2,163	-	-	-	256	32	8	96	72	2,489
Finlandia	2,340	1,034	984	310	-	-	-	-	-	-	-	8	4
Francia Grecia	55,801 151	17,300	20,926 24	7,230	-	-	-	48	48	176	2,969	373	6,73 7
Holanda	5,939	2,325	2,375	1,000	-	-	-	- 4	28	4	20	20	163
Hungría	2,413	1,472	552	305	-	-	-	4	4	12	8	8	48
Inglaterra	27,624	11,492	9,940	4,711	-	-	-	24	8	16	68	143	1,222
rlanda talia	428 3,637	164 2,019	144	96 233	-	-	-	- 12	- 24	12 32	- 20	20	12 217
Luxemburgo	328	160	88	40	-	-	-	-	-	-	4	4	32
Noruega	124	44	44	12	-	-	-	-	-	-	4	4	16
Polonia	8,197	3,236	2,940	1,274	-	-	-	40	24	36	136	111	400
Portugal Republica Checa	4,236 3,154	1,139 1,271	1,495 972	973 305	-	-	-	16 20	12	- 20	16 96	36 193	549 273
Rumania	2,364	1,074	596	222	-	-	-	20	4	8	16	8	416
Rusia	22,972	8,885	8,956	4,603	-	-	-	4	16	44	76	60	328
Suecia Suiza	2,410 8,258	1,134	1,148 2,215	72 767	-	-	-	4 251	- 56	16 148	4 296	16 918	16
Jcrania	4,186	2,228 1,579	1,273	754	-	-	-	- 251	12	36	104	918 32	396
Otros	1,800	732	664	224	-	-	-	-	8	16	8	36	112
	700		100	10							2	76	
ESTO DEL MUNDO Australia	396 148	164 76	120 20	40 24	-	-	-	-	4	-	8	36 4	24
	248	88	100	16					4		3	4	8

Cuadro 3.5.9 Llegada Mensual de Extranjeros no Residentes Vía Aérea, Según País de Residencia, Aeropuerto Internacional de La Romana, 2019

País de Residencia	Total	Enero	Febrero	Marzo	Abril	Mayo	Meses Junio	Julio	Agosto	Septiembre	Octubre 1	Noviembre	Diciembre
TOTAL	199,747	24,352	20,400	19,707	13,785	8,252	11,474	15,176	15,300	11,514	14,289	20,151	25,34
RESIDENTES	2,773	293	136	121	204	167	269	398	366	206	125	221	26
	2,315	254	117	105	166	144	224	309	298	166	97	182	253
EXTRANJEROS NO RESIDENTES	458 196,974	39 24,059	19 20,264	16	38	23 8,085	45	89	68 14,934	40	28	39 19,930	14 25,080
DOMINICANOS	3,954		193	19,586	289	230	421	430	348	207	14,164	347	25,080
	193,020	237 23,822			13,292		10,784		14,586		13,999	19,583	
EXTRANJEROS			20,071	19,400		7,855		14,348		11,101			24,179
MERICA DEL NORTE Canadá	24,359 15,772	4,190 3,419	4,438 3,389	4,361 3,228	1,967 819	535 3	1,001 337	1,034 648	938 504	154 -	231	1,134 503	4,376
Estados Unidos	8,525	769	1,045	1,133	1,148	529	664	386	434	152	223	631	1,41
México	62	2	4	-	-	3	-	-	-	2	7	-	44
MERICA CENTRAL Y EL CARIBI	3,039	60	79	51	139	93	846	1,151	180	57	62	138	183
Aruba Caicos y Turcas, Islas	-	-	-	-	-	-	-	-	-	-	-	-	-
Costa Rica	7	-	-	-	5	-	-			-	2	-	
Cuba	1	-	-	-	-	-	-	1	-	-	-	-	-
Curazao El Salvador	2		-	-	1	1	-			-	-		
Guadalupe	-	-		-			-		-	-	-	-	-
Guatemala	15	-	7	-	-	-	-	-	-	1	-	7	-
Haití	77	5	2	1	2	18	-	31	- 1	-	-	1	17
Honduras Jamaica		-	-	-	-	-	-	-		-	-	-	-
Martinica	8	-	-	=	-	-	-	-	-	-	-	8	-
Panamá Duota Diot	2,894	-	- 70	2 40	-	73	- 846	3	- 177	- 56	-	2	- 160
Puerto Rico San Martin	2,894	53	- 10	- 40	128	- /3	- 846	1,114	- 177	- 56	60 -	-	-
Trinidad y Tobago	-	-	-	-	-	-	-	-	-	-	-	-	-
Virgenes Americanas, Islas	11	-	-	2		-	-	2	2	-	-	-	5
Otros	15	2	-	6	3	-	-	-	-	-	-	3	1
MERICA DEL SUR	2,720	471	141	240	178	116	527	498	76	92	106	78	197
Argentina	36	8	6	7	9	1	1	-	-	1	3	-	-
Bolivia Brasil	1,124 13	364	-	- 2	- 1	-	449	311	-	-	- 1	-	- 6
Chile	1	-	-	-	-	-	-	-	-	-	-	-	1
Colombia	245	19	10	22	52	14	2	4	3	19	27	9	64
Ecuador Perú	21	-	-	1	-	-	-	-	- 1	-	-	6	- 14
Uruguay		-	-	-	-	-	-	-		-	-	-	
Venezuela	1,276	75	125	208	116	101	75	182	72	72	75	63	112
Otros	3	3	-	-	-	-	-	-	-	-	-	-	-
ASIA	92	10	9	7	28	17	5	-	-	1	8	-	7
China	9	-	-	-	-	1	-	-	-	1	6	-	1
Corea del Sur	-	-		-		-	-	-	-	-	-	-	-
India Israel	2	-	-	-	4	-	-	-	-	-	-	-	- 2
Japon	-	-	-	-	-	-	-	-	-	-	-	-	
Taiwan	-	-	-	-	-	-	-	-	-	-	-	-	-
Otros	75	10	8	7	23	16	5	-	-	-	2	-	4
UROPA	162,800	19,085	15,402	14,741	10,980	7,094	8,405	11,663	13,392	10,797	13,592	18,233	19,416
Alemania	687	362	2	2	2	1	-	=	-	1	-	299	18
Austria Bélgica	3 4	1	-	-	-	2	- 4	-	-	-	-	-	
Bulgaria	1	-	1	-	-	-	-	-	-	-	-	-	-
Dinamarca	4	-	-	-	-	-	4	-	-	-	-	-	-
Escocia España	- 173	- 3	- 9	- 7	- 44	- 17	45	- 10	- 4	- 9	- 1	- 3	- 21
Finlandia	-	-	-	- '	-	-	-	-	-	-	-	-	-
Francia	26	2	2	3	4	-	-	1	-	5	-	-	g
Grecia Holanda	1	-	-	1	- 2	-	-	-	- 1	-	-	-	-
Hungría	-	-	-	-	-	-	-	-		-	-	-	-
Inglaterra	40	1	5	1	5	8	-	1	-	3	1	2	13
Irlanda Italia	4	4 300	- 4 399	- 5,062	4,221	1 516	-	- 2137	- 799	- 959	-	-	-
Italia Luxemburgo	36,681	4,300	4,389	5,062	4,221	1,516	1,969	2,137	3,289	959	1,221	3,724	3,894
Noruega	2	-	-	-	-	-	-	-	-	-	-	-	2
Polonia	1	-	-	-	-	-	-	-	-	-	-	1	-
Portugal Republica Checa	4	-	- 1	- 2	- 2	-	2	- 1	-	- 2	-	-	- 2
Rumania	3	1	2	-	-	-	-	-	-	-	-	-	-
Rusia	111,966	12,661	9,350	8,229	5,785	5,328	6,361	9,467	9,445	8,829	11,035	12,259	13,217
Suecia Suiza	2	- 4	- 6	- 48	- 5	- 2	- 19	- 14	- 5	-	-	- 7	- 3
Ucrania	13,062	1,746	1,633	1,385	907	220	19	30	648	987	1,333	1,938	2,234
Otros	11	-	2	-	2	-	-	2	-	2	-	-	3
ESTO DEL MUNDO	10	6	2	-	-	-	-	2	-	-	-	-	-
Australia	3	1	-	-	-	-	-	2	-	-	-	-	-
Otros	7	5	2	-	-		-	-				-	-

Cuadro 3.5.10 Llegada Mensual de Extranjeros no Residentes Vía Aérea, Según País de Residencia, Aeropuerto Internacional de La Romana, 2020

País de Residencia	Total	Enero	Febrero	Marzo	Abril	Mayo	Meses* Junio	Julio	Agosto	Septiembre	Octubre	Noviembre	Diciembre
TOTAL	72,235	26,112	23,601	9,984	4	11	15	237	209	199	1,857	4,227	5,77
RESIDENTES	628	344	128	33	4	9	9	9	10	18	32	14	
DOMINICANOS	532	295	119	25	3	9	7	9	9	11	21	12	1:
EXTRANJEROS	96	49	9	8	1	-	2	-	1	7	11	2	5 70
NO RESIDENTES	71,607	25,768	23,473	9,951	-	2	6	228	199	181	1,825	4,213	5,76
DOMINICANOS	507	314	131	22	-	-	1	5	5	5	4	12	1
EXTRANJEROS	71,100	25,454	23,342	9,929	-	2	5	223	194	176	1,821	4,201	5,75
MERICA DEL NORTE	11,259 9,673	4,397 4,174	4,229 4,013	1,625 1,481	-	2	3	134	89	70	96	180	43
Estados Unidos	1,539	212	216	1,401	-	-	3	134	79	- 69	95	168	41
México	47	11	-	-	-	2	-	-	10	1	-	8	1
IERICA CENTRAL Y EL CARIBI	906	99	123	42	-	-	2	71	55	90	92	142	19
Aruba Caicos y Turcas, Islas	-	-	-	-	-	-	-	-	-	-	-	-	-
Costa Rica		-	-	-	-	=			-		-		-
Cuba	-	-	-	-	-	-	-	-	-	-	-	-	-
Curazao El Salvador		-		-		-	-	-	-	-	-		-
Buadalupe	2	-	-	-	-	-	-	-	2	-	-	-	-
iuatemala	16		-	-	-	-	-	-	-		6	3	
Haití Honduras	3	1			-		-		-	- 2			-
lamaica	2	-	-	-	-	-	-	-	-	-	2	-	-
lartinica	-	-	-		-	-	-	-	-	-	-		-
anamá Puerto Rico	42 800	2 86	- 113	9 32	-	-	- 2	- 69	11 41	2 85	1 83	11 113	17
San Martin	-	-	-	-	-	-	-	-	-	-	-	-	-
rinidad y Tobago	-	-	-	-	-	-	-	-	-	-	-	-	-
'irgenes Americanas, Islas Otros	36 5	10	10	1	-	=		- 2	- 1	- 1		15	-
1105	5							۷	1				
IERICA DEL SUR	345	39	44	6	-	-	-	10	16	13	48	42	12
rgentina olivia	3	-		-	-	-	-	-	-	-		3	-
Brasil	- 1	-	-	-	-	-	-		- 1		-	-	-
Chile		-	-	-	-	-	-	-	-	-	-	-	-
Colombia	207	5	27	2	-	-	-	5	4	11	37	31	8
icuador Ierú	-	-	-	-	-	-	-	-	-		-	-	-
Iruguay	2	-	2	-	-	-	-	-	-	-	-	-	-
enezuela	132	34	15	4	-	-	-	5	11	2	11	8	4
Otros	-	-	-	-	-	-	-	-	-	-	-	-	-
SIA	96	3	15	26	-	-	-	6	33	-	5	-	
China Corea del Sur	1	-	1	-	-	-	-	-	-	-	-	-	-
ndia		-			-	-	-	-	-			-	-
srael	-	-	-	-	-	-	-	-	-	-	-	=	-
lapon	-	-	-	-	-	-	-	-	-	-	-	-	-
aiwan Dtros	- 95	- 3	- 14	26	-	-	-	- 6	33	-	- 5	-	-
										_			
ROPA Ilemania	58,494 268	20,916 261	18,931 3	8,230 4	0	0	0	2	1	3	1,580	3,837	4,9
Austria	208	-	1	-	-		-		-		-		-
Bélgica	-	-	-	-	-	-	-	-	-	-	-	-	-
Bulgaria Dinamarca	-		-	-	-	-	-	-	-	-	-		-
scocia		-		-	-	-	-	-	-				-
spaña	43	10	11	9	-	-	-	-	-	-	-	-	
inlandia rancia	- 8	-	- 1	-	-	-	-	-	-	-	-	- 2	-
recia	3	-	-	-	-	-	-	-	-		-	3	-
olanda	1	-	-	-	-	-	-	-	-	-	-	1	-
ungría	-	-	-	-	-	-	-	-	-	-	-	-	-
glaterra anda	221	-	216	- 5	-	-	-	-	-	-	-	-	-
lia	9,523	5,360	4,156	1	-	-	-	-	1	3	-	2	
ixemburgo		-	-	-	-	-	-	-	-	-	-	=	-
bruega blonia	- 1	-	-	-	-	-	-	-	-			-	
ortugal	1	- 1	-	-	-	-	-	-	-	-	-	-	-
epublica Checa	4	2	-	2	-	-	-	-	-	-	-	-	-
	- 32,310	- 12,766	- 12,283	- 7,260			-	-	-		-		
umania	52,310		-	-	-	-	-	-	-	-	-		-
umania usia	-					-	-	-	-	-	-	-	
rumania rusia uecia uiza	- 48	1	43	2	-								
umania usia uecia uiza crania	16,060	2,515	2,217	947	-	-	-	-	-	-	1,580	3,829	
umania usia uecia uiza Urzania Utros	- 48 16,060 2		43 2,217				-		-		1,580	3,829	4,9
umania usia uecia uiza crania	16,060	2,515	2,217	947	-	-	-	-	-	-			

Llegada Mensual de	Extranjeros no	Residentes Vía	Aérea, Según	País de Residencia,	Aeropuerto Internacional del Cibao, 2019)

manmanmaxm	País de Residencia	Total	Enero	Febrero	Marzo	Abril	Мауо	Meses Junio	Julio	Agosto	Septiembre	Octubre	Noviembre	Diciembre
Dependency	TOTAL	843,330	66,766	57,991	62,286	64,893	63,410	83,475	99,253	84,842	53,813	58,615	60,873	87,11
STMALMOCKUD10MOX02MOX02MOX02MAX02MAX02MAX04	RESIDENTES	136,311	17,603	6,975	7,240	10,446	8,976	9,889	14,101	16,968	11,445	10,702	11,174	10,79:
NOPCOMMACM <th< td=""><td></td><td></td><td></td><td></td><td></td><td></td><td></td><td></td><td></td><td></td><td></td><td></td><td></td><td></td></th<>														
NormN														
Back All of the second seco	DOMINICANOS	464,182	34,058	32,253	34,425	34,676	34,657	45,169	52,785	43,529	30,125	33,271	33,780	55,454
math math <t< td=""><td>EXTRANJEROS</td><td>242,837</td><td>15,105</td><td>18,763</td><td>20,621</td><td>19,771</td><td>19,777</td><td>28,417</td><td>32,367</td><td>24,345</td><td>12,243</td><td>14,642</td><td>15,919</td><td>20,867</td></t<>	EXTRANJEROS	242,837	15,105	18,763	20,621	19,771	19,777	28,417	32,367	24,345	12,243	14,642	15,919	20,867
Cache Cache Day Day <thday< th=""> Day <thday< th=""> <thday< <="" td=""><td>MERICA DEL NORTE</td><td></td><td></td><td></td><td></td><td></td><td></td><td></td><td></td><td></td><td></td><td></td><td></td><td></td></thday<></thday<></thday<>	MERICA DEL NORTE													
data 0														
NADE NADE <t< td=""><td>México</td><td></td><td></td><td></td><td></td><td></td><td></td><td></td><td></td><td></td><td></td><td></td><td></td><td></td></t<>	México													
NADE NADE <t< td=""><td>MERICA CENTRAL Y EL CARIBI</td><td>8,092</td><td>526</td><td>402</td><td>591</td><td>569</td><td>618</td><td>636</td><td>839</td><td>877</td><td>697</td><td>722</td><td>631</td><td>984</td></t<>	MERICA CENTRAL Y EL CARIBI	8,092	526	402	591	569	618	636	839	877	697	722	631	984
balk balk b<	Aruba	3	1	-	-	-	1	-	-	-	-	1	-	-
man 13 17 18 8 9 7 6 1 18 18 1 18														
math B <td></td>														
backbox i<			-	-	1	-	-			-	-	1		
attends4336373447374 <th< td=""><td></td><td>214</td><td>18</td><td>16</td><td>19</td><td>10</td><td>15</td><td>11</td><td>13</td><td>25</td><td>42</td><td>11</td><td>12</td><td>22</td></th<>		214	18	16	19	10	15	11	13	25	42	11	12	22
with model 0.70 <td></td> <td>-</td> <td>-</td> <td>-</td> <td>-</td> <td>- 71</td> <td>-</td> <td>-</td> <td>-</td> <td>-</td> <td>-</td> <td>-</td> <td>-</td> <td>-</td>		-	-	-	-	- 71	-	-	-	-	-	-	-	-
Dist Dist <thdis< th=""> Dist <thdist< th=""> D</thdist<></thdis<>														
attach some001146M6M67867888 <td></td>														
memer100002032000000320320000000000300					3	7		1						
Ander filter100<		-	-	-	-	-	-	-	-	-	-	-	-	-
and Monton B I <th< td=""><td></td><td></td><td></td><td></td><td></td><td></td><td></td><td></td><td></td><td></td><td></td><td></td><td></td><td></td></th<>														
render product			120	- 76	-	- 140	-	- 223	- 340	-	-		-	340
regress Autorianti (integress) regress Autorianti (integress) <thregress (integress="")<="" autorianti="" th=""> <thress autorianti<="" td=""><td></td><td></td><td>3</td><td>7</td><td>20</td><td>12</td><td>14</td><td>9</td><td>11</td><td>8</td><td>4</td><td></td><td>6</td><td>14</td></thress></thregress>			3	7	20	12	14	9	11	8	4		6	14
AttachAtta	/irgenes Americanas, Islas	3	-	-	-	-	-	-	-	-	-		-	1
Hearting in the set of t	Dtros	878	26	33	109	57	52	90	102	101	52	112	55	89
Hearting in the set of t		4 6 4 2	205	470	700	700	EDE	700	420	440	777	40.4	205	405
which7287132194287866control10747317860344363766444436576644443786578<														
tand 383 28 37 36 34 30 32 24 32 43 31 29 33 tand 199 30				-	1				1					6
checkba(D72)476176691844765766420481818cabib901223011322301324727rupper/	Irasil	383					30	29	24	32	43	31		33
Conder2595536291851226292030131														109
wei368394133273086292820312237Maga102230202034730473047303473034730347303473034730347303473034730347303473030330333<														115
uppey 96 9 1 2 2 2 88 - 11 3 4 17 2 2 van 32 4 2 4 2 2 3 3 3 4 17 2 2 3 3 4 17 2 2 3 3 4 17 4 4 2 3 3 1 1 4 4 5 6 6 7 4 4 5 6 6 1 4 1 1 4 1 <th1< th=""> <th1< th=""> 1 <</th1<></th1<>														15
<table-container>and and a base of the second of the secon</table-container>				1				-						7
AA 721 721 737	'enezuela			23				30						
hane10'1'	Otros	52	4	-		-	1	-			4	20		5
oracid shift <t< td=""><td></td><td></td><td></td><td></td><td></td><td></td><td></td><td></td><td></td><td></td><td></td><td></td><td></td><td>60</td></t<>														60
nda9682976920455914550111 <td></td> <td>197</td> <td>14</td> <td>30</td> <td>24</td> <td>16</td> <td>12</td> <td>10</td> <td>15</td> <td>25</td> <td>8</td> <td>16</td> <td>21</td> <td>6</td>		197	14	30	24	16	12	10	15	25	8	16	21	6
spreich 35 4 2 3 5 3 1 - 6 1 4 - 6 spreich 72 2 3 3 3 10 5 5 3 2 2 3 start 279 18 21 20 18 21 3 3 10 5 5 3 2 2 4 start 19 18 225 142 18 19 10		-	-	-	-	- 7	-	-	-	-	-	-	-	- ,
ippon if 2 1 3 5 10 8 4 6 1 5 6 8 15 ippon 27 10 21 30 20 14 12 40 30 9 12 12 12 12 12 12 12 12 12 12 12 12 12 12 12 12 12 12 13 13 13 13 13 13 13 13 13 14 13 14 13 13 14 13 13 14 13 14 14 13 14 14 14 14 14 14 14 14 13 13						,		19	20		5		-	6
invani invani brok422233310553222232232232232233322332233223332233<								4	6	1	5		8	
RPA193186225142156191441691681817027Marnania20018162017171191519141925Marnania313224111332-55Selejca454103426312334Selejca311331234Selejca311-2334Selejca31 <td< td=""><td></td><td>42</td><td></td><td>-</td><td></td><td></td><td></td><td>10</td><td></td><td>5</td><td>3</td><td>2</td><td>2</td><td>4</td></td<>		42		-				10		5	3	2	2	4
bishnain200181620171711915191419181914191819141918191419181914191819141918191419181914191819141915161515161515161516 <th< td=""><td>Otros</td><td>279</td><td>18</td><td>21</td><td>30</td><td>22</td><td>14</td><td>12</td><td>44</td><td>30</td><td>19</td><td>12</td><td>29</td><td>28</td></th<>	Otros	279	18	21	30	22	14	12	44	30	19	12	29	28
Namanian20018162017171191519141918191419181914191819141918191419181914191819141918191419181914191516161410161410161417161614171617171312131213161614171616141717161717161616141718181718	10004	1007	100	005	140	150	100	100		100	100	110	170	077
Austria31322411332-55Salgia42631234Salgia31234Salgia31234Salgia5-14111111111111111111														
which is an analysis of the second							1	1				-		
Dinamaca164111 </td <td></td> <td></td> <td></td> <td></td> <td></td> <td></td> <td>2</td> <td>6</td> <td></td> <td>1</td> <td></td> <td>3</td> <td></td> <td></td>							2	6		1		3		
iscola5-111222inlandia11311123 <t< td=""><td></td><td></td><td>-</td><td>-</td><td>-</td><td>1</td><td>-</td><td>-</td><td>-</td><td>-</td><td>-</td><td>2</td><td>-</td><td>-</td></t<>			-	-	-	1	-	-	-	-	-	2	-	-
<table-container>ipanda40734552427262231773112392999rancia1521616164913912710141121rancia15216161649139127101411217666tolanda7741165665887766666518776666610714122222217117141222222121212121212121222121222121212221212221212221<!--</td--><td></td><td></td><td>1</td><td>6</td><td>-</td><td>-</td><td>4</td><td></td><td>-</td><td>-</td><td></td><td>-</td><td>1</td><td>1</td></table-container>			1	6	-	-	4		-	-		-	1	1
ininandia11311-1-1-231rancia1521616161491391271014112111			- 74	1	- 24	- 27	- 26	22	- 71	- 77	71	- 12		- 20
irancia152161614913912710141120irancia74116566587766italia74116566587766italia1012-1-113italia1012-12711191115511911<	inlandia				24	- 2/	- 20	1	-	- //			- 39	- 29
inclain921667117111 <td>rancia</td> <td></td> <td></td> <td>16</td> <td>14</td> <td>9</td> <td>13</td> <td>9</td> <td>12</td> <td>7</td> <td></td> <td></td> <td>11</td> <td>21</td>	rancia			16	14	9	13	9	12	7			11	21
Implay612-1111111-11 <td>Grecia</td> <td>9</td> <td></td> <td>-</td> <td>-</td> <td>-</td> <td>1</td> <td>-</td> <td>-</td> <td>-</td> <td>-</td> <td>-</td> <td>-</td> <td>6</td>	Grecia	9		-	-	-	1	-	-	-	-	-	-	6
nglateria1718201171412222221land2323241914127111911151850uxemburgo21-1127111911151850loruga21-11127111911151850loruga21-1			4	11	6	5		6	5	8	7	7	6	6
Ianda1012-12-11133Ialia2223232311014127111911151850Ioruga222417551315191147010 <t< td=""><td></td><td></td><td>1</td><td>-</td><td>-</td><td>-</td><td></td><td>-</td><td>1</td><td></td><td>-</td><td>1</td><td>1</td><td>-</td></t<>			1	-	-	-		-	1		-	1	1	-
taila 23 24 19 14 12 7 11 19 11 15 18 50 uxemburgo 2 1 - 1 -					14			20	II	/ 1	14	12	22	
usembargo 2 1 - 1 -					19			7	11	19	11	15	18	
$ \begin{array}{c c c c c c c c c c c c c c c c c c c $		2		-		-	-	-	-	-	-			-
vortugal 2 3 3 2 3 - 2 - 1 5 - 1 2 2 2 2 3 3 2 3 3 2 3 2 3<	loruega	82				5	1		15					
29 3 2 3 3 3 - 3		31					-		-				2	
unania 6 - 2 2 - - - - - - - - 2 - - - - - - - - 2 - - 2 - - - - - - - 2 - - - - - - 2 7 88 0 2 1 - - 1 - 2 3 1 1 1 3 1 2 2 2 2 3 1 1 3 1 2 3 1 2 2 </td <td></td> <td>22</td> <td></td> <td></td> <td></td> <td></td> <td>-</td> <td></td> <td>- 2</td> <td></td> <td></td> <td></td> <td></td> <td>2</td>		22					-		- 2					2
usia 74 2 8 5 14 8 9 2 4 5 2 7 8 uecia 15 2 6 2 2 7 8 9 2 4 5 2 7 8 9 9 1 5 2 7 8 9 9 1 <			-			-								
uecia 15 2 6 - 2 - - - 1 - 2 2 2 2 2 301 2 2 0 27 21 1 1 1 1 38 15 6 66 66 6 34 16 68 6 6 6 34 1			2			14								
uiza 301 26 28 10 27 21 6 34 16 38 13 16 66 crania 21 1 - 9 1 1 1 4 3 - tros 44 8 4 2 - 4 1 4 6 5 - 1 1 1 1 3 1 STODELMUNDO 54 3 3 12 6 5 - 5 1 1 1 1 3 4 2 ustralia 26 1 2 2 5 5 - 3 1 1 3 1 3 1 2	uecia	15	2	6	-	2	-	-	-	-	1	-		2
ytros 44 8 4 2 - 4 1 4 6 6 5 3 1 STODELMUNDO 54 3 3 12 6 5 - 5 1 1 11 3 4 ustralia 26 1 2 2 5 5 - 3 1 1 3 1 2	uiza			28							38			66
STOPELMUNDO 54 3 3 12 6 5 - 5 1 1 1 11 3 4 ustralia 26 1 2 2 5 5 - 3 1 1 3 1 2														
ustralia 26 1 2 2 5 5 - 3 1 1 3 1 2	tros	44	8	4	2	-	4	1	4	6	6	5	3	1
ustralia 26 1 2 2 5 5 - 3 1 1 3 1 2	STO DEL MUNDO	54	7	z	12	6	5	-	5	1	1	11	z	4
								-		1	1		1	
	Otros						-	-		-	-		2	2

País de Residencia	Total	Enero	Febrero	Marzo	Abril	Mayo	Meses Junio	Julio	Agosto	Septiembre	Octubre	Noviembre	Diciembre
TOTAL	493,458	68,827	59,769	35,498	19	0	722	56,105	44,092	39,323	48,124	52,560	88,
RESIDENTES	66,671	17,630	6,116	6,093	19	0	299	5,365	4,318	4,565	6,519	7,976	7
	64,443	17,002	5,878	5,937	19	-	295	5,307	4,139	4,402	6,219	7,738	7,5
	2,228 426,787	628 51,197	238 53,653	156 29,405	-	-	4	58	179 39,774	163 34,758	300 41,605	238 44,584	2 80,6
NO RESIDENTES					-	-							
	307,959	35,734	34,514	19,781	-	-	364 59	38,113	29,462	26,472	30,999	32,943	59,5
EXTRANJEROS	118,828	15,463	19,139	9,624	-	-		12,627	10,312	8,286	10,606	11,641	21,0
IERICA DEL NORTE	114,184 311	14,064 108	17,838 95	9,029 39	-	-	57 -	12,549 9	10,190 10	8,089 9	10,334 14	11,322 20	20,
istados Unidos 1éxico	113,714 159	13,908 48	17,683 60	8,955 35	-	-	57	12,538	10,177	8,080	10,317	11,296	20,7
										-			
IERICA CENTRAL Y EL CARIBI	2,882	741	679 -	313 -	-	-	-	65	117	153 -	220 -	267	3
Caicos y Turcas, Islas Costa Rica	529 109	117 44	135 40	35 19	-	-	-	-	35	32	43	45	-
Cuba	28	9	14	4		-		-	-	-	-	1	
lurazao	1	-	-	1	-	-	-	-	-	-	-	-	
l Salvador juadalupe	43	14	10	17	-	-	1	-	-	-	-	-	
uadalupe uatemala	154	84	30	29		-	-	-	-	- 1	2	- 5	
aití	270	86	60	54	-	-	-	15	13	13	10	9	
onduras	61	35	14	7	-	-	-	-	-	2	1	-	
amaica artinica	17	4	- 6	2	-	-	-	-	1	-	-	-	
anamá	244	90	110	41	-	-	-	-	-	-	1	2	
uerto Rico	1,166	174	180	86	-	-	-	50	60	90	147	170	
an Martin	9	2	1	-	-	-	-	-	3	-		2	
inidad y Tobago rgenes Americanas, Islas	- 19	7	9	- 1		-		-	1	-	1	-	
ros	232	75	70	17	-	-	-	-	4	14	12	31	
RICA DEL SUR	810	319	235	160	-	-	-	6	1	13	27	30	
gentina Iivia	129 6	37	27	29	-	-	-	-	-	3	- 16	10	
asil	117	43	45	25	-	-	-	-	1	1	-	1	
nile	214	101	69	40	-	-	-	-	-	1	1	2	
olombia cuador	129 62	57 15	38 14	20 23	-	-	-	-	-	2	2	6	
rú	74	38	22	11	-	-	-	- 1	-	-	-	1	
ruguay	7	3	2	2	-	-	-	-	-	-	-	-	
enezuela	66	22	13	8	-	=	-	5	-	-	4	8	
tros	6	-	3	1	-	-	-	-	-	-	I		
A	174	66	59	14	-	-	-	5	1	7	6	9	
nina	16	9	5	2	-	-	-	-	-	-	-	-	
orea del Sur	-	-	-	-	-	-	-	-	-	-	-	-	
dia rael	61 17	27	18	6	-	-	-	- 1	- 1	2	2	5	
apon	11	-	3	1	-	-	-	4	-	1	-	1	
iwan	4	2	1	1	-	-	-	-	-	-	-	-	
tros	65	28	26	3	-	-	-	-	-	2	2	-	
ROPA	716	266	296	106	0	0	1	2	3	5	18	13	
emania	82	18	41	19	-	-	-	-	-	1	2	-	
ustria	11	6	1	4	-	-	-	-	-	-	-	-	
ilgica Ilgaria	16	4	10	- 1	-	-	1	-	-	-	1	-	
namarca	2	2	-	-		-				-			
cocia	1	1	=	-	=	=	=	-	=	-	=	=	
paña	105	43	31	13	-	-	-	1	3	3	1	8	
nlandia ancia	2 88	2 28	46	- 11		-		-		-	- 1	- 1	
ecia	-	-	-	-	-	-	-	-	-	-	-	-	
landa	26	9	14	2	-	-	-	-	-	-	-	1	
ngría	3	3	-	-	-	-	-	-	-	-	-	-	
laterra nda	72	30 4	30 4	8	-	-	-	-	-	-	4	-	
lia	106	61	33	11	-	-	-	1	-	-	-	-	
xemburgo	-	-	-	-	-	-	-	-	-	-	-	-	
ruega	22	5	14	3	-	-	-	-	-	-	-	-	
lonia rtugal	19	2	7	7	-	-	-	-	-		2	- 1	
publica Checa	2	1	-	-	-	-	-	-	-	-	-	-	
mania	8	1	1	6	-	-	-	-	-	-	-	-	
sia	28	4	12	4	-	-	-	-	-	-	6	2	
ecia iza	11 67	5	4 38	2					-		- 1		
crania	10	3	3	3	-	-	-	-	-	- 1	-		
tros	22	14	5	3	-	-	-	-	-	-	-	-	
		_											
TO DEL MUNDO													
STO DEL MUNDO ustralia	62 17	7	32 8	2	-	-	-	-	-	19 1	-	-	

Cuadro 3.5.13 Llegada Mensual de Extranjeros no Residentes Vía Aérea, Según País de Residencia, Aeropuerto Internacional de La Isabela, 2019

Packards No.0 No.0 <th>País de Residencia</th> <th>Total</th> <th>Enero</th> <th>Febrero</th> <th>Marzo</th> <th>Abril</th> <th>Мауо</th> <th>Meses Junio</th> <th>Julio</th> <th>Agosto</th> <th>Septiembre</th> <th>Octubre</th> <th>Noviembre</th> <th>Diciembre</th>	País de Residencia	Total	Enero	Febrero	Marzo	Abril	Мауо	Meses Junio	Julio	Agosto	Septiembre	Octubre	Noviembre	Diciembre
Subsection Subsec	TOTAL	37,695	3,007	2,922	2,940	3,382	3,351	3,516	3,437	3,341	2,412	3,037	2,600	3,75
Display I <	RESIDENTES	18,942	1,727	1,468	1,442	1,714	1,725	1,784	1,861	1,685	1,170	1,435	1,167	1,76
Sample i j N N	DOMINICANOS EXTRANJEROS	18,942	1,727	1,468	1,442	1,714	1,725	1,784	1,861 -	1,685	1,170	1,435 -	1,167 -	1,764
schoole	NO RESIDENTES	18,753	1,280	1,454	1,498	1,668	1,626	1,732	1,576	1,656	1,242	1,602	1,433	1,986
NetworkNot<	DOMINICANOS	-	-	-	-	-	-	-	-	=	-	-	-	-
Canade Date	EXTRANJEROS	18,753	1,280	1,454	1,498	1,668	1,626	1,732	1,576	1,656	1,242	1,602	1,433	1,986
marked by a by		38	2	1	6	7	7	5	4	2	1	-	-	3
when · <td>Canadá Estados Unidos</td> <td>- 38</td> <td>- 2</td> <td>- 1</td> <td>- 6</td> <td>- 7</td> <td>- 7</td> <td>- 5</td> <td>- 4</td> <td>- 2</td> <td>- 1</td> <td>-</td> <td>-</td> <td>-</td>	Canadá Estados Unidos	- 38	- 2	- 1	- 6	- 7	- 7	- 5	- 4	- 2	- 1	-	-	-
	México	-	-	-	-	-	-	-	-	-	-	-	-	-
Charter the second s														1,63
chan i <td>Caicos y Turcas, Islas</td> <td></td> <td>-</td> <td></td> <td>-</td>	Caicos y Turcas, Islas		-		-	-	-	-	-	-	-	-	-	-
image <th< td=""><td></td><td></td><td>-</td><td></td><td>-</td><td>-</td><td>-</td><td></td><td></td><td>-</td><td>-</td><td></td><td>-</td><td>-</td></th<>			-		-	-	-			-	-		-	-
bis p	Curazao		-		-		-		-	-				
shorth . </td <td>El Salvador</td> <td>10</td> <td>-</td> <td>1</td> <td>-</td> <td>-</td> <td>-</td> <td>2</td> <td>1</td> <td>-</td> <td>-</td> <td>3</td> <td>1</td> <td></td>	El Salvador	10	-	1	-	-	-	2	1	-	-	3	1	
skat(b)		-	-		-	-	-	-	-	-	-	-	-	-
namenn		-	- 929			1.081	- 990	-		- 957	- 727		- 711	- 9
whether·· </td <td></td> <td>-</td>		-	-	-	-	-	-	-	-	-	-	-	-	-
membermemb	lamaica	-	-	-	-	-	-	-	-	-	-	-	-	-
under back statedelaymainm		-	-	-	-	-	-	-	-	-	-	-	-	-
and warding · · · <th< td=""><td></td><td>4.642</td><td>- 154</td><td>279</td><td>287</td><td>343</td><td>404</td><td>426</td><td>457</td><td>417</td><td>242</td><td>460</td><td>460</td><td>7</td></th<>		4.642	- 154	279	287	343	404	426	457	417	242	460	460	7
righted kindsright <thr right<="" th="">right<thr right<="" th="">right<thr right<="" th=""><thr right<="" th="">right<thr right<="" th=""><thr right<="" th=""><thr right<="" th=""><thr right<="" th=""><thr right<="" th=""><thr right<="" th="">right<thr right<="" th=""><thr right<="" th="">rightright<thr right<="" th="">rightrightrightrightrightrightrightrightrightrightrightright<thr right<="" th="">rightrightrightright<thr right<="" th=""><thr right<="" th="">rightrightrightright<thr right<="" th=""><thr right<="" th=""><thr right<="" th=""><thr right<="" th="">right<thr right<="" th=""><thr <="" right<="" td=""><td>San Martin</td><td>-</td><td>-</td><td>-</td><td>-</td><td>-</td><td>-</td><td>-</td><td>-</td><td>-</td><td>-</td><td>-</td><td>-</td><td>-</td></thr></thr></thr></thr></thr></thr></thr></thr></thr></thr></thr></thr></thr></thr></thr></thr></thr></thr></thr></thr></thr></thr></thr></thr></thr></thr></thr></thr></thr></thr></thr></thr></thr></thr></thr></thr></thr></thr></thr></thr></thr></thr></thr></thr></thr></thr></thr></thr></thr></thr></thr></thr></thr></thr></thr></thr></thr></thr></thr></thr></thr></thr></thr></thr></thr></thr></thr></thr></thr></thr></thr></thr></thr></thr></thr></thr></thr></thr></thr></thr></thr></thr></thr></thr>	San Martin	-	-	-	-	-	-	-	-	-	-	-	-	-
dray 1 <	Trinidad y Tobago	-	-	-	-	-	-	-	-	-	-	-	-	-
protection 1 <th< td=""><td></td><td>- 1</td><td>-</td><td>-</td><td>-</td><td>-</td><td>-</td><td>-</td><td>-</td><td>-</td><td>-</td><td>-</td><td>-</td><td>-</td></th<>		- 1	-	-	-	-	-	-	-	-	-	-	-	-
right·· <td>Jtros</td> <td>I</td> <td>-</td> <td></td>	Jtros	I	-	-	-	-	-	-	-	-	-	-	-	
bind	1ERICA DEL SUR	12	-	-	-	3	-	1	-	-	-	6	1	
Image <th< td=""><td>Argentina</td><td></td><td>-</td><td>-</td><td>-</td><td>-</td><td>-</td><td>-</td><td>-</td><td>-</td><td>-</td><td>-</td><td>-</td><td>-</td></th<>	Argentina		-	-	-	-	-	-	-	-	-	-	-	-
Name··		-	-	-	-	-	-	-	-	-	-	-	-	-
change <td></td> <td>-</td> <td></td>		-	-	-	-	-	-	-	-	-	-	-	-	
Wades·· <td></td> <td>-</td>		-	-	-	-	-	-	-	-	-	-	-	-	-
JundayII <td></td> <td>-</td>		-	-	-	-	-	-	-	-	-	-	-	-	-
viere under the set of the		-	-	-	-	-	-	-	-	-	-	-	-	-
bit2<	/enezuela		-	-	-	- 3	-	- 1	-	-	-	- 6	- 1	-
Data	Dtros		-	-	-	-	-	-	-	-	-		-	-
China Cond BismanCond BismanCon														
Canadis of an and and and and and and and and and		2	-		-		-		1		1		-	-
ndl sol sol apon<		-	-		-	-	-	-		-				-
Japon Isama Isama Constructioned DataIII <t< td=""><td></td><td>-</td><td>-</td><td>-</td><td>-</td><td>-</td><td>-</td><td>-</td><td>-</td><td>-</td><td>-</td><td>-</td><td>-</td><td>-</td></t<>		-	-	-	-	-	-	-	-	-	-	-	-	-
Taiman . <th< td=""><td></td><td>-</td><td>-</td><td></td><td>-</td><td>-</td><td>-</td><td>=</td><td>-</td><td>-</td><td>-</td><td>-</td><td>-</td><td>-</td></th<>		-	-		-	-	-	=	-	-	-	-	-	-
Ores2111-1-1-1-1-1-111			-		-	-	-	-	-	-	-	-	-	-
JROPA3.0117919517421212626726726734725Alemaina171-1432267137310277Bilgion310277Bilgion <td< td=""><td></td><td></td><td>-</td><td>-</td><td>-</td><td>-</td><td>-</td><td>-</td><td>- 1</td><td>-</td><td>- 1</td><td></td><td></td><td></td></td<>			-	-	-	-	-	-	- 1	-	- 1			
<table-container>Alemain Aution17167367367751077<th< td=""><td></td><td></td><td></td><td></td><td></td><td></td><td></td><td></td><td></td><td></td><td></td><td></td><td></td><td></td></th<></table-container>														
Authin·· <td></td> <td>3,011</td> <td>179</td> <td></td> <td>3</td>		3,011	179											3
Bélgia big		-	-	-	-	- 20	- '	-	- '	-	- 10	- 2/	-	-
Dinamaca1 </td <td>Bélgica</td> <td>-</td> <td>=</td> <td>-</td> <td>-</td> <td>=</td> <td>=</td> <td>-</td> <td>=</td> <td>-</td> <td>-</td> <td>-</td> <td>=</td> <td>-</td>	Bélgica	-	=	-	-	=	=	-	=	-	-	-	=	-
Excolution	Bulgaria	-	-	-	-	-	-	-	-	-	-	-	-	-
<table-container>spand infundion2839199181194196214250260273257350258258rindia</table-container>		1	-	-	-	=	-	=	=	-	-	-	=	
inindididi··		2.839	179	181	- 141	195	214	250	260	273	257	320	238	- 3
including		-	-	-	-	-	-	-	-	-	-	-	-	-
blanda·· <td></td> <td>-</td> <td>-</td> <td>-</td> <td>-</td> <td>-</td> <td>-</td> <td>=</td> <td>-</td> <td>-</td> <td>-</td> <td>-</td> <td>-</td> <td>-</td>		-	-	-	-	-	-	=	-	-	-	-	-	-
ungina·· <td></td> <td>-</td>		-	-	-	-	-	-	-	-	-	-	-	-	-
nglarán·· <td></td> <td></td> <td>-</td> <td>-</td> <td>-</td> <td>-</td> <td>-</td> <td>-</td> <td></td> <td>-</td> <td></td> <td></td> <td></td> <td></td>			-	-	-	-	-	-		-				
alia<	glaterra	-	-	-	-	-	-	-	-	-	-	-	-	-
uxempond·· </td <td>anda</td> <td></td> <td>-</td> <td></td> <td>-</td>	anda		-											-
oruga olonia··· <td></td>														
Jonia														-
public checa - <t< td=""><td>olonia</td><td>-</td><td>-</td><td>-</td><td>-</td><td></td><td>-</td><td></td><td>-</td><td></td><td>-</td><td></td><td>-</td><td>-</td></t<>	olonia	-	-	-	-		-		-		-		-	-
umania - <td></td> <td>-</td>														-
usia -														-
uecia - <td></td> <td>-</td>														-
uiza	uecia													-
tros	uiza		-									-	-	-
stro DEL MUNDO		-	-		-	-	-	-	-	-		-		-
Nustralia	tros	-	-	-	-	-	-	-	-	-	-	-	-	-
Nustralia	STO DEL MUNDO	-	-	-	-	-	-	-	-	-	-	-	-	-
	ustralia	-	-	-	-	-	-	-	-	-	-	-	-	-

Cuadro 3.5.14 Llegada Mensual de Extranjeros no Residentes Vía Aérea, Según País de Residencia, Aeropuerto Internacional de La Isabela, 2020

País de Residencia	Total	Enero	Febrero	Marzo	Abril	Mayo	<u>Meses*</u> Junio	Julio	Agosto	Septiembre	Octubre	Noviembre	Diciembre
TOTAL	22,739	3,044	3,471	1,871	423	367	413	1,102	1,355	1,831	2,479	2,616	3,76
RESIDENTES	8,902	1,610	1,606	1,086	334	329	341	291	336	438	581	664	1,28
DOMINICANOS EXTRANJEROS	8,902	1,610	1,606	1,086	334	329	341	291	336	438	581	664	1,28
NO RESIDENTES	- 13,837	1,434	1,865	785	- 89	- 38	- 72	- 811	1,019	1,393	1,898	1,952	- 2,48
DOMINICANOS	-	-	-	-	-		-	-	-	-	-	-	-
EXTRANJEROS	13,837	1,434	1,865	785	89	38	72	811	1,019	1,393	1,898	1,952	2,48
MERICA DEL NORTE	389	1	-	-	-	38	53	51	52	51	71	39	3
Canadá Estados Unidos	- 389	- 1	-	-	-	- 38	- 53	- 51	- 52	- 51	- 71	- 39	-
México	-	-	-	-	-	-	-	-	-	-	-	-	-
MERICA CENTRAL Y EL CARIBI	12,524	1,150	1,638	726	86	-	17	676	911	1,259	1,759	1,894	2,40
Aruba Caicos y Turcas, Islas	26	- 4	-	- 10	-	-	-	-	- 3	-	-	9	
Costa Rica	-	-	-	-	-	-	-	-	-	-	-	-	-
Cuba Curazao	-	-	-	-	-	-	-	-	-	-		-	-
El Salvador	2	1	-	-	-	-	-	-	-	-	1	-	-
Guadalupe	-	-	-	-	-	-	-	-	-	-	-	-	-
Guatemala Haití	8,049	702	903	558	37	-	- 5	469	579	935	1,179	1,119	1,56
Honduras	-	-	-	-	-	-	-	-	-	-	-	-	-
Jamaica	-	-	-	-	-	-	-	-	-	-	-	=	-
Martinica Panamá	-	-		-	-	-	-	-	-	-	-	-	-
Puerto Rico	4,447	443	735	158	49	-	12	207	329	324	579	766	84
San Martin	-	-	-	-	-	-	-	-	-	-	-	-	-
Trinidad y Tobago Virgenes Americanas, Islas	-	-	-	-	-	-	-	-	-	-	-		-
Otros		-		-	-	-	-		-	-	-		-
MERICA DEL SUR	4	-	-	-	-	-	-	1	1	-	-	1	
Argentina Bolivia	-	-		-	-	-	-	-	-	-	-	-	-
Brasil	-	-	-	-	-	-	-	-	-	-	-	-	-
Chile	-	-	-	-	-	-	-	-	-	-	-	-	-
Colombia Ecuador	-	-	-	-	-	-	-	-	-	-	-	-	
Perú	-	-	-	-	-	-	-	-	-	-	-	-	-
Jruguay	-	-	-	-	-	-	-	-	-	-	-	-	-
Venezuela Otros	4	-	-	-	-	-	-	1	1	-	-	1	
0005	-	-	-		=	-	=	-		-	-		=
SIA	-	-	-	-	-	-	-	-	-	-	-	-	-
China	-	-	-	-	-	-	-	-	-	-	-	-	-
Corea del Sur India	-	-	-	-	-	-	-	-	-	-	-	-	-
Israel	-	-	-	-	-	-	-	-	-	-	-	-	-
Japon	-	-	-	-	-	-	-	-	-	-	-	-	-
Taiwan	-	-	-	-	-	-	-	-	-	-	-	-	-
Otros	-	-	-	-	-	-	-	-	-	-	-	-	-
JROPA	916	283	227	59	3	0	1	82	55	83	68	16	3
Alemania	60	29	24	3	-	-	-	2	-	-	1	1	-
Austria Bélgica	-	-		-	-	-	-	-	-	-		-	-
Bulgaria	-	-	-	-	-	-	-	-	-	-	-	-	-
Dinamarca	-	-	-	-	-	-	-	-	-	-	-	-	-
Escocia	-	-	-	-	-	-	- ,	-	- 55	-	-	-	-
España Finlandia	856	254	203	56	3	-	- 1	80	- 55	83	67	- 15	3
Francia	-	-	-	-	-	-	-	-	-	-	-	-	-
Grecia	-	-	-	-	-	-	-	-	-	-	-	-	-
Holanda	-	-	-	-	-	-	-	-	-	-	-	-	-
Hungria nglaterra	-	-	-	-	-	-	-	-	-	-	-	-	-
rlanda	-	-	-	-	-	-	-	-	-	-	-	-	-
talia	-	-	-	-	-	-	-	-	-	-	-	-	-
uxemburgo Ioruega	-	-	-	-	-	-	-	-	-	-	-	-	-
olonia	-		-	-	-	-		-	-	-	-		-
ortugal	=	=	-	-	-	-	=	-	-	=	-	=	-
Republica Checa	-	=	-	-	-	-	-	-	-	-	-	8	-
Rumania Rusia	-			-	-	-	-		-	-	-		-
Suecia	-	-	-	-	-	-	-	-	-	-	-		-
Suiza	-	-	-	-	-	-	-	-	-	-	-	-	-
Jcrania	-	-	-	-	-	-	-	-	-	-	-	-	-
Dtros	-	-	-	-	-	-	-	-	-	-	-	-	-
STO DEL MUNDO	4	-	-	-	-	-	1	1	-	-	-	2	-
ustralia	-	-	-	-	-	-	-	-	-	-	-	-	-
Otros	4											2	

Llegada Mensual de Extranjeros no Residentes Vía Aérea, Según País de Residencia, Aeropuerto Internacional El Catey, 2019

País de Residencia	Total	Enero	Febrero	Marzo	Abril	Мауо	Meses* Junio	Julio	Agosto	Septiembre	Octubre	Noviembre	Diciembre
TOTAL	82,760	10,846	10,670	12,175	7,446	3,474	5,839	6,127	6,591	3,139	2,475	5,294	8,68
RESIDENTES	210	24	5	8	4	2	40	25	32	23	0	15	3
DOMINICANOS EXTRANJEROS	193 17	23	5	8	3	2	40	24	23	23	-	12	30
NO RESIDENTES	82,550	10,822	10,665	12,167	7,442	3,472	5,799	6,102	6,559	3,116	2,475	5,279	8,65:
DOMINICANOS	682	42	27	25	28	3,472	31	75	41	27	2,473	37	29
EXTRANJEROS	81,868	10,780	10,638	12,142	7,414	3,437	5,768	6,027	6,518	3,089	2,457	5,242	8,35
MERICA DEL NORTE	53,281	8,116	7,970	9,116	4,741	2,247	2,944	2,923	3,058	1,302	1,383	3,242	6,03
Canadá	52,980	8,082	7,949	9,063	4,692	2,247	2,944	2,923	3,058	1,302	1,383	3,399	5,96
Estados Unidos	300	34	21	53	49	1	9	2	-	2	13	49	6
México	1	-	-	-	-	-	-	-	-	-	-	-	
MERICA CENTRAL Y EL CARIBI	38	6	-	2	11	3	5	10	1	-	-	-	-
Aruba Caicos y Turcas, Islas	-	-		-	-	-	-	-		-		-	-
Costa Rica	-	-	-	-	-		-	-	-		-	-	-
Cuba	-	-	-	-	-	-	-	-	-	-	-	-	-
Curazao	-	-	-	-	-	-	-	-	-	-	-	-	-
El Salvador	-	-	-	-	-	-	-	-	-	-	-	-	-
Guadalupe Guatemala	-	-	-	-	-	-	-	-	-	-	-	-	-
Juatemala Haití	-	-	-	-	-	-	-	-		-			
londuras	-	-	-	-	-		-	-		-	-		-
amaica	-	-	-	-	-	-	-	-	-	-	-	-	-
fartinica	-	-	=	-	-	-	-	-	-	-	-	-	-
Panamá	-	-	-	-	-	-	-	-	-	-	-	-	-
Puerto Rico	28	6	-	2	11	3	5	-	1	-	-	-	-
San Martin	-	-	-	-	-	-	-	-	-	-	-	-	-
Frinidad y Tobago /irgenes Americanas, Islas	-	-	-	-	-	-	-	-	-		-	-	-
Dtros	10							10	-				
	10							10					
IERICA DEL SUR	13	-	2	-	3	-	-	2	-	1	-	-	:
Argentina	2	-	2	-	-	-	-	-	-	-	-	-	-
Bolivia	-	-	-	-	-	-	-	-	-	-	-	-	-
Brasil	1	-	-	-	-	-	-	-	-	1	-	-	-
Chile	- 3	-	-	-	- 3	-	-	-	-	-	-	-	-
Colombia Ecuador	-	-	-	-	-	-	-	-	-	-	-	-	-
Yerú		-	-	-	-	-	-	-	-	-	-	-	-
Jruguay	-	-	-	-	-	-	-	-	-	-	-	-	-
/enezuela	7	-	-	-	-	-	-	2	-	-	-	-	
Dtros	-	-	-	-	-	-	-	-	-	-	-	-	-
	10												
SIA China	16	-	-	16	-	-	-	-	-	-	-	-	-
Corea del Sur	-	-	-	-	-	-	-	-		-		-	-
India	-	-	-	-	-	-	-	-	-	-	-	-	-
Israel	-	-	-	-	-	-	-	-	-	-	-	-	-
Japon	-	-	-	-	-	-	-	-	-	-	-	-	-
Taiwan	-	-	-	-	-	-	-	-	-	-	-	-	-
Otros	16	-	-	16	-	-	-	-	-	-	-	-	-
IROPA	28,520	2,658	2,666	3,008	2,659	1,187	2,819	3,092	3,459	1,786	1,074	1,794	2,3
Alemania	14,542	1,210	1,221	1,539	1,212	1,187	1,516	1,200	1,455	1,220	1,074	839	86
Austria	7	-	-	7	-	-	-	-	-	-	-	-	-
Bélgica	-	-	-	-	-	-	-	-	-	-	-	-	-
Bulgaria Dinamarca	-	-		-	-	-	-	-	-	-	-	-	-
Iscocia	-	-	-	-	-	-	-	-	-	-	-	-	-
España	3,664	-	-	-	-	-	684	1,322	1,305	351	-	-	
Finlandia	-	-	-	-	-	-	-	-	-	-	-	-	-
Francia	2	-	2	-	-	-	-	-	-	-	-	-	-
Grecia	-	-	-	-	-	-	-	-	-	-	-	-	-
Holanda	-	-	-	-	-	-	-	-	-	-	-	-	-
lungría nglaterra	- 1	-	-	-	- 1	-	-	-	-	-	-		-
landa		-	-	-		-	-	-	-	-	-	-	-
alia	-	-	-	-	-	-	-	-	-	-	-	-	-
uxemburgo	-	-	-	-	-	-	-	-	-	-	-	-	-
oruega	3	-	-	3	-	-	-	-	-	-	-	-	-
olonia	-	-	-	-	-	-	-	-	-	-	-	-	-
ortugal epublica Checa	2,103	-	-	-	-	-	619	570	699	215	-	-	-
epublica Checa umania	-	-	-	-	-		-	-		-	-		-
unania	8,198	1,448	1,443	1,459	1,446		-	-		-		- 955	1,44
uecia	-	-	-	-	-	-	-	-		-		-	
uiza	-	-	-	-	-	-	-	-	-	-	-	-	-
Icrania	-	-	-	-	-	-	-	-	-	-	-	-	-
	-	-	-	-	-	-	-	-	-	-	-	-	-
tros													
otros STO DEL MUNDO Justralia	-	-	-	-	-	-	-	-	-	-	-	-	-

Llegada Mensual de Extranjeros no Residentes Vía Aérea, Según País de Residencia, Aeropuerto Internacional El Catey, 2020

País de Residencia	Total	Enero	Febrero	Marzo	Abril	Мауо	Meses* Junio	Julio	Agosto	Septiembre	Octubre	Noviembre	Diciembre
TOTAL	26,098	10,769	10,067	4,647	0	0	0	82	23	34	43	56	37
RESIDENTES	21	11	5	0	0	0	0	0	0	0	0	5	
DOMINICANOS	16	7	4	-	-	-	-	-	-	-	-	5	-
EXTRANJEROS	5	4	1	-	-	-	-	-	-	-	-	-	-
NO RESIDENTES	26,077	10,758	10,062	4,647	-	-	-	82	23	34	43	51	377
DOMINICANOS	109	52	31	18	-	-	-	-	-	2	-	-	6
EXTRANJEROS	25,968	10,706	10,031	4,629	-	-	-	82	23	32	43	51	37
MERICA DEL NORTE Canadá	20,413 20,017	8,392 8,378	8,051 8,027	3,391 3,391	-	-	-	75	22	30	43	39	370
Estados Unidos	393	14	24	-	-	-	-	75	19	30	43	39	149
México	3	-	-	-	-	-	-	-	3	-	-	-	-
MERICA CENTRAL Y EL CARIBI Aruba	22	7	-	-	-	-	-	-	-	2	-	10	-
Caicos y Turcas, Islas	-	-	-	-	-	-	-	-	-	-	-	-	-
Costa Rica Cuba	-	-	-	-	-	-	-	-	-		-	-	-
Curazao	-	-	-	-	-	-	-	-	-	-	-	-	
El Salvador	-	-	-	-	-	-	-	-	-	-	-	-	-
Guadalupe	÷	-	=	-	=	-	-	-	-	-	=	=	-
iuatemala Iaití	-			-								-	
onduras	-	-	-	-	-	-		-	-		-	-	
amaica		-	-	-	-	-	-	-	-	-	-	-	-
lartinica	-	-	-	-	-	-	-	-	-	-	-	-	-
anamá	- 22	- 7	-	-	-	-	-	-		-	-	-	-
uerto Rico an Martin	- 22	-		-		-	-	-	-	2		- 10	-
rinidad y Tobago	-	-	-	-	-	-	-	-	-	-	-	-	-
'irgenes Americanas, Islas	-	-	-	-	-	-	-	-	-	-	-	-	-
tros	•	-	-	-	-	-	-	-	-	-	-	-	-
ERICA DEL SUR	-	-	-	_	-	-	-	-	-	-	-	-	-
rgentina	-	-	-	-	-	-	-	-	-	-	-		-
olivia	-	-	-	-	-	-	-	-	-	-	-	-	-
rasil	-	-	-	-	-	-	-	-	-	-	-	-	-
hile olombia	-	-	-	-		-	-	-	-	-	-	-	
cuador	-	-	-	-	-	-	-	-	-	-	-	-	
erú	-	-	-	-	-	-	-	-	-	-	-	-	-
ruguay	-	-	-	-	-	-	-	-	-	-	-	-	-
enezuela	-	-	-	-	-	-	-	-	-	-	-	-	-
Otros	-	-	-	-	-	-	-	-	-	-	-	-	-
IA	-	-	-	-	-	-	-	-	-	-	-	-	-
hina		-	-	-	-	-	-	-	-	-	-	-	-
orea del Sur	-	-	-	-	-	-	-	-	-	-	-	-	-
Idia	-	-	-	-	-	-	-	-	-	-	-	-	-
apon	-	-		-	-	-	-	-	-	-	-	-	
aiwan	-	-	-	-	-	-	-	-	-	-	-	-	-
Itros	-	-	-	-	-	-	-	-	-	-	-	-	-
ROPA	5,533	2,307	1,980	1,238	0	0	0	C	0	0	0	2	
Ilemania	1,771	852	582	337	-	-	-	- 6	-		-	- 2	
Austria	-	-	-	-	-	-	-	-	-	-	-	-	-
élgica	-	-	-	-	-	-	-	-	-	-	-	-	-
ulgaria	-	-	-	-	-	-	-	-	-	-	-	-	-
inamarca scocia	-	-	-	-	-	-	-	-	-	-	-	-	
spaña	-	-	-	-	-	-	-	-	-	-	-	-	-
inlandia	-	-	-	-	-	-	-	-	-	-	-	-	-
ancia	8	-	-	-	-	-	-	6	-	-	-	2	-
recia olanda		-	-	-	-	-	-	-	-	-	-	-	-
ungría	-	-	-	-			-		-				
glaterra	-	-	-	-	-	-	-	-	-	-	-	-	-
anda	-	-	-	-	-	-	-	-	-	-	-	-	-
alia uxemburgo	-	-	-	-	-	-	-	-	-	-	-	-	-
pruega	-	-		-	-	-		-			-		
olonia	-	-	-	-	-	-	-	-	-	-	-	-	-
ortugal	-	-	-	-	-	-	-	-	-	-	-	-	-
epublica Checa	-	-	-	-	-	-	-	-	-	-	-		-
umania usia	- 3,754	1,455	1,398	- 901	-	-	-		-		-		-
iecia	-	-	-	-	-	-	-	-	-	-	-	-	-
Jiza	-	-	-	-	-	-	-	-	-	-	-	-	-
crania	-	-	-	-	-	-	-	-	-	-	-	-	-
tros	-	-	-	-	-	-	-	-	-	-	-	-	-
TO DEL MUNDO	-	-	-	-	-	-	-	-	-	-	-	-	-
ustralia	-	-	-	-	-	-	-	-	-	-	-	-	-
tros													

3.6 Salida Mensual de Pasajeros Vía Aérea, Según Nacionalidad, Total Nacional y Por Aeropuerto

2019 - 2020

Nacionalidad	Total	Enero	Febrero	Marzo	Abril	Mayo	Mese Junio	Julio	Agosto	Septiembre	Octubre	Noviembre	Diciembre
TOTAL	7,192,427	747,947	648,446	752,626	663,843	602,615	615,193	642,313	633,120	440,197	422,368	477,404	546,355
RESIDENTES	568,880	37,709	33,060	36,081	46,373	48,134	55,573	60,198	50,175	45,271	46,541	43,915	65,850
DOMINICANOS	532,059	35,263	30,486	33,452	43,041	45,033	51,431	56,932	47,132	42,706	43,563	41,573	61,447
EXTRANJEROS	36,821	2,446	2,574	2,629	3,332	3,101	4,142	3,266	3,043	2,565	2,978	2,342	4,403
NO RESIDENTES	6,623,547	710,238	615,386	716,545	617,470	554,481	559,620	582,115	582,945	394,926	375,827	433,489	480,505
DOMINICANOS	1,188,008	137,622	83,964	97,072	87,421	97,167	93,543	114,064	129,697	105,459	88,726	77,932	75,341
EXTRANJEROS	5,435,539	572,616	531,422	619,473	530,049	457,314	466,077	468,051	453,248	289,467	287,101	355,557	405,164
AMERICA DEL NORTE Canadá	3,103,291 896,179	348,047 127,186	330,764 125,508	413,229 141,818	338,591 110,623	272,669 54,367	285,581 40,354	266,181 49,718	245,279 49,750	114,718 24,780	117,603 28,158	167,033 55,794	203,596 88,123
Estados Unidos	2,164,072	217,206	201,606	267,185	224,517	215,030	242,208	213,242	191,660	87,179	85,997	106,961	111,281
México	43,040	3,655	3,650	4,226	3,451	3,272	3,019	3,221	3,869	2,759	3,448	4,278	4,192
AMERICA CENTRAL Y EL CARIB	313,980	23,618	22,113	22,631	22,194	28,388	38,175	36,252	31,874	20,963	19,680	23,515	24,577
Aruba Caicos y Turcas, Islas	616 1,689	98	4 20	25	82	44 207	54	83	27	22	61 159	24	92
Costa Rica	12,854	1,070	1,070	1,027	1,062	933	960	1,060	1,183	810	909	1,410	1,360
Cuba	29,649	2,246	1,809	2,679	1,971	2,901	3,618	2,331	2,697	1,814	2,556	2,130	2,897
Curazao	880	170	70	90	60	90	30	80	150	60	20	30	30
El Salvador	6,695	619	884	556	460	529	346	442	690	426	393	834	516
Guadalupe	1,098	-	20	-	50	20	40	50	828	50	-	20	20
Guatemala	8,416	450	589	589	708	996	650	690	656	469	680	870	1,069
Haití Honduras	44,131 5,894	4,026 478	3,304 660	4,607 789	3,810 528	3,154 319	3,117 320	3,218 710	3,649 422	3,373 250	2,973 508	4,023	4,877 500
Jamaica	5,137	328	310	599	439	460	569	430	472	360	400	410	340
Martinica	130	20	-	-	-	-	10		472	-	20	10	30
Panamá	56,584	5,448	6,510	3,864	2,891	6,530	8,181	2,330	6,564	3,852	2,247	4,462	3,705
Puerto Rico	126,769	7,446	5,923	6,719	8,705	11,137	19,120	22,871	12,751	8,277	7,656	7,872	8,292
San Martin	1,060	120	190	50	50	130	30	110	110	150	50	30	40
Trinidad y Tobago	4,228	180	140	269	250	319	400	1,020	701	260	339	230	120
Virgenes Americanas, Islas Otros	10 8,140	- 799	610	658	959	619	- 590	- 687	10 650	- 680	- 709	600	- 579
AMERICA DEL SUR	697,087	65,383	52,006	55,897	54,734	62,738	55,355 14,990	61,841	55,758	58,683	57,754	58,374	58,564
Argentina Bolivia	162,976 4,882	14,855 640	11,841 90	14,595 228	14,048 170	17,164 140	452	14,131 550	11,116 473	12,905 190	14,277 521	12,100 918	10,954 510
Brasil	97,254	8,881	8,720	9,313	7,809	8,880	5,711	10,512	6,303	7,688	6,765	7,373	9,299
Chile	87,137	7,310	6,258	5,180	9,744	8,412	7,595	8,501	6,037	6,530	7,734	7,873	5,963
Colombia	124,702	14,078	9,788	9,699	8,550	9,904	11,545	10,242	10,458	9,611	10,265	10,663	9,899
Ecuador	13,168	977	1,108	1,060	658	1,064	735	1,168	2,334	1,089	1,120	868	987
Perú	77,521	7,088	7,509	7,016	5,135	8,290	7,399	6,819	7,346	4,596	5,473	4,768	6,082
Uruguay	21,856	1,750	1,090	1,111	1,801	1,746	1,378	2,430	2,229	2,388	2,480	2,334	1,119
Venezuela	99,198	8,814	5,103	6,054	6,439	6,189	5,178	7,028	9,051	12,774	8,799	10,638	13,131
Otros	8,393	990	499	1,641	380	949	372	460	411	912	320	839	620
ASIA	27,246	2,167	2,163	2,768	2,221	2,010	2,056	1,800	1,747	1,671	2,093	2,322	4,228
China	7,729	520	420	975	581	521	657	550	624	680	470	731	1,000
Corea del Sur	2,540	230	260	100	160	210	210	220	120	190	180	300	360
India	4,749	279	540	609	390	419	339	230	282	241	360	370	690
Israel	2,300	100	120	270	190	130	120	150	180	90	370	150	430
Japon Taiwan	1,830 660	190 50	170 80	140 20	130 60	120 60	130 50	110 70	170 40	120 50	120 70	130 30	300 80
Otros	7,438	798	573	654	710	550	550	470	331	300	523	611	1,368
EUROPA	1,289,999	132,931	124,125	124,514	111,976	91,290	84,617	101,669	118,343	93,215	89,657	103,931	113,73
Alemania	194,502	22,846	19,713	22,378	19,907	13,011	12,825	11,557	12,635	12,046	14,571	14,821	18,192
Austria	3,167	360	220	407	140	140	180	320	230	130	170	210	660
Bélgica	46,893	3,930	4,390	4,372	3,904	3,916	3,226	3,710	4,133	3,412	3,865	4,261	3,774
Bulgaria	750	100	150	30	40	40	50	50	20	20	100	50	100
Dinamarca	4,299	720	1,900	599	150	60	60	150	70	70	50	90	380
Escocia	70 185,668	14,447	11,543	12,230	13,197	12,536	14,946	21,274	10 24,396	18,119	30 13,518	10 15,752	20 13,710
España Finlandia	3,990	710	1,000	12,230	70	12,536	30	21,274	24,396	10,119	50	20	970
Francia	236,458	26,474	29,386	26,579	24,235	18,946	14,851	17,406	22,810	12,287	10,882	15,641	16,961
Grecia	840	80	100	120	40	80	70	70	50	40	90	60	40
Holanda	28,278	2,580	2,400	2,351	2,001	1,969	2,701	2,360	2,828	2,257	2,257	2,545	2,029
Hungría	870	160	50	80	70	40	20	50	30	30	120	60	160
Inglaterra	161,581	10,550	10,420	10,407	13,052	15,826	14,693	16,950	17,504	15,448	14,814	11,610	10,307
Irlanda	580	110	40	40	40	60	30	30	30	30	50	40	80
Italia	75,512	7,674	8,700	9,170	7,553	4,772	4,408	4,511	8,447	4,064	3,304	6,500	6,409
Luxemburgo	360	60	-	20	10	20	10	30	60	20	20	70	40
Noruega Polonia	1,140 27,763	150 5,381	70 4,838	140 3,211	150 1,019	110 495	80 307	110 1,530	80 1,501	20	30 1,636	120 2,374	80 3,986
Portugal	28,759	730	4,838	694	2,112	1,565	3,512	5,320	5,285	4,297	1,837	1,279	1,498
Republica Checa	1,740	100	190	170	130	170	70	190	80	60	130	130	320
Rumania	1,416	170	69	94	140	96	44	50	73	70	210	80	320
Rusia	208,415	26,359	20,415	20,661	17,386	12,284	8,516	11,321	12,984	14,959	16,978	21,529	25,023
Suecia	8,309	1,860	1,620	1,731	610	60	50	-	10	-	40	100	2,228
Suiza	49,720	5,450	4,299	5,505	4,156	4,017	3,678	4,400	4,346	3,122	3,042	3,980	3,725
Ucrania	16,442	1,650	1,780	2,144	1,674	826	140	170	610	1,059	1,663	2,389	2,337
Otros	2,477	280	202	371	190	201	120	90	71	160	200	210	382
RESTO DEL MUNDO	3.936	470	251	434	333	219	293	308	247	217	314	382	468
RESTO DEL MUNDO Australia	3,936 1,706	470 130	251 130	434 204	333 100	219 60	293 91	308 190	247 100	217 50	314 140	382 261	468 250

Nacionalidad	Total —	Enero	Febrero	Marzo	Abril	Mayo	<u>Mese</u> Junio	Julio	Agosto	Septiembre	Octubre	Noviembre	Diciembre
TOTAL	2,720,092	706,756	621,366	439,241	7,362	11,512	12,968	95,849	141,233	139,490	161,458	179,391	203,466
RESIDENTES	220,288	36,914	34,332	18,140	595	735	1,147	16,870	15,469	17,699	22,657	24,416	31,314
DOMINICANOS	209,923	35,068	32,121	17,118	563	652	1,039	16,117	14,871	17,058	21,932	23,521	29,863
EXTRANJEROS	10,365	1,846	2,211	1,022	32	83	108	753	598	641	725	895	1,451
NO RESIDENTES	2,499,804	669,842	587,034	421,101	6,767	10,777	11,821	78,979	125,764	121,791	138,801	154,975	172,152
DOMINICANOS	716,573	145,973	93,905	73,115	3,635	7,098	8,669	46,469	70,261	70,337	74,226	65,566	57,319
EXTRANJEROS	1,783,231	523,869	493,129	347,986	3,132	3,679	3,152	32,510	55,503	51,454	64,575	89,409	114,833
MERICA DEL NORTE	1,027,757	291,738	279,436	201,668	1,438	1,579	1,754	23,031	40,600	35,073	40,429	50,134	60,877
Canadá	375,859	129,222	137,979	97,734	40	200	50	350	1,166	875	1,453	1,532	5,258
Estados Unidos	634,222	159,269	138,999	101,041	1,221	1,312	1,694	22,160	38,595	33,299	37,567	46,043	53,022
México	17,676	3,247	2,458	2,893	177	67	10	521	839	899	1,409	2,559	2,597
MERICA CENTRAL Y EL CARIB	113,113	24,587	20,263	13,102	329	292	242	4,146	7,295	8,222	9,861	12,034	12,740
Aruba	145 559	82	3 130	9	-	-	-	-	10	- 10	10 50	31 60	40
Caicos y Turcas, Islas Costa Rica	3,823	1,165	1,140	579		- 19	-	30	20	30	120	300	40
Cuba	19,410	2,189	1,880	1,427	10	10	-	879	2,166	2,489	2,813	3,123	2,424
Curazao	200	100	40	20	-	20	-	-	10	-	-	10	-
El Salvador	3,200	504	1,000	470	-	20	10	150	160	90	131	307	358
Guadalupe	18	10	-	-	-	-	-	-	8	-	-	-	-
Guatemala	3,432	1,075	860	520	50	-	20	30	111	90	147	209	320
Haití	26,180	5,215	4,153	3,607	61	11	11	1,161	1,778	2,129	2,303	2,320	3,431
Honduras	2,135	479	490	259	-	20	-	60	70	110	160	227	260
Jamaica Martinica	2,596	448	310	490	-	-		120	181	180	240	249	378
Panamá	8,687	3,321	2,778	1,100	-	-	- 30	- 30	10	140	310	539	429
Puerto Rico	38,922	8,770	6,559	4,002	188	192	171	1,616	2,611	2,834	3,249	4,370	4,360
San Martin	250	100	50	10	20	-	-	10	10	10	10	10	20
Trinidad y Tobago	988	170	320	140	-	-	-	30	60	20	109	99	40
Virgenes Americanas, Islas	80	60	10	-	-	-	-	-	-	10	-	-	-
Otros	2,488	709	540	390	-	-	-	30	90	80	209	180	260
				70.044	700	477	050	1005		7 40.0	5 450	44.000	10 7 10
MERICA DEL SUR	204,820	69,268	55,416	32,941	786	173	256	1,085	2,111	3,120	5,458	14,866	19,340
Argentina Bolivia	38,020 1,069	13,117 230	12,155 170	8,971 270	606	-	54	100	98	249 30	200 30	708	1,762
Brasil	30,651	10,969	9,098	5,274	60	46	-	70	171	310	517	1,642	2,494
Chile	22,551	8,322	7,072	4,117	20	10	43	80	70	130	309	827	1,551
Colombia	40,120	11,873	10,068	5,322	50	87	119	190	524	624	1,986	3,491	5,786
Ecuador	4,987	1,056	1,068	728	20	20	-	99	299	368	328	534	467
Perú	17,178	5,998	5,653	3,096	20	-	10	160	180	230	268	657	906
Uruguay	6,673	2,866	2,307	1,040	-	-	10	30	10	50	40	170	150
Venezuela	39,335	13,079	6,097	3,863	-	10	20	326	689	1,089	1,710	6,577	5,875
Otros	4,236	1,758	1,728	260	10	-	-	20	70	40	70	170	110
	11 000	0.005	0.401	0.450	20	100	70	2.10	20.4	700	c 0 0	600	1.070
ASIA China	11,222 2,065	2,625 816	2,481 280	2,452 380	20	196	30 10	246 30	284 40	360 70	609 100	680 50	1,239 289
Corea del Sur	1,318	269	350	250		-	10	30	10	10	70	50	269
India	1,501	250	380	370	-	-	-	20	20	80	100	120	161
Israel	1,260	270	280	360	10	-	-	30	10	10	100	110	80
Japon	720	210	170	100	10	-	-	20	30	10	40	60	70
Taiwan	160	50	60	40	-	-	-	-	-	-	-	10	-
Otros	4,198	760	961	952	-	196	10	116	174	180	199	280	370
	424 562	135,268	135,331	97,455	549	1,429	870	3,935	5,092	4,557	8,120	11,557	20.70
EUROPA Alemania	424,562 48,811	16,835	15,633	97,455	20	1,429	40	3,935	5,092 342	4,557	467	748	20,399 1,284
Austria	3,377	750	670	1,330	- 20	-	38	60	342	90	40/	50	319
Bélgica	12,602	3,992	4,963	3,117	70	-	-	30	50	60	50	160	110
Bulgaria	780	190	90	370	-	-	-	10	20	-	30	50	20
Dinamarca	1,070	310	290	430	-	-	10	-	-	-	-	10	20
Escocia	430	400	-	30	-	-	-	-	-	-	-	-	-
España	52,400	16,323	14,884	7,777	15	435	29	1,502	2,055	1,621	1,777	2,231	3,751
Finlandia	7,095	2,747	2,478	1,830	-	-	-	-	-	-	-	10	30
Francia	76,817	22,896	27,658	15,280	130	116	10	716	857	837	3,084	1,396	3,837
Grecia Holanda	360	130	60	80	- 10	-	-	20	10 80	20	10	30	-
Holanda Hungría	7,242 970	2,185 80	2,437 140	1,910	10	20	-	40	80	80 30	100	40	210 50
Inglaterra	36,423	12,679	140	10,429	- 10	-	- 63	70	150	100	200	200	836
Irlanda	640	130	350	80	10	-	-	-	20	20	200	-	10
Italia	28,822	9,432	9,954	4,214	224	655	477	637	338	537	460	769	1,125
Luxemburgo	400	100	190	90	-	-	-	10	-	-	-	10	-
Noruega	400	180	100	90	-	-	-	-	-	-	-	-	30
Polonia	13,095	4,146	3,546	4,197	-	-	-	60	111	20	149	259	607
Portugal	5,954	1,547	1,360	2,108	-	20	-	50	60	140	170	220	279
Republica Checa	2,020	470	320	750	-	-	-	60	20	40	30	160	170
Rumania	2,059	360	87	955	-	-	-	60	50	50	70	130	297
Rusia	79,456	27,502	28,023	21,319	20	10	98	80	315	261	238 50	617	993
Suecia Suiza	7,946 14,416	2,987 4,690	2,330 5,064	2,439 2,087	40	- 56	10 95	200	363	- 70	397	547	110 807
Ucrania	19,039	3,745	2,697	2,468	+0	10		30	171	130	714	3,700	5,374
Otros	1,938	462	2,697	2,468	-	-	-	120	40	50	64	3,700	5,374
	.,		0.1						.0	50	04	50	150
								67					
ESTO DEL MUNDO	1,757	383	202	368	10	10	-	67	121	122	98	138	238
RESTO DEL MUNDO Australia	1,757 531 1,226	383 190 193	202 71 131	368 120 248	10 10	- 10	-	10	- 121	122 50 72	98 20 78	138 40 98	238 20 218

Nacionalidad	Total	Enero	Febrero	Marzo	Abril	Mayo	M e s Junio	e s Julio	Agosto	Septiembre	Octubre	Noviembre	Diciembre
TOTAL	2,008,132	198,696	149,107	168,908	163,087	168,572	164,758	182,991	191,622	157,648	151,524	150,569	160,650
RESIDENTES	408,093	28,377	24,376	26,190	33,108	34,881	38,909	41,969	36,313	33,712	33,878	31,534	44,846
DOMINICANOS	376,685	26,286	22,259	24,000	30,283	32,483	35,462	39,194	33,687	31,429	31,200	29,431	40,971
EXTRANJEROS	31,408	2,091	2,117	2,190	2,825	2,398	3,447	2,775	2,626	2,283	2,678	2,103	3,875
NO RESIDENTES	1,600,039	170,319	124,731	142,718	129,979	133,691	125,849	141,022	155,309	123,936	117,646	119,035	115,804
DOMINICANOS	609,534	76,875	44,693	49,337	44,554	51,392	47,553	56,346	63,432	52,905	45,805	39,289	37,353
EXTRANJEROS	990,505	93,444	80,038	93,381	85,425	82,299	78,296	84,676	91,877	71,031	71,841	79,746	78,451
AMERICA DEL NORTE	460,751	45,617	37,830	47,041	41,277	37,901	40,858	45,139	44,454	28,586	30,102	31,484	30,462
Canadá Estados Unidos	12,823 421,246	1,500 41,979	2,031 33,717	2,740 41,961	1,883 37,421	641 34,964	578 37,827	470 42,646	470 41,734	630 25,848	740 26,956	530 28,441	610 27,752
México	26,682	2,138	2,082	2,340	1,973	2,296	2,453	2,023	2,250	2,108	2,406	2,513	2,100
AMERICA CENTRAL Y EL CARIB	128,754	11,266	9,103	10,950	11,094	10,997	10,297	11,549	11,460	9,794	10,170	10,952	11,122
Aruba Caicos y Turcas, Islas	460 330	70	- 10	20	80 30	40 40	50 40	70 20	20	20 30	60 30	10 40	20 40
Costa Rica	10,162	870	880	860	942	793	897	960	910	670	739	861	780
Cuba	21,974	1,470	1,640	2,010	1,733	1,915	2,064	1,773	2,200	1,679	2,047	1,723	1,720
Curazao	830	160	70	80	60	70	30	80	150	60	20	20	30
El Salvador	3,529	280	190	300	370	329	230 40	310 50	360 30	250 50	290	290 10	330
Guadalupe Guatemala	240 5,971	- 380	20 470	440	20 600	712	40	520	30	370	600	580	20 470
Haití	26,139	2,468	2,032	2,990	2,504	1,766	1,717	1,902	1,880	1,798	1,578	2,533	2,971
Honduras	2,760	180	130	230	300	200	210	270	230	210	320	280	200
Jamaica	3,160	170	180	350	240	240	340	300	290	250	270	330	200
Martinica Panamá	80 9,542	10 890	- 660	- 940	- 750	- 813	10 787	- 680	- 920	- 700	20 780	10 942	30 680
Panama Puerto Rico	35,317	3,478	2,211	2,150	2,805	3,409	2,793	3,884	3,240	2,957	2,666	2,693	3,031
San Martin	1,050	120	190	40	50	130	30	110	110	150	50	30	40
Trinidad y Tobago	1,770	70	70	170	180	180	140	140	230	170	190	160	70
Virgenes Americanas, Islas	-	-	-	-	-	-	-	-	-	-	-	-	-
Otros	5,440	640	350	350	430	360	450	480	510	430	510	440	490
AMERICA DEL SUR	172,715	13,963	10,705	12,140	11,507	15,382	13,174	12,473	15,030	18,239	15,186	17,071	17,845
Argentina	14,442	1,050	900	1,190	791	2,116	1,945	1,021	1,100	1,100	1,168	1,191	870
Bolivia	1,210	70	90	130	110	80	120	80	130	90	60	170	80
Brasil	10,010	920	880	980	761	782	778	710	680	770	908	881	960
Chile Colombia	15,764 32,158	910 2,738	1,390 2,432	940 2,730	681 2,414	2,477 2,718	1,646 2,513	1,131 2,383	1,320 2,500	1,280 2,658	1,587 2,716	1,512 3,285	890 3,071
Ecuador	5,369	450	420	430	330	361	528	470	470	520	460	490	440
Perú	5,441	490	350	460	410	552	419	470	480	400	490	420	500
Uruguay	3,051	160	150	150	160	622	429	190	260	290	200	290	150
Venezuela	84,020	7,125	3,973	5,040	5,760	5,544	4,686	5,958	7,920	10,971	7,557	8,702	10,784
Otros	1,250	50	120	90	90	130	110	60	170	160	40	130	100
ASIA	18,070	1,450	1,510	1,740	1,540	1,311	1,408	1,370	1,260	1,360	1,310	1,941	1,870
China	6,280	380	400	740	450	431	548	500	560	640	400	681	550
Corea del Sur	2,200	170	240	100	120	210	180	210	120	190	140	270	250
India	2,890	200	330	330	270	240	180	190	160	180	230	300	280
Israel	1,530 1,530	90 180	110	110	180 110	80	90 90	130 90	140 130	60 110	230 120	140	170 230
Japon Taiwan	510	30	70	20	60	90 50	40	50	30	30	50	20	60
Otros	3,130	400	220	320	350	210	280	200	120	150	140	410	330
EUROPA	208,043	20,878	20,710	21,240	19,847	16,628	12,379	14,055	19,490	12,943	14,873	17,998	17,002
Alemania Austria	19,856 1,700	1,599 230	2,001	1,840 230	2,163 110	1,714 140	1,317 150	1,552 120	1,230 120	1,150 60	1,577 70	2,023 170	1,690 120
Bélgica	3,810	390	310	430	320	330	260	310	290	260	300	310	300
Bulgaria	330	30	60	10	10	30	40	20	20	10	70	20	10
Dinamarca	920	80	180	70	100	60	50	110	20	60	50	80	60
Escocia	10	-	-	-	-	-	-	-	-	-	-	10	-
España Finlandia	59,334 540	5,625	4,413	4,990	4,858 70	4,983 30	3,629 20	4,667	5,690 50	5,027	4,633	5,677	5,142
Francia	44,774	3,997	6,104	5,770	4,889	3,780	2,193	2,063	4,610	2,158	2,986	3,274	2,950
Grecia	630	70	100	100	30	60	60	70	20	30	50	20	2,550
Holanda	7,839	1,130	770	530	460	582	737	750	740	420	670	570	480
Hungría	260	40	20	10	60	10	10	20	10	30	30	20	
Inglaterra	6,771	690	510	720	620	511	350	370	460	530	750	720	540
Irlanda Italia	240 33,395	20 3,367	20 3,152	10 3,270	10 2,734	50 2,036	30 2,234	10 2,593	10 4,730	10 2,298	2,027	20 2,664	40 2,290
Luxemburgo	110	-	-	20	-	2,030	2,234	2,353	4,730	-	10	40	-
Noruega	840	100	30	120	110	100	60	80	70	10	30	60	70
Polonia	2,330	160	270	150	160	240	130	270	290	160	150	190	160
Portugal Depublics Choose	3,519	230	300	230	410	360	389	130	190	200	350	390	340
Republica Checa Rumania	930 620	40 60	120 30	110 30	80 110	120 60	50 30	60 30	20 70	40 70	60 40	100	130 80
Rumania Rusia	10,174	1,670	1,230	1,600	1,683	691	170	110	120	170	190	790	1,750
Suecia	800	250	70	120	80	10	50	-	-	-	30	90	100
Suiza	5,431	780	560	440	490	451	240	590	570	120	480	410	300
Ucrania	1,980	180	160	240	190	150	100	60	120	60	220	270	230
Otros	900	50	60	170	100	120	70	50	30	60	50	50	90
RESTO DEL MUNDO	2,172	270	180	270	160	80	180	90	183	109	200	300	150
Australia	1,230	110	110	170	60	60	70	70	90	50	120	220	100
							110	20	93	59			

Nacionalidad	Total	Enero	Febrero	Marzo	Abril	Mayo	Mese: Junio	s* Julio	Agosto	Septiembre	Octubre	Noviembre	Diciembre
TOTAL	912,880	207,859	158,708	105,007	6,118	6,025	6,699	47,584	66,043	67,540	75,555	83,495	82,247
RESIDENTES	149,481	26,743	24,183	12,484	510	561	850	10,865	10,537	11,410	14,762	16,106	20,470
DOMINICANOS	141,055	25,134	22,185	11,605	478	511	773	10,224	10,074	10,929	14,282	15,474	19,386
EXTRANJEROS	8,426	1,609	1,998	879	32	50	77	641	463	481	480	632	1,084
	763,399	181,116	134,525	92,523	5,608	5,464	5,849	36,719	55,506	56,130	60,793	67,389	61,777
DOMINICANOS	359,881 403,518	80,219	48,175 86,350	36,106 56,417	3,604	3,637	4,221	22,441	32,836 22,670	33,611 22,519	35,650	31,831 35,558	27,550 34,227
MERICA DEL NORTE	202,891	45,670	38,665	29,000	1,254	719	1,628	9,131	14,750	14,141	14,973	17,459	15,997
Canadá	5,836	1,491	2,258	1,357	30	-	50	50	40	70	14,973	17,459	210
Estados Unidos	187,165	42,300	34,569	26,383	1,114	661	1,082	8,649	14,133	13,474	13,949	16,171	14,680
México	9,890	1,879	1,838	1,260	110	58	-	432	577	597	904	1,128	1,107
MERICA CENTRAL Y EL CARIB	49,331	12,604	9,437	6,650	180	176	109	1,694	2,829	2,954	3,483	4,126	5,089
Aruba Caicos y Turcas, Islas	120 140	70	- 30	10	-	-	-	-	10	- 10	10 20	30 30	- 10
Costa Rica	2,813	905	810	449	-	19	-	30	-	20	90	180	310
Cuba	6,064	1,402	1,350	728	10	10	-	170	210	347	260	730	847
Curazao	170	90	30	10	-	20	-	-	10	-	-	10	-
El Salvador	1,340	250	240	220	-	20	-	140	110	20	20	160	160
Guadalupe Guatemala	2,138	10	640	280	- 50	-	20	- 30	- 40	- 30	- 70	- 180	210
Haití	13,189	3,191	2,578	2,106	10	-	- 20	512	786	904	1,007	739	1,356
Honduras	1,159	209	320	130	-	20	=	10	20	60	90	120	1,330
Jamaica	1,448	298	190	240	-	-	-	80	110	100	100	130	200
Martinica	-	-	-	-	-	-	=	-	-	-	-	-	-
Panamá	3,015	905	810	380	-	-	30	20	10	100	250	240	270
Puerto Rico	15,496	3,917	1,989	1,727	90	87	59	662	1,453	1,313	1,456	1,387	1,356
San Martin	230	100	40	10	20	-	-	10	10	10	10	10	10
Trinidad y Tobago Virgenes Americanas, Islas	400 60	140 40	50 10	80	-	-	-	10	30	- 10	40	30	20
Otros	1,539	459	350	280	-			20	30	30	60	150	160
	1,000			=00									
MERICA DEL SUR	59,343	18,442	11,813	6,181	80	107	159	630	1,077	1,842	2,823	9,047	7,142
Argentina	3,413	1,084	1,100	490	-	-	-	60	70	129	100	210	170
Bolivia	390	110	110	40	-	-	-	-	-	10	-	80	40
Brasil	3,035	835	720	290	50	-	-	30	110	180	140	330	350
Chile	3,944	1,015	1,619	490	10	-	-	50	40	60	130	240	290
Colombia Ecuador	11,897 1,898	3,498 518	2,178 280	1,448 310	-	87 20	119	130 20	150 110	258 150	917 160	1,507 180	1,605 150
Perú	1,957	427	360	210	10	- 20	10	100	90	120	100	260	270
Uruguay	750	190	250	120	-	-	10	10	10	10	40	70	40
Venezuela	31,499	10,595	5,046	2,703	-	-	20	230	487	905	1,226	6,100	4,187
Otros	560	170	150	80	10	-	-	-	10	20	10	70	40
ASIA	5,145	1,605	1,530	620	20	-	20	130	120	160	350	260	330
China Corea del Sur	1,186 819	646 219	200 340	100 160	-	-	10	20	30 10	50 10	60 20	30 20	40 30
India	590	140	200	100	-		-	10	10	10	50	40	30
Israel	480	110	160	40	10	-	-	20	-	10	60	30	40
Japon	450	140	150	60	10	-	-	10	-	10	20	20	30
Taiwan	130	50	60	20	-	-	-	-	-	-	-	-	-
Otros	1,490	300	420	140	-	-	-	70	70	70	140	120	160
	85,952	22,336	24.765	17.000	460	815	200	2647	3,824	3,352	3,444	4.606	5,609
EUROPA Alemania	6,700	22,336	24,765 1,689	13,866 1,267	20	107	208 40	2,647 180	210	269	210	4,626 300	370
Austria	790	140	340	1,267	-	-	10	40	10	30	210	40	50
Bélgica	1,538	378	470	240	70	-	-	20	40	60	50	120	90
Bulgaria	190	30	50	60	-	-	-	10	-	-	10	30	-
Dinamarca	250	110	70	40	-	-	10	-	-	-	-	10	10
Escocia	10	10	-	-	-	-	-	-	-	-	-		-
España	26,343	6,282	5,256	3,742	10	435	20	1,043	1,979	1,480	1,615	1,957	2,524
Finlandia Francia	110 20,717	20 4,433	30 8,113	30 3,543	130	- 116	- 10	673	- 797	626	579	10 770	20 927
Grecia	190	4,433	40	50	-	-	-	20		20	5/5	10	527
Holanda	2,187	627	680	380	10	20	-	30	70	20	80	120	150
Hungría	140	30	50	10	-	-	-	-	-	10	-	40	-
Inglaterra	2,307	667	540	350	10	-	10	30	110	80	110	190	210
Irlanda	150	50	50	10	10	-	-	-	10	10	10	-	-
Italia	12,270	3,668	3,727	1,747	170	77	88	411	308	477	370	609	618
Luxemburgo	10	-	-	-	-	-	-	10	-	-	-	-	-
Noruega	220 649	130 219	50 250	20	-	-	-	-	- 10	-	- 30	-	20
Polonia Portugal	1,439	309	250 470	100	-	- 20	-	- 30	40	- 90	110	140	40 80
Republica Checa	480	120	180	60	-	- 20	-	10	-	20	10	30	50
Rumania	260	50	50	50	-	-	-	-	30	10	20	40	10
Rusia	5,237	1,800	1,610	1,497	-	10	-	10	50	70	60	70	60
Suecia	280	50	110	30	20	-	10	-	-	-	40	-	20
Suiza	2,336	856	600	220	10	20	10	100	110	10	80	100	220
Ucrania	779	189	240	130	-	10	-	-	40	50	30	30	60
Otros	370	80	100	30	-	-	-	30	10	20	10	10	80
ESTO DEL MUNDO	856	240	140	100	10	10	_	46	70	70	70	40	60
Australia	380	160	70	70	10	- 10	-	46		30	10	40	10
Otros	476	80	70	30	-	10	-	36	- 70	40	60	30	50
⁶ Cifras sujetas a rectificación.	479	00				19				40			50

Nacionalidad	Total	Enero	Febrero	Marzo	Abril	Мауо	Mese Junio	s Julio	Agosto	Septiembre	Octubre	Noviembre	Diciembre
TOTAL	416,448	57,347	52,882	60,005	46,614	26,649	26,840	29,844	27,948	16,653	17,473	21,488	32,705
RESIDENTES	7,960	640	420	528	542	600	836	1,092	853	691	542	465	75
DOMINICANOS	6,764	569	350	453	453	467	654	980	769	582	436	400	651
EXTRANJEROS	1,196	71	70	75	89	133	182	112	84	109	106	65	100
NO RESIDENTES	408,488	56,707	52,462	59,477	46,072	26,049	26,004	28,752	27,095	15,962	16,931	21,023	31,954
DOMINICANOS	24,593	4,118	1,412	1,762	1,484	1,585	1,820	2,815	3,714	2,139	1,433	1,062	1,249
EXTRANJEROS	383,895	52,589	51,050	57,715	44,588	24,464	24,184	25,937	23,381	13,823	15,498	19,961	30,705
AMERICA DEL NORTE Canadá	303,401 170,893	43,871 30,002	41,760 28,103	48,206 31,646	37,588 23,628	18,455 8,958	18,744 4,340	19,992 5,535	16,178 5,835	8,114 2,825	10,580 4,410	15,984 8,709	23,929 16,902
Estados Unidos	132,238	13,839	13,647	16,540	13,940	9,447	14,374	14,427	10,323	5,279	6,150	7,255	7,017
México	270	30	10	20	20	50	30	30	20	10	20	20	10
AMERICA CENTRAL Y EL CARIB Aruba	3,930	140 -	160 -	340 -	210	450 -	470 -	910	710 -	230	130 -	- 110	70
Caicos y Turcas, Islas Costa Rica	230 10	40	-	40 -	20	20 10	30	- 10	40	-	10	-	20
Cuba	-	-	-	-	-	-	-	-	-	-	-	-	-
Curazao El Salvador	140	30	10	-	-	30	20	10	-	10	20	10	-
Guadalupe	-	-	-	-	-	-	-	-	-	-	-	-	-
Guatemala Haití	50 420	-	- 10	- 10	- 40	- 80	20 20	10 20	20 120	- 40	- 30	20	- 30
Honduras	420		-	-	-	20	20	20	120	+0	-	10	10
Jamaica	910	30	50	170	110	150	110	90	50	70	30	40	10
Martinica	-	-	-	-	-	-	-	- 10	-	-	-	-	-
Panamá Puerto Rico	40 210	10	-	- 10	-	-	-	10	80	10	-	- 10	-
San Martin	-	-	-	-	-	-	-	-	-	-	-	-	-
Trinidad y Tobago	1,430	30	30	20	40	60	220	620	330	50	20	10	-
Virgenes Americanas, Islas Otros	10 390	-	- 60	- 90	-	- 80	- 30	- 10	10 50	40	20	- 10	
AMERICA DEL SUR	4,153	180	210	390	140	340	210	350	1,323	490	220	210	90
Argentina Bolivia	420 50	60	50	100	- 10	70	40	30	10 30	30 10	20	10	
Brasil	230	30	30	60	-	20	20	-	-	20	10	30	10
Chile	240	20	20	10	10	-	40	90	20	20	-	10	-
Colombia	440	40	20	60	30	50	30	40	80	30	20	40	-
Ecuador Perú	1,653 230	10	30	30 30	20 10	20	40	160 20	1,053	240 30	40	30 10	20
Uruguay	50	-	-	-	-	-	-	-	30	20	-	-	-
Venezuela	260	-	30	20	10	10	10	-	-	-	90	80	10
Otros	580	10	30	80	50	150	30	10	60	90	30	-	40
ASIA	4,070	400	400	560	310	360	310	160	230	170	210	190	770
China	510	100	-	50	70	40	30	20	30	-	30	10	130
Corea del Sur	220	60	20	-	40	-	20	10	-	-	-	20	50
India Israel	860 250	10	130	170	50	110	90 10	40	50	30 20	30 10	20 10	130 30
Japon	100	-	10	10	-	20	30	10	10	-	-	10	-
Taiwan	10	-	-	-	-	-	-	-	-	10	-	-	-
Otros	2,120	230	240	180	150	180	130	70	140	110	140	120	430
EUROPA	67,425	7,948	8,470	8,139	6,280	4,800	4,420	4,338	4,900	4,723	4,290	3,407	5,710
Alemania	24,246	2,418	2,220	2,259	2,350	2,160	2,110	2,148	2,356	2,236	2,120	879	990
Austria	340	40	30	50 390	30	- 180	30	40	40 410	50	-	10	20
Bélgica Bulgaria	3,900 190	510 30	480 90	10	260	10	270 10	400	410	240	210 20	300 10	250
Dinamarca	320	50	180	-	50	-	10	10	-	10	-	10	-
Escocia	-	-	-	-	-	-	-	-	-	-	-	-	-
España	220	30	30	30	30	10	-	-	20	-	20	40	10
Finlandia Francia	3,080 1,800	620 160	940 390	970 340	180	10 90	10 40	- 90	100	- 110	10	40	520 160
Grecia	80	-	-	20	-	10	10	-	10	10	-	20	-
Holanda	1,490	170	110	350	100	80	110	30	200	80	80	120	60
Hungría	160	20	30	40	-	30	10	10	-	-	-	-	20
Inglaterra Irlanda	1,270 130	60 30	260 20	150	80 10	150 10	- 110	60	70 -	80 20	20 10	120	110
Italia	1,110	90	200	250	100	90	40	50	90	70	20	70	40
Luxemburgo	20	-	-	-	10	10	-	-	-	-	-	-	-
Noruega Polonia	190 4,889	40 670	40 500	10 860	30 790	10 250	20 70	20 90	- 80	10 50	- 90	10 569	- 870
Poitugal	4,889	-	40	80	50	250	10	20	-	30	- 50	10	
Republica Checa	360	-	70	50	20	40	20	60	10	20	10	20	40
Rumania	190	20	20	30	10	20	10	10	-	-	-	10	60
Rusia Suecia	16,030 4,790	1,590 1,130	1,520 1,030	890 1,140	1,360 530	1,310 40	1,400	1,190	1,374	1,557	1,450	929	1,460 920
Suiza	4,790	40	70	30	100	40	50	50	30	20	50	20	20
Ucrania	750	50	60	50	100	170	30	10	70	40	40	100	30
Otros	1,090	180	140	130	90	60	50	40	40	90	40	120	110
RESTO DEL MUNDO	916	50	50	80	60	59	30	187	40	96	68	60	136
Australia	270	20	10	20	10	-	10	120	10	-	10	40	20
Otros		30	40	60	50	59	20	67	30	96	58	20	116

Nacionalidad	Total	Enero	Febrero	Marzo	Abril	Мауо	Mese Junio	Julio	Agosto	Septiembre	Octubre	Noviembre	Diciembre
TOTAL	175,559	56,015	53,390	38,379	75	296	0	2,329	4,047	3,989	4,752	6,127	6,160
RESIDENTES	3,176	575	466	240	2	39	0	135	187	254	397	404	477
DOMINICANOS	2,910	508	413	198	2	35	-	135	181	239	373	386	440
EXTRANJEROS	266	67	53	42	-	4	-	-	6	15	24	18	37
NO RESIDENTES	172,383	55,440	52,924	38,139	73	257	-	2,194	3,860	3,735	4,355	5,723	5,683
DOMINICANOS	15,561	5,005	1,944	1,579	28	63	-	483	1,141	1,303	1,418	1,356	1,241
EXTRANJEROS	156,822	50,435	50,980	36,560	45	194	-	1,711	2,719	2,432	2,937	4,367	4,442
AMERICA DEL NORTE	126,985	39,098	40,250	29,420	45	184	-	1,691	2,689	2,402	2,757	4,177	4,272
Canadá	81,252	28,587	29,433	22,324	-	184	-	-	50	10	7	110	547
Estados Unidos México	45,633 100	10,471 40	10,807 10	7,086	45	-	-	1,691	2,639	2,382 10	2,750	4,037 30	3,725
			10	10						10		50	
AMERICA CENTRAL Y EL CARIB	1,040	220	300	230	-	10	-	20	10	10	60	110	70
Aruba Caicos y Turcas, Islas	10	10	-	-	-	-		-	-		-	-	-
Costa Rica	10	10	-	-	-	-	-	-	-	-	-	-	-
Cuba	-	- 10	-	-	-	-	-	-	-	-	-	-	-
Curazao El Salvador	10 30	10	- 10	- 10	-		-	-	-	-	-	-	-
Guadalupe	-	-	-	-	-	-	-	-	-	-	-	-	-
Guatemala	50	-	10	40	-	-	-	-	-	-	-	-	-
Haití	190	60	30	20	-	10	-	-	10	-	20	20	20
Honduras Jamaica	10 330	- 70	- 50	120	-	-	-	20	-	- 10	- 10	10 50	
Martinica	-	-	-	-	-	-	-	-	-	-	-	-	
Panamá	10	-	-	10	-	-	-	-	-	-	-	-	-
Puerto Rico	-	-	-	-	-	-	-	-	-	-	-	-	-
San Martin	10 240	- 10	- 180	20	-	-	-	-	-	-	-	- 20	10 10
Trinidad y Tobago Virgenes Americanas, Islas	- 240	-	-	- 20	-	-	-	-	-	-	-	- 20	-
Otros	130	30	20	10	-	-	-	-	-	-	30	10	30
AMERICA DEL SUR Argentina	870	440	200	130	-	-	-	-	10	-	40	20	30
Bolivia	70	40	20	-	-	-	-	-	-	-	-	10	-
Brasil	60	40	10	10	-	-	-	-	-	-	-	-	-
Chile	50	30	10	10	-	-	-	-	-	-	-	-	-
Colombia	170	60	20	50	-	-	-	-	10	-	20	-	10
Ecuador Perú	90 170	50 80	20 60	20	-	-	-		-	-	-	-	20
Uruguay	-	-	-	-	-	-	-	-	-	-	-	-	-
Venezuela	100	40	30	20	-	-	-	-	-	-	10	-	-
Otros	160	100	30	10	-	-	-	-	-	-	10	10	-
ASIA	1,620	670	660	230	-	-	-	_	-	-	30	20	10
China	220	120	50	50	-	-	-	-	-		-	-	-
Corea del Sur	90	50	10	20	-	-	-	-	-	-	10	-	-
India	220	80	90	20	-	-	-	-	-	-	10	10	10
Israel Japon	200 50	100 30	40 20	50	-		-	-	-		-	10	
Taiwan	-	-	-	-	-	-	-	-	-	-	-	-	-
Otros	840	290	450	90	-	-	-	-	-	-	10	-	-
EUROPA Alemania	26,117 3,380	9,937 1,430	9,540 1,210	6,460 740	0	0	0	0	10	20	50	40	60
Austria	310	1,430	90	90	-	-	-	-	-	-	-		-
Bélgica	560	260	210	90	-	-	-	-	-	-	-	-	-
Bulgaria	30	20	10	-	-	-	-	-	-	-	-	-	-
Dinamarca Escocia	680	200	190 -	290	-	-	-		-		-		-
España	30	10	10	-	-	-	-	-	-	-	-	10	-
Finlandia	2,970	1,050	1,120	800	-	-	-	-	-	-	-	-	-
Francia	690	150	390	140	-	-	-	-	-	-	-	-	10
Grecia	80 500	60 240	20 150	- 110	-	-	-		-	-	-	-	
Holanda Hungría	80	240	50	-	-	-	-	-	-	-	-	-	- 10
Inglaterra	600	280	240	60	-	-	-	-	-	10	10	-	-
Irlanda	300	40	260	-	-	-	-	-	-	-	-	-	-
Italia	390	100	220	60	-	-	-	-	-	-	-	10	-
Luxemburgo Noruega	- 130	50	50	20	-	-	-	-	-	-	-		- 10
Polonia	2,420	900	770	710	-	-	-	-	10	-	10	-	20
Portugal	170	50	110	10	-	-	-	-	-	-	-	-	-
Republica Checa	260	110	90	60	-	-	-	-	-	-	-	-	-
Rumania Rusia	220 8,027	160 2,907	2,880	50 2,220	-	-	-	-	-	-	10 10	- 10	-
Suecia	2,960	1,210	1,080	660	-	-	-	-	-	-	-	-	10
Suiza	230	40	70	110	-	-	-	-	-	-	10	-	-
Ucrania	370	160	150	50	-	-	-	-	-	10	-	-	-
Otros	730	360	170	190	-	-	-	-	-	-	-	10	-
RESTO DEL MUNDO	190	70	30	90	-	-	-	-	-	-	-	-	-
Australia		-	-	-	-	-	-	-	-	-	-	-	-
Otros	190	70	30	90	-	-	-	-	-	-	-	-	-

Nacionalidad	Total	Enero	Febrero	Marzo	Abril	Mayo	Mese Junio	Julio	Agosto	Septiembre	Octubre	Noviembre	Diciembre
TOTAL	3,572,917	370,105	351,931	414,497	358,115	319,191	329,649	313,850	287,014	172,133	171,832	222,720	261,880
RESIDENTES	27,194	1,543	1,155	1,364	1,986	1,812	1,909	3,651	2,802	1,623	1,723	2,625	5,00
DOMINICANOS EXTRANJEROS	26,922 272	1,540 3	1,155	1,364	1,986	1,647 165	1,909	3,648 3	2,742 60	1,622	1,707 16	2,623	4,979 22
NO RESIDENTES	3,545,723	368,562	350,776	413,133	356,129	317,379	327,740	310,199	284,212	170,510	170,109	220,095	256,879
DOMINICANOS	26,503	1,384	1,133	1,313	1,398	1,652	1,667	3,284	3,333	1,689	1,975	3,064	4,611
EXTRANJEROS	3,519,220	367,178	349,643	411,820	354,731	315,727	326,073	306,915	280,879	168,821	168,134	217,031	252,268
MERICA DEL NORTE	2,063,788	228,108	225,483	286,276	234,884	197,449	205,278	172,525	151,308	61,565	63,720	105,064	132,128
Canadá Estados Unidos	643,180 1,406,979	83,835 142,963	83,919 140,204	94,092 190,604	77,676 155,997	42,117 154,633	32,540 172,438	40,100 131,535	39,418 110,537	19,657 41,376	21,709 41,157	43,529 59,889	64,588 65,646
México	13,629	1,310	1,360	1,580	1,211	699	300	890	1,353	532	854	1,646	1,894
MERICA CENTRAL Y EL CARIB	131,610	7,861	9,470	7,545	6,858	13,066	23,373	18,190	14,667	7,097	5,585	8,669	9,229
Aruba Caicos y Turcas, Islas	70	-	-	-	-	-	-	-	-	-	-	-	70
Costa Rica	2,014	120	150	59	80	51	53	40	212	70	140	529	510
Cuba	5,001	410	-	452	110	719	1,248	190	272	-	371	250	979
Curazao	20	-	-	-	-	20	-	-	-	-	-	-	-
El Salvador	1,711	160	560	127	50	90	54	10	130	-	20	410	100
Guadalupe	848	-	-	-	30	20			798	-	-	-	-
Guatemala	1,127	10	-	40	-	224	33	50	40	-	40	210	480
Haití	192	30 180	-	- 490	10	- 30	22	20	10	-	-	10	90
Honduras Jamaica	2,101 80	180	470	490	140	3U -	21	340	70	-	60	70	230 60
Martinica	50	10			-	-	-	-	40		-	-	-
Panamá	45,909	4,371	5,740	2,825	2,072	5,697	7,335	1,510	5,604	2,992	1,387	3,430	2,946
Puerto Rico	71,858	2,520	2,550	3,464	4,366	6,215	14,607	15,830	7,350	4,005	3,517	3,690	3,744
San Martin	-	-	-	-	-	-	-	-	-	-	-	-	-
Trinidad y Tobago	411	40	-	10	-	-	-	190	121	-	30	-	20
Virgenes Americanas, Islas	-	-	-	-	-	-	-	-	-	-			-
Otros	218	-	-	78	-	-	-	10	10	30	20	70	-
MERICA DEL SUR	505,277	49,671	39,720	42,170	42,175	45,721	40,466	47,160	38,193	38,789	41,207	40,188	39,817
Argentina	147,105	13,665	10,840	13,187	42,175	14,919	12,945	12,890	9,884	11,695	13,059	10,839	9,985
Bolivia	2,242	50		98	40	50	22	10	303	90	421	738	420
Brasil	86,411	7,921	7,730	8,203	6,979	8,058	4,873	9,780	5,572	6,817	5,797	6,412	8,269
Chile	69,899	6,281	4,620	4,170	9,023	5,787	5,811	7,140	4,585	5,170	6,057	6,222	5,033
Colombia	88,704	11,023	7,000	6,603	5,909	6,761	8,627	7,580	7,602	6,616	7,133	7,170	6,680
Ecuador	3,796	340	430	442	170	456	-	250	525	180	433	190	380
Perú	70,312	6,421	7,030	6,418	4,576	7,501	6,822	6,130	6,704	4,076	4,933	4,248	5,453
Uruguay	18,565	1,590	930	961	1,641	1,104	929	2,180	1,939	2,028	2,270	2,034	959
Venezuela	12,189	1,500	880	647	460	476	245	840	908	1,465	914	1,676	2,178
Otros	6,054	880	260	1,441	180	609	192	360	171	652	190	659	460
ASIA	1,951	90	10	20	20	50	21	-	30	10	350	40	1,310
China	310	-	-	10	-	-	-	-	-	-	10	20	270
Corea del Sur	110	-	-	-	-	-	-	-	-	-	40	10	60
India	270	20	-	-	-	-	-	-	-	-	20	-	230
Israel	400	-	-	-	-	20	-	-	20	-	130	-	230
Japon	60	-	-	-	10	-	-	-	-	10	-	-	40
Taiwan	-	-	-	-	-	-	-	-	-	-	-		-
Otros	801	70	10	10	10	30	21	-	10	-	150	10	480
UROPA	816,257	81,388	74,960	75,799	70,754	59,391	56,924	69,040	76,681	61,360	57,246	63,070	69,644
Alemania	134,298	17,245	14,230	16,739	14,039	7,886	7,804	6,590	7,533	7,379	9,643	10,990	14,220
Austria	1,077	80	-	127	-	-	-	150	70	20	90	30	510
Bélgica	39,103	3,020	3,600	3,552	3,324	3,386	2,676	2,980	3,433	2,912	3,355	3,641	3,224
Bulgaria	200	40		10	10	-	-	20		10	10	10	90
Dinamarca	3,039	590	1,530	529	-	-	-	30	40	-	-	-	320
Escocia	60	-	-	-	-	- 7,710	10 700	14.000	10	10.157	30		20
España Finlandia	119,499 360	8,561	6,890	6,996 10	8,090	7,318	10,706	14,960	17,043	12,157	8,678	9,783	8,317 340
Francia	189,409	22,297	22,790	20,439	19,146	15,023	12,559	15,230	18,042	9,979	7,776	12,317	13,811
Grecia	60		-	-	-	-		-	-	-	30	20	10
Holanda	18,759	1,270	1,490	1,471	1,431	1,297	1,834	1,550	1,878	1,737	1,487	1,825	1,489
Hungría	420	100	-	20	-	-	-	20	20	-	80	40	140
Inglaterra	153,106	9,721	9,570	9,478	12,337	15,125	14,233	16,480	16,913	14,818	14,034	10,760	9,637
Irlanda	180	60	-	20	20	-	-	20	10	-	30	10	10
	3,674	290	670	323	220	305	75	80	90	50	352	609	610
Italia	230	60	-	-	-	-	-	20	50	20	10	30	40
Italia Luxemburgo		-	-	-		-	-	-	-	-	-	30	10
Italia Luxemburgo Noruega	40	4 5 43		2,100	20 1,632	-	107 2,633	1,170 4,610	1,121 4,391	1,265 3,714	1,386 1,477	1,605 869	2,936 1,148
Italia Luxemburgo Noruega Polonia	20,271	4,541	4,020	377		1,105	2,033			3,714	1,44//	009	
Italia Luxemburgo Noruega Polonia Portugal	20,271 22,752	460	280	373		-	-			-	60	-	
Italia Luxemburgo Noruega Polonia Portugal Republica Checa	20,271 22,752 400	460 60		-	30	-	-	70	- 30	-	60 170	-	150
Italia Luxemburgo Noruega Polonia Portugal Republica Checa Rumania	20,271 22,752 400 500	460 60 70	280 - -	- 20	30 -	- - 4,400	- 939	-	-	4,347	170	- 60	180
Italia Luxemburgo Noruega Polonia Portugal Republica Checa Rumania Rusia	20,271 22,752 400	460 60		-		4,400	- - 939 -	- 1,310	- 2,181 10	4,347		-	150 180 7,179 1,208
Italia Luxemburgo Noruega Polonia Portugal Republica Checa Rumania Rusia Suecia	20,271 22,752 400 500 61,532	460 60 70 7,732	280 - - 5,780	_ 20 7,978	30 -	- - 4,400 - 3,486	939 - 3,358	-	2,181	- 4,347 - 2,932	170 5,916	60 6,801	180 7,179
Italia Luxemburgo Noruega Polonia Portugal Republica Checa Rumania Rusia Suecia Suiza Ucrania	20,271 22,752 400 500 61,532 2,709 43,112 1,097	460 60 70 7,732 480 4,551 140	280 - 5,780 520	- 20 7,978 471 4,916 167	30 - 6,969 -	-	-	1,310	2,181 10	-	170 5,916 10 2,452 60	- 6,801 10 3,540 70	180 7,179 1,208 3,385 500
Italia Luxemburgo Noruega Polonia Portugal Republica Checa Rumania Rusia Suecia Suiza	20,271 22,752 400 500 61,532 2,709 43,112	460 60 70 7,732 480 4,551	280 - 5,780 520		30 - 6,969 -	-	-	1,310 - 3,690	- 2,181 10 3,726	- 2,932	170 5,916 10 2,452	- 6,801 10 3,540	180 7,179 1,208 3,385
Italia Luxemburgo Noruega Polonia Portugal Republica Checa Rumania Rusia Suecia Suecia Suiza Ucrania Otros	20,271 22,752 400 500 61,532 2,709 43,112 1,097 370	460 60 70 7,732 480 4,551 140 20	280 - 5,780 520	20 7,978 471 4,916 167 60	30 - - - 3,486 - -	- 3,486 -	3,358 - -	1,310 - 3,690 50 -	- 2,181 10 3,726	- 2,932	170 5,916 10 2,452 60 110	- 6,801 10 3,540 70	180 7,179 1,208 3,385 500 160
Italia Luxemburgo Noruega Polonia Portugal Republica Checa Rumania Rusia Suecia Suiza Ucrania	20,271 22,752 400 500 61,532 2,709 43,112 1,097	460 60 70 7,732 480 4,551 140	280 - 5,780 520	- 20 7,978 471 4,916 167	30 - 6,969 -	-	-	1,310 3,690 50	- 2,181 10 3,726	- 2,932	170 5,916 10 2,452 60	- 6,801 10 3,540 70	180 7,179 1,208 3,385 500

Nacionalidad	Total	Enero	Febrero	Marzo	Abril	Mayo	Meses Junio	Julio	Agosto	Septiembre	Octubre	Noviembre	Diciembre
TOTAL	1,029,098	317,410	305,391	222,796	923	510	436	12,781	20,019	18,096	27,327	37,998	65,4
RESIDENTES	16,707	3,113	2,422	1,751	0	9	28	1,141	904	1,123	1,286	2,332	2,59
DOMINICANOS	16,252	3,091	2,417	1,714	-	7	28	1,077	898	1,098	1,247	2,225	2,450
EXTRANJEROS	455	22	5	37	-	2	-	64	6	25	39	107	148
NO RESIDENTES	1,012,391	314,297	302,969	221,045	923	501	408	11,640	19,115	16,973	26,041	35,666	62,813
DOMINICANOS	22,350	3,726	2,439	1,939	-	109	80	1,836	2,186	2,088	2,316	2,353	3,278
EXTRANJEROS	990,041	310,571	300,530	219,106	923	392	328	9,804	16,929	14,885	23,725	33,313	59,535
MERICA DEL NORTE	569,594	176,344	173,504	123,572	127	95	34	7,332	12,466	9,983	14,076	19,631	32,430
Canadá Estados Unidos	255,226 307,555	87,050 88,195	93,632 79,382	65,456 56,597	60	- 86	- 34	300 6,972	1,066 11,187	795 8,926	1,287 12,377	1,262	4,378 26,662
México	6,813	1,099	490	1,519	67	9	-	60	213	262	412	1,292	1,390
							50						
MERICA CENTRAL Y EL CARIB Aruba	34,673 -	6,612	6,494	3,459	60 -	55 -	52 -	1,082	2,485	2,728	3,382	4,338	3,926
Caicos y Turcas, Islas	-	-	-	-	-	-	-	-	-	-	-	-	
Costa Rica	860	220	320	90	-	-	-	-	20	-	20	110	80
Cuba	12,235	570	290	590	-	-	-	632	1,897	1,994	2,446	2,317	1,499
Curazao	10	-	10	-	-	-	-	-	-	-	-	-	-
El Salvador	1,350	150	690	180	-	-	-	-	-	50	90	70	120
Guadalupe	-	-	- 190	- 180	-	-	-	-		- 30	40	-	- 100
Guatemala	921	320		180	-	-	-	- 10	61			-	100
Haití	999 590	230	40		-	-	-	10	71 40	80	110	110	388 50
Honduras	590 451	230	20	50 70	-	-	-	20	40 61	20 60	30 90	40 40	100
Jamaica Martinica	451	-	20	70	-	-	-	10	-	- 00	90	40	100
Panamá	5,213	2,237	1,828	660	-	-	-	-	-	20	50	269	- 149
Puerto Rico	11,734	2,237	2,976	1,379	60	- 55	52	390	305	454	456	1,372	1,400
San Martin		2,030 -	2,970	1,3/3	-		- -	- 390		404	400	1,372	1,400
Trinidad y Tobago	50	-	-	10	-	-	-	10	-	10	10	10	-
Virgenes Americanas, Islas	-	-	-	-	-	-	-	-	-	-	-	-	
Otros	260	50	20	60	-	-	-	10	30	10	40	-	40
	200	50	20					10	50				40
MERICA DEL SUR	140,175	49,415	42,384	26,165	706	46	87	330	769	922	2,153	5,351	11,847
Argentina	34,345	11,962	10,995	8,451	606	-	44	30	10	120	80	478	1,569
Bolivia	629	110	40	230	-	-	-	-	-	20	30	-	199
Brasil	27,407	10,025	8,328	4,944	10	46	-	40	61	130	377	1,302	2,144
Chile	18,278	7,148	5,353	3,587	10		43	20	30	70	169	587	1,261
Colombia	26,900	8,027	7,690	3,706	50	-	-	50	314	282	861	1,858	4,062
Ecuador	1,880	330	450	310	20	-	-	40	112	80	90	210	238
Perú	14,446	5,362	5,113	2,797	10	-	-	50	30	40	110	348	586
Uruguay	5,873	2,656	2,047	920	-	-	-	10	-	30	-	100	110
Venezuela	7,021	2,327	830	1,050	-	-	-	80	162	140	416	388	1,628
Otros	3,396	1,468	1,538	170	-	-	-	10	50	140	20	80	50
	3,330	6400	1,000	170				10	50	10	20	00	
ASIA	3,824	220	160	1,470	-	196	-	80	110	180	210	340	858
China	619	30	20	230	-	-	-	10	10	20	40	20	239
Corea del Sur	409	-	-	70	-	-	-	30	-	-	40	30	239
India	540	-	70	230	-	-	-	10	-	50	30	40	110
Israel	530	40	70	270	-	-	-	10	10	-	40	60	30
Japon	140	10	-	20	-	-	-	-	20	-	20	30	40
Taiwan	20	-	-	10	-	-	-	-	-	-	-	10	-
Otros	1,566	140	-	640	-	196	-	20	70	110	40	150	200
UROPA	241,295	77,940	77,988	64,290	30	0	155	970	1,069	1,052	3,904	3,593	10,304
Alemania	36,336	12,161	12,084	10,289	-	-	-	-	122	120	208	448	904
Austria	2,227	460	220	1,130	-	-	18	20	20	60	20	10	269
Bélgica	10,484	3,334	4,283	2,787	-	-	-	10	10	-	-	40	20
Bulgaria	530	120	30	300	-	-	-	-	20	-	20	20	20
Dinamarca	130	-	30	100	-	-	-	-	-	-	-	-	-
Escocia	420	390	-	30	-	-	-	-	-	-	-	-	-
España	25,166	9,734	9,467	3,927	-	-	9	370	40	90	128	219	1,182
Finlandia	4,015	1,677	1,328	1,000	-	-	-	-	-	-	-	-	10
Francia	55,275	18,271	19,095	11,587	-	-	-	40	60	211	2,505	616	2,890
Grecia	60	-	-	30	-	-	-	-	10	-	-	20	-
Holanda	4,545	1,318	1,607	1,410	-	-	-	10	10	60	20	50	60
Hungría	720	20	40	590	-	-	-	-	10	20	-	-	40
Inglaterra	32,716	11,592	10,875	9,440	-	-	43	40	40	10	50	-	626
Irlanda	170	30	40	60	-	-	-	-	10	10	10	-	10
Italia	3,764	480	330	2,157	-	-	-	30	30	50	80	140	467
Luxemburgo	390	100	190	90	-	-	-	-	-	-	-	10	-
Noruega	50	-	-	50	-	-	-	-	-	-	-	-	-
Polonia	9,866	3,006	2,427	3,377	-	-	-	60	91	20	99	239	547
Portugal	4,255	1,188	750	1,918	-	-	-	10	10	50	60	80	189
Republica Checa	1,270	240	50	630	-	-	-	50	20	10	20	130	120
Rumania	1,517	140	20	850	-	-	-	50	20	30	30	90	287
Rusia	26,709	7,898	9,438	7,442	-	-	-	60	132	151	158	507	923
Suecia	4,696	1,727	1,140	1,739	-	-	-	-	-	-	10	-	80
Suiza	11,694	3,754	4,314	1,757	30	-	85	100	253	60	307	447	587
Ucrania	3,520	300	220	1,120	-	-	-	30	131	70	129	497	1,023
Otros	770	-	10	480	-	-	-	90	30	30	50	30	50
RESTO DEL MUNDO	480	40	-	150	-	-	-	10	30	20	-	60	170
Australia	120	20	-	50	-	-	-	-	-	10	-	30	10
Otros	360	20	-	100	-	-	-	10	30	10	-	30	160
Cifras sujetas a rectificación.													

Nacionalidad	Total	Enero	Febrero	Marzo	Abril	Mayo	Mese Junio	Julio	Agosto	Septiembre	Octubre	Noviembre	Diciembre
TOTAL	199,669	25,818	21,593	21,680	15,519	9,604	10,269	14,011	15,464	12,561	12,590	18,916	21,64
RESIDENTES	2,843	229	183	251	263	194	318	360	260	188	154	195	24
DOMINICANOS EXTRANJEROS	2,508 335	215 14	172 11	235 16	238 25	170 24	255 63	294 66	226 34	164 24	141 13	180 15	218
	196,826	25,589	21,410	21,429	15,256	9,410	9,951			12,373		18,721	21,396
NO RESIDENTES								13,651	15,204		12,436		
DOMINICANOS	4,523	588	327	485	405	320	349	426	503	394	258	235	233
EXTRANJEROS	192,303	25,001	21,083	20,944	14,851	9,090	9,602	13,225	14,701	11,979	12,178	18,486	21,163
MERICA DEL NORTE	24,453	4,948	4,369	4,910	2,558	715	740	1,137	1,157	370	308	720	2,52
Canadá Estados Unidos	15,881 8,502	3,948 1,000	3,549 810	3,722 1,188	1,482 1,026	715	160 580	617 520	697 460	370	308	190 530	1,516
México	70	-	10	-	50	-	-	-	-	-	-	-	10
MERICA CENTRAL Y EL CARIB	3,315	110	90	90	549	138	520	1,050	370	98	90	90	120
Aruba	-	-	-	-	-	-	-	-	-	-	-	-	-
Caicos y Turcas, Islas Costa Rica	- 10	-	-	-	-	-	-	-		-		-	- 10
Cuba	-	-	-	-	-	-	-	-	-	-	-	-	-
Curazao	-	-	-	-	-	-	-	-	-	-	-	-	-
El Salvador Guadalupe	-	-	-	-	-	-	-	-	-	-	-		-
Guatemala	10	-	-	-	-	-	-	-	-	-	-	10	-
Haití	88	50	20	10	-	8	-	-	-	-	-	-	-
Honduras	-	-	-	-	-	-	-	-	-	-	-	-	-
Jamaica Martinica	-	-	-	-	-	-	-			-			-
Panamá	20	-	-	-	-	-	-	10	-	10	-	-	-
Puerto Rico	2,848	60	70	80	210	130	520	1,040	370	88	90	80	110
San Martin Tripidad y Tobago	-	-	-	-	-	-	-	-	-	-	-	-	-
Trinidad y Tobago Virgenes Americanas, Islas	-	-	-	-	-	-	-	-	-	-	-	-	-
Otros	339	-	-	-	339	-	-	-	-	-	-	-	-
	0.570		10.0	10.0			700	500		400	100		
MERICA DEL SUR Argentina	2,570 30	600	100	180 20	140	80	390 10	580	60	160	120	80	80
Bolivia	1,240	520	-	-	-	-	280	440	-	-	-	-	-
Brasil	10	=	-	-	-	-	-	-	-	=	10	=	-
Chile	-	-	-	-	-	-	-	-	-	-	-	-	-
Colombia Ecuador	210 20	20	-	20	40	-	20 20	20	-	10	50	20	-
Perú	-	-	-	-	-	-	-	-	-	-	-	-	-
Uruguay	-	-	-	-	-	-	-	-	-	-	-	-	-
Venezuela Otros	1,060	60	100	140	100	80	60	120	60 -	150	60	60 -	70
01103													
SIA	170	-	10	70	70	10	-	-	-	-	-	-	10
China Coros del Sur	80	-	-	70		-	-	-	-	-	-		10
Corea del Sur India	-	-	-	-	-	-	-	-	-	-	-	-	-
Israel	-	-	-	-	-	-	-	-	-	-	-	-	-
Japon	-	=	-	-	-	-	-	-	-	-	-	-	-
Taiwan Otros	- 90	-	- 10	-	- 70	- 10	-	-	-	-	-	-	-
UROPA	161,795	19,343	16,514	15,694	11,534	8,147	7,952	10,458	13,114	11,351	11,660	17,596	18,43
Alemania Austria	679	340	-	-	-	-	-	-	10	10	-	-	319
Bélgica	-	-	-	-		-	-	-	-		-		-
Bulgaria	10	-	-	-	10	-	-	-	-	-	-	-	-
Dinamarca	-	-	-	-	-	-	-	-	=	-	-	-	-
Escocia España	- 130	-	-	- 20	- 10	- 20	- 10	20	- 10	- 10	- 10	- 10	- 1
Finlandia	-	-	-	-	-	- 20	-	-	-	-	-	-	-
Francia	20	-	-	-	=	-	-	-	-	=	-	=	2
Grecia	-	-	-	-	-	-	=	-	-	-	-	=	-
Holanda Hungría	10 10		-		- 10	-	-	-	10	-	-	-	-
Inglaterra	50	10	40	-	-	-	-	-	-		-	-	-
Irlanda		-	-	-	-	-	-	-	-	-	-	-	-
Italia	36,557	3,877	4,589	5,219	4,449	2,281	2,019	1,738	3,466	1,537	885	3,117	3,38
Luxemburgo Noruega		-	-	-	-	-	-			-			-
Polonia	20	-	-	10	10	-	-		-	-		-	-
Portugal	-	-	-	-	-	-	-	-	-	-	-	-	-
Republica Checa	10 10	- 10		10	-	-	-			-		-	-
Rumania Rusia	111,584	13,856	10,345	8,698	5,651	5,330	5,913	8,600	9,288	8,855	9,422	12,500	13,12
Suecia	-	-	-	-	-	-	-	-	-	-	-	-	-
Suiza	200	-	10	60	30	10	-	50	10	-	20	10	-
Ucrania Otros	12,475	1,250	1,530	1,677	1,364	496 10	10	50	320	939	1,323	1,949 10	1,56
0005	30	-	-	-	-	10	-		-	-	-	10	10
				-	-	-				-			-
ESTO DEL MUNDO Australia	-	-	-	-	-	-	-	-	-	-	-	-	-

Salida Mensual de Pasajeros, Vía Aérea, Según Nacionalidad, Aeropuerto Internacional de La Romana, 2020

	Total	Enero	Febrero	Marzo	Ábril	Mayo	Junio	Julio	Agosto	Septiembre	Octubre 1	Noviembre	Diciemb
TOTAL	79,231	27,754	25,649	13,447	67	895	901	749	386	197	880	3,640	4
RESIDENTES	681	168	162	26	0	52	90	90	26	13	17	15	
DOMINICANOS	572	159	158	26	-	26	60	76	22	10	11	11	
EXTRANJEROS	109	9	4	-	-	26	30	14	4	3	6	4	
NO RESIDENTES	78,550	27,586	25,487	13,421	67	843	811	659	360	184	863	3,625	4
DOMINICANOS	1,920	690	406	54	3	177	304	261	9	1	5	5	
EXTRANJEROS	76,630	26,896	25,081	13,367	64	666	507	398	351	183	858	3,620	4
ERICA DEL NORTE	12,630	4,686	4,609	2,615	10	52	10	64	133	55	59	159	
anadá	10,875	3,956	4,439	2,435	10	16	-	-	-	-	9	-	
stados Unidos	1,645	690	160	180	-	36	10	64	133	55	50	99	
1éxico	110	40	10	-	-	-	-	-	-	-	-	60	
IERICA CENTRAL Y EL CARIB	1,006	120	120	50	-	-	10	84	65	93	156	208	
ruba	-	-	-	-	-	-	-	-	-	-	-	-	
aicos y Turcas, Islas	-	-	-	-	-	-	-	-	-	-	-	-	
osta Rica	-	-	-	-	-	-	-	-	-	-	-	-	
uba	9	-	-	-	-	-	-	-	-		9	-	
urazao I Salvador	-	-	-	-	-	-	-	-	-	-	-	-	
uadalupe	- 8	-	-	-	-	-	-	-	- 8	-	-	-	
uadalupe uatemala	37	10	-		-	-	-	-	- 8	-	- 17	10	
aití	10	10		-	-	-	-	-	-	-	-	-	
onduras	-	-	-	-	-	-	-	-	-	-	-	-	
amaica	-	-	-	-	-	-	-	-	-	-	-	-	
artinica	-	-		-	-	-	-	-	-	-		-	
antinica anamá	- 30	10	-	-	-	-	-	-	-	-	-	20	
ierto Rico	892	70	120	50	-	-	10	84	57	93	130	178	
an Martin	092		120	- 50	-	-	-	- 04	5/	93	150	1/8	
rinidad y Tobago	-		-		-	-	-	-	-	-	-	-	
irgenes Americanas, Islas	20	20	-	-	-	-	-	-	-	-	_	-	
tros	20	- 20			-	-	-	-	-	_	-	-	
ERICA DEL SUR	409	100	60	-	-	-	-	16	16	28	79	70	
gentina	8	-	-	-	-	-	-	-	8	-	-	-	
olivia	-	-	-	-	-	-	-	-	-	-	-	-	
rasil	-	-	-	-	-	-	-	-	-	-	-	-	
hile	-	-	-	-	-	-	-	-	-	-	-	-	
olombia	214	60	20	-	-	-	-	-	-	14	70	20	
cuador	18	10	-	-	-	-	-	-	8	-	-	-	
erú		-	-	-	-	-	-	-	-	-	-	-	
Iruguay	-	-	-	-	-	-	-	-	-	_	-	-	
enezuela	169	30	40	-	-	-	-	16	-	14	9	50	
tros		-	-	-	-	-	-	-	-	-	-	-	
IA	99	10	10	20	-	-	10	16	24	-	9	-	
hina	-	-	-	-	-	-	-	-	-	-	-	-	
orea del Sur	-	-	-	-	-	-	-	-	-	-	-	-	
Idia	-	-	-	-	-	-	-	-	-	-	-	-	
rael	10	10	-	-	-	-	-	-	-	-	-	-	
apon	-	-	-	-	-	-	-	-	-	-	-	-	
aiwan	-	-	-	-	-	-	-	-	-	-	-	-	
tros	89	-	10	20	-	-	10	16	24	-	9	-	
ROPA	62,486	21,980	20,282	10,682	54	614	477	218	113	7	555	3,183	
lemania	250	250	-	-	-	-	-	-	-	-	-	-	
ustria	-	-	-	-	-	-	-	-	-	-	-	-	
élgica	-	-	-	-	-	-	-	-	-	-	-	-	
ulgaria	-	-	-	-	-	-	-	-	-	-	-	-	
inamarca	10	-	-	-	-	-	-	-	-	-	-	-	
scocia	-	-	-	-	-	-	-	-	-	-	-	-	
spaña	119	30	10	20	-	-	-	32	-	7	-	10	
inlandia	-	-	-	-	-	-	-	-	-	-	-	-	
rancia	20	20	-	-	-	-	-	-	-	-	-	-	
recia	-	-	-	-	-	-	-	-	-	-	-	-	
olanda	-	-	-	-	-	-	-	-	-	-	-	-	
ungría	10	10	-	-	-	-	-	-	-	-	-	-	
glaterra	629	80	-	549	-	-	-	-	-	-	-	-	
anda	-	-	-	-	-	-	-	-	-	-	-	-	
lia	12,138	5,084	5,617	220	54	578	379	186	-	-	-	-	
xemburgo	-	-	-	-	-	-	-	-	-	-	-	-	
ruega	-	-	-	-	-	-	-	-	-	-	-	-	
lonia	-	-	-	-	-	-	-	-	-	-	-	-	
ortugal	20	-	20	-	-	-	-	-	-	-	-	-	
publica Checa	-	-	-	-	-	-	-	-	-	-	-	-	
ımania	-	-	-	-	-	-	-	-	-	-	-	-	
usia	34,896	13,420	12,540	8,725	-	-	98	-	113	-	-	-	
Jecia	-	-	-	-	-	-	-	-	-	-	-	-	
iiza	96	10	50	-	-	36	-	-	-	-	-	-	
crania	14,288	3,066	2,045	1,168	-	-	-	-	-	-	555	3,173	
tros	10	10	-	-	-	-	-	-	-	-	-	-	
	-	-	-	-	-	-	-	-	-	-	-	-	
TO DEL MUNDO Istralia		-	-	-		-	-	-		-		-	

Nacionalidad	Total	Enero	Febrero	Marzo	Abril	Mayo	Mese Junio	Julio	Agosto	Septiembre	Octubre	Noviembre	Diciembre
TOTAL	874,281	81,850	59,540	71,782	68,547	70,869	75,267	92,290	100,672	74,384	63,416	56,595	59,06
RESIDENTES	103,203	4,983	5,477	6,166	8,794	8,756	11,928	11,483	8,196	7,681	8,742	7,768	13,22
DOMINICANOS	99,620	4,719	5,104	5,818	8,403	8,375	11,480	11,174	7,968	7,534	8,579	7,612	12,854
EXTRANJEROS	3,583	264	373	348	391	381	448	309	228	147	163	156	375
NO RESIDENTES	771,078	76,867	54,063	65,616	59,753	62,113	63,339	80,807	92,476	66,703	54,674	48,827	45,840
DOMINICANOS	522,195	54,529	36,350	44,122	39,529	42,165	42,076	51,153	58,638	48,287	39,232	34,261	31,853
EXTRANJEROS	248,883	22,338	17,713	21,494	20,224	19,948	21,263	29,654	33,838	18,416	15,442	14,566	13,987
MERICA DEL NORTE	198,098	17,657	13,461	17,251	16,354	15,623	17,241	24,460	28,901	14,462	11,643	10,953	10,092
Canadá	825	70	89	109	80	127	30	70	50	50	60	40	5C
Estados Unidos México	194,885 2,388	17,410 177	13,184 188	16,856 286	16,077 197	15,269 227	16,975 236	24,112 278	28,605 246	14,303 109	11,415 168	10,814 99	9,865
	2,300		100		197	227			240	103			
MERICA CENTRAL Y EL CARIB Aruba	29,742 20	2,866 10	2,155	2,323	2,231	2,371	2,094	3,018	3,149	2,421	2,308	2,309 10	2,497
Caicos y Turcas, Islas	1,129	70	10	50	119	147	70	110	214	80	119	90	50
Costa Rica	658	80	40	108	40	79	10	60	61	70	30	20	60
Cuba Curazao	2,673 30	366 10	169	217	128	266	306	368	225	135	138	157	198
El Salvador	1,276	148	119	129	40	79	39	110	195	159	60	10	79
Guadalupe	10	-	-	-	-	-	-	-	-	-	-	10	-
Guatemala	1,258	60	119	109	108	60	128	110	236	99	40	70	119
Haití Honduras	6,158 943	326 118	416 60	533 69	344 88	355 69	405 69	457 80	615 112	654 40	564 128	663 50	826
Honduras Jamaica	943 987	118	80	69 79	88	70	69 119	40	112	40	128	60	70
Martinica	-	-	-	-	-	-	-	-	-	-	-	-	-
Panamá	1,073	187	110	89	69	20	59	120	40	140	80	80	79
Puerto Rico	11,154	1,174	792	711	986	968	739	1,313	1,229	784	791	830	837
San Martin Trinidad y Tobago	10 617	- 40	- 40	10 69	- 30	- 79	40	- 70	20	- 40	- 99	- 60	- 30
Virgenes Americanas, Islas	-	-	-	-	-	-	-	-	-	-	-	-	-
Otros	1,746	159	200	140	190	179	110	180	80	180	159	80	89
MERICA DEL SUR	12,365	968	1,270	1,017	772	1,215	1,115	1,276	1,152	1,004	1,021	824	731
Argentina	978	80	50	98	60	59	50	1,276	1,152	80	30	60	99
Bolivia	140	-	-	-	10	10	30	20	10	-	40	10	10
Brasil	590	10	80	70	69	20	40	20	51	80	40	50	60
Chile	1,234	99	228	60	30	148	98	140	112	60	90	129	40
Colombia Ecuador	3,190 2,330	257 177	336 228	286 158	157 138	375 227	355 187	219 288	276 286	297 149	346 187	148 158	138
Perú	1,538	167	129	108	138	217	187	199	122	90	40	90	147
Uruguay	190	-	10	-	-	20	20	60	-	50	10	10	10
Venezuela	1,666	128	120	207	109	79	177	110	163	188	178	119	88
Otros	509	50	89	30	60	60	40	30	10	10	60	50	20
SIA	2,942	219	220	368	279	279	317	270	222	130	220	150	268
China	537	40	220	99	59	50	79	30	30	40	30	20	40
Corea del Sur	10	-	-	-	-	-	10	-	-	-	-	-	-
India	728	49	80	109	70	69	69	-	72	30	80	50	50
Israel	120	10	10	10	10	20	20	10	20	10		-	
Japon Taiwan	140	10 20	20	10	10	10	10	10 20	30 10	- 10	- 20	- 10	30 20
Otros	1,267	90	80	140	130	120	119	200	60	40	90	70	128
UROPA	5,247	538	587	466	518	430	426	600	394	389	230	310	359
Alemania	489	40	30	-	40	20	109	90	20	40	30	40	30
Austria Bélgica	50 80	10	10	-	-	20	20	10 20	-	-	10	- 10	1C
Bulgaria	20	-	-	-	10	-	-	-	-	-	-	10	-
Dinamarca	20	-	10	-	-	-	-	-	10	-	-	-	-
Escocia	-	-	-	-	-	-	-	-	-	-	-	-	-
España	851	60	90	80	80	50	50	170	71	40	20	70	70
Finlandia	10 429	- 20	- 99	-	- 10	10	- 59	- 20	- 51	-	- 20	- 10	- 20
Francia Grecia	429	10	99	30	10	50 10	59	20	20	40	10	- 10	10
Holanda	180	10	30	-	10	10	20	30	- 20	20	20	30	-
Hungría	20	-	-	10	-	-	-	-	-	-	10	-	-
Inglaterra	379	69	40	59	10	40	-	40	61	20	10	10	20
rlanda	30	-	-	-	-	-	-	-	10	-		10	10
Italia	776	50	89	108	50	60	40	50	71	109	20	40	- 89
Luxemburgo Noruega	- 70	10	-	10	- 10	-	-	10	10	-		20	
Polonia	170	10	30	40	30	-	-	-	10	10	10	10	20
Portugal	180	40	10	10	20	20	10	20	-	20	10	10	10
Republica Checa	40	-	-	-	-	10	-	-	20	-	-	10	-
	50	10	10	10	-	10	-	10	-	-	-	-	-
Rumania	646	50	40	30	168	60 10	88	110	20	30		20	30
Rumania Rusia	10				-		-		-	-		-	-
Rumania Rusia Suecia	10 457	- 79	- 69	59	50	30	.30	20	10	50	40	-	1
Rumania Rusia Suecia Suiza	10 457 140		69 30	59 10	50 20	30 10	- 30	20	10	50 -	40 20	-	20
Rumania Rusia Suecia Suiza Ucrania	457						-			50 - 10		- - 10	
Rumania Rusia Suecia Suiza Ucrania Otros	457 140 80	30 30	30 -	10 10	20	10 10	= =	-	- 10	- 10	20 -	- 10	10 10
Rumania Rusia Suecia Suiza Ucrania Otros ESTO DEL MUNDO Australia	457 140	30		10		10	-		10	-		-	1C

		Enero	Febrero	Marzo	Abril	Mayo	Miese: Junio	Julio	Agosto	Septiembre	Octubre	Noviembre	Diciembre
TOTAL	472,170	82,846	64,812	49,583	0	3,645	4,694	31,255	49,212	48,069	50,996	45,583	41,475
RESIDENTES	41,856	4,299	5,357	2,683	0	3,043	1	4,293	3,449	4,421	5,738	4,882	6,73
					0	1	1						
DOMINICANOS EXTRANJEROS	40,750 1,106	4,162 137	5,207 150	2,619 64	-	- 1	- 1	4,259 34	3,330 119	4,304 117	5,562 176	4,748 134	6,559 173
NO RESIDENTES	430,314	78,547	59,455	46,900	-	3,644	4,693	26,962	45,763	43,648	45,258	40,701	34,743
DOMINICANOS	316,606	56,131	40,892	33,437	-	3,112	4,064	21,448	34,089	33,334	34,834	30,021	25,244
EXTRANJEROS	113,708	22,416	18,563	13,463	-	532	629	5,514	11,674	10,314	10,424	10,680	9,499
AMERICA DEL NORTE	92,692	17,781	14,285	10,978	-	462	540	4,767	10,476	8,441	8,493	8,653	7,816
Canadá Estados Unidos	309 91,622	60 17,532	120 14,055	79 10,795	-	462	- 530	- 4,738	10 10,417	8,411	30 8,370	8,604	10 7,708
México	761	189	110	104	-	-	10	29	49	30	93	49	98
AMERICA CENTRAL Y EL CARIB	14,409	3,122	2,640	1,620	-	50	49	549	859	1,405	1,399	1,450	1,266
Caicos y Turcas, Islas	409	150	100	- 69	-	-	-	-	-	-	30	30	- 30
Costa Rica	140	30	10	40	-	-	-	-	-	10	10	10	30
Cuba Curazao	1,101 10	217	240	108 10	-	-	-	77	59	148	98	76	78
El Salvador	474	89	60	60	-	-	10	10	50	20	20	77	78
Guadalupe	-	-	-	-	-	-		-	-	-	-	-	-
Guatemala	286	157	20	20	-	-	-	-	10	30	20	19	10
Haití	4,151	842	815	405	-	-	-	172	286	474	325	489	343
Honduras Jamaica	376 367	40 80	60 50	79 60	-	-	-	30 10	10	30 10	40 40	57 29	30 78
Martinica	-	-	-	-	-	-	-	-	-	-	-	-	-
Panamá	419	169	140	50	-	-	-	10	-	20	10	10	10
Puerto Rico	5,809	1,158	895	649	-	50	39	230	374	613	668	594	539
San Martin	10	-	10	-	-	-	-	-	-	-	-	-	-
Trinidad y Tobago Virgenes Americanas, Islas	298	20	90	30	-	-	-	10	30	10	59	39	10
Otros	559	170	150	40	-	-	-	-	30	40	79	20	30
AMERICA DEL SUR	4,011	863	958	465	-	20	10	109	239	328	363	378	278
Argentina	180	30	40	30	-	-	10	10	10	-	20	10	20
Bolivia Brasil	50 149	10 69	20 40	- 30	-	-	-	10	-	-	-	10	-
Chile	279	129	90	30		10		10			10	-	
Colombia	939	228	160	118	-	-	-	10	50	70	118	106	79
Ecuador	1,101	148	318	88	-	-	-	39	69	138	78	144	79
Perú	605	129	120	79	-	-	-	10	60	70	58	49	30
Uruguay	50	20	10	-	-	-	-	10	-	10	-	-	-
Venezuela	538	80	150	90	-	10	-	-	40	30	49	39	50
Otros	120	20	10	-	-	-	-	10	10	10	30	10	20
ASIA	529	120	120	110	-	-	-	20	30	20	10	59	40
China	40	20	10	-	-	-	-	-	-	-	-	-	10
Corea del Sur	-	-	-	-	-	-	-	-	-	-	-	-	-
India	149	30	20	20	-	-	-	-	10	20	10	29	10
Israel	40	10	10	-	-	-	-	-	-	-	-	10	10
Japon	80	30	-	20	-	-	-	10	10	-	-	10	-
Taiwan Otros	10 210	- 30	80	10 60	-	-	-	- 10	- 10	-	-	- 10	- 10
0005	210	50	00	00				10	10			10	10
EUROPA	1,878	500	530	270	0	0	30	60	50	90	139	110	99
Alemania	179	50	50	-	-	-	-	-	10	10	49	-	10
Austria	50	20	20	-	-	-	10	-	-	-	-	-	-
Bélgica	20	20	-	-	-	-	-	-	-	-	-	-	-
Bulgaria	30	20	-	10	-	-			-	-		-	
Dinamarca Escocia	-	-	-	-	-	-	-	-	-	-	-		-
España	289	80	40	60	-	-	-	20	10	10	10	30	29
Finlandia	-	-	-	-	-	-	-	-	-	-	-	-	-
Francia	110	20	60	10	-	-	-	-	-	-	-	10	10
Grecia	30	20	-	-	-	-	-	-	-	-	10	-	-
Holanda	10	-	-	10	-	-	-	-	-	-	-	-	-
Hungría	20	-	- 30	20	-	-	- 10	-	-	-	- 30	- 10	-
Inglaterra Irlanda	170 20	60 10	-	30 10	-	-	-	-	-	-	- 30	-	-
Italia	260	100	60	30	-	-	10	10	-	10	10	10	20
Luxemburgo	-	-	-	-	-	-	-	-	-	-	-	-	-
Noruega	-	-	-	-	-	-	-	-	-	-	-	-	-
Polonia	130	10	80	10	-	-	-	-	-	-	10	20	-
Portugal	70	-	10	30	-	-	-	10	10	-	-	-	10
Republica Checa Rumania	10 30		-	-	-	-	-	- 10	-	10	- 10		
Rumania Rusia	260	20	80	40	-	-	-	10	20	40	10	- 30	- 10
Suecia	10	-	-	10	-	-	-	-	- 20	-	-	-	-
Suiza	60	30	30	-	-	-	-	-	-	-	-	-	-
Ucrania	70	30	30	-	-	-	-	-	-	-	-	-	10
Otros	50	10	40	-	-	-	-	-	-	-	-	-	-
	100	70	70					^	20	70		70	
RESTO DEL MUNDO Australia	189 30	30 10	30	20	-	-	-	9	20	30 10	20 10	30	-
Australia Otros	159	20	- 30	20	-	-	-	- 9	20	20	10	- 30	-
* Cifras sujetas a rectificación.	153	20	50	20				Ų	20	20	10	50	

Salida Mensual de Pasajeros, Vía Aérea, Según Nacionalidad, Aeropuerto Internacional de La Isabela, 2019

TOTAL	37,960	3,464	2,701	3,082	3,046	3,401	3,227	3,299	3,436	2,872	3,060	2,886	
RESIDENTES	19,314	1,915	1,438	1,573	1,666	1,875	1,592	1,608	1,711	1,354	1,494	1,319	
DOMINICANOS EXTRANJEROS	19,314	1,915	1,438	1,573	1,666	1,875	1,592	1,608	1,711	1,354	1,494	1,319	
NO RESIDENTES	18,646	1,549	1,263	1,509	1,380	1,526	1,635	1,691	1,725	1,518	1,566	1,567	
DOMINICANOS	-	-	-	-	-	-	-	-	-	-	-	-	
EXTRANJEROS	18,646	1,549	1,263	1,509	1,380	1,526	1,635	1,691	1,725	1,518	1,566	1,567	
IERICA DEL NORTE	10	1	-	3	1	2	-	1	1	-	-	-	
anadá	-		-	-	- 1	-	-		-	-	-	-	
istados Unidos 1éxico	- 10	-	-	-	- 1	- 2	-	-	- 1	-	-	-	
IERICA CENTRAL Y EL CARIB	16,601	1,375	1,135	1,382	1,246	1,364	1,414	1,527	1,517	1,320	1,397	1,385	1
ruba	66	18	4	5	2	4	4	13	7	2	1	4	
aicos y Turcas, Islas	-	-	-	-	-	-	-	-	-	-	-	-	
osta Rica uba	-	-	-	-	-	-	-	-	-	-	-	-	
urazao	-	-	-	-	-	-	-	-	-	-	-	-	
Salvador	39	1	5	-	-	1	3	2	5	7	3	5	
uadalupe	-	-	-	-	-	-	-	-	-	-	-	-	
iatemala	-	-	-	-	-	-	-	-	-	-	-	-	
ití	11,134	1,152	826	1,064	912	945	953	819	1,024	881	801	797	
nduras maica	-	-	-	-	-	-	-	-	-	-	-	-	
rtinica	-	-			-			-		-	-		
namá	-	-	-	-	-	-	-	-	-	-	-	-	
erto Rico	5,362	204	300	313	332	414	454	693	481	430	592	579	
n Martin	-	-	-	-	-	-	-	-	-	-	-	-	
nidad y Tobago	-	-	-	-	-	-	-	-	-	-	-	-	
genes Americanas, Islas	-	-	-	-	-	-	-	-	-	-	-	-	
os	-	-	-	-	-	-	-	-	-	-	-	-	
RICA DEL SUR	2	-	-	-	-	-	-	-	-	-	-	1	
entina	- 2	-	-	-	-	-	-	-	-	-	-		
livia	-	-	-	-	-	-	-	-	-	-	-	-	
asil	-	-	-	-	-	-	-	-	-	-	-	-	
ile	-	-	-	-	-	-	-	-	-	-	-	-	
lombia	-	-	-	-	-	-	-	-	-	-	-	-	
uador	-	-	-	-	-	-	-	-	-	-	-	-	
rú Iguau	-	-	-	-	-	-	-	-	-	-	-	-	
uguay nezuela	2	-	-	-	-	-	-	-	-	-	-	- 1	
105	-	-	-	-	-	-	-	-	-	-	-	-	
	11	1	1	4	-	-	-	-	1	1	2	1	
ina	-	-	-	-	-	-	-	-	-	-	-	-	
rea del Sur	-	-	-	-	-	-	-	-	-	-	-	-	
lia	1	-	-	-	-	-	-	-	-	1	-	-	
ael	-	-	-	-	-	-	-	-	-	-	-	-	
oon iwan	-	-	-	-	-	-	-	-	-	-	-	-	
ros	10	1	1	4	-	-	-	-	1	-	2	1	
OPA	2,007	172	126	120	130	160	219	162	203	195	167	179	
emania	73	1	4	6	1	4	8	6	3	12	10	7	
stria	-	-	-	-	-	-	-	-	-	-	-	-	
lgica Igaria	-	-	-	-	-	-	-	-	-	-	-	-	
amarca	-	-	-	-	-	-	-	-	-	-	-	-	
ocia	-	-	-	-	-	-	-	-	-	-	-	-	
baña	1,928	171	120	114	129	155	211	156	199	183	157	172	
landia	-	-	-	-	-	-	-	-	-	-	-	-	
incia	-	-	-	-	-	-	-	-	-	-	-	-	
cia anda	-	-	-	-	-	-	-	-	-	-	-	-	
ngría	-	-	-	-	-	-	-	-	-	-	-	-	
laterra	-	-	-	-	-	-	-	-	-	-	-	-	
nda	-	-	-	-	-	-	-	-	-	-	-	-	
ia	-	-	-	-	-	-	-	-	-	-	-	-	
emburgo	-	-	-	-	-	-	-	-	-	-	-	-	
ruega	-	-	-	-	-	-	-	-	-	-	-	-	
onia	-	-	-	-	-	-	-	-	-	-	-	-	
tugal publica Checa	-	-	-	-	-	-	-	-	-	-	-	-	
mania	-	-	-	-	-	-	-	-	-	-	-	-	
sia	-	-	-	-	-	-	-	-	-	-	-	-	
ecia	-	-	-	-	-	-	-	-	-	-	-	-	
iza	-	-	-	-	-	-	-	-	-	-	-	-	
rania	-	-	-	-	-	-	-	-	-	-	-	-	
ros	6	-	2	-	-	1	-	-	1	-	-	-	
TO DEL MUNDO	15	-	1	-	3	-	2	1	3	2	_	1	
	15	-		-	3	-	4		3	2	-		
stralia		-	-	-	-	-	-	-		-		-	

Cuadro 3.6.14 Salida Mensual de Pasajeros, Vía Aérea, Según Nacionalidad, Aeropuerto Internacional de La Isabela, 2020

	Total	Enero	Febrero	Marzo	Abril	Mayo	Junio	Julio	Agosto	Septiembre	Octubre	Noviembre	Diciemb
TOTAL	21,733	4,101	3,121	2,066	179	141	238	1,112	1,479	1,567	1,901	2,493	
RESIDENTES	8,326	1,986	1,734	937	83	73	178	346	366	478	455	675	
DOMINICANOS EXTRANJEROS	8,326	1,986	1,734	937	83	73	178	346	366	478	455	675	
NO RESIDENTES	13,407	2,115	1,387	1,129	96	68	60	766	1,113	1,089	1,446	1,818	2
DOMINICANOS	-	-	-	-	-	-	-	-	-	-	-	-	
EXTRANJEROS	13,407	2,115	1,387	1,129	96	68	60	766	1,113	1,089	1,446	1,818	2
IERICA DEL NORTE	250	2	6	-	2	67	38	10	40	21	29	19	
Canadá Estados Unidos	- 250	- 2	- 6	-	- 2	- 67	- 38	- 10	- 40	- 21	- 29	- 19	
1éxico	-	-	-	-	-	-	-	-	-	-	- 25	-	
IERICA CENTRAL Y EL CARIB	12,633	1,909	1,272	1,092	89	1	22	717	1,046	1,030	1,381	1,785	2
ruba	12,033	2	3	9	-	-	-	-	-	-	-	1,783	
aicos y Turcas, Islas	-	-	-	-	-	-	-	-	-	-	-	-	
osta Rica	-	-	-	-	-	-	-	-	-	-	-	-	
uba urazao	-	-	-	-	-	-	-	-	-	-	-	-	
l Salvador	- 6	- 5	-	-	-	-	-	-	-		- 1	-	
uadalupe	-	-	-	-	-	-	-	-	-	-		-	
uatemala	-	-	-	-	-	-	-	-	-	-	-	-	
aití	7,641	1,112	690	886	51	1	11	467	625	671	841	962	
onduras	-	-	-	-	-	-	-	-	-	-	-	-	
maica	-	-	-	-	-	-	-	-	-	-	-	-	
artinica Inamá	-	-	-	-	-	-	-	-	-	-	-	-	
ierto Rico	4,971	790	579	- 197	38	-	- 11	250	421	359	539	822	
n Martin	-	-	-	-	-	-	-	-	-	-	-	-	
inidad y Tobago	-	-	-	-	-	-	-	-	-	-	-	-	
genes Americanas, Islas	-	-	-	-	-	-	-	-	-	-	-	-	
ros	-	-	-	-	-	-	-	-	-	-	-	-	
RICA DEL SUR	1	-	1	_	-	-	-	-	-	-	-	-	
gentina		-	- '	-	-	-	-	-	-	-	-	-	
blivia	-	-	-	-	-	-	-	-	-	-	-	-	
asil	-	-	-	-	-	-	-	-	-	-	-	-	
nile	-	-	-	-	-	-	-	-	-	-	-	-	
lombia	-	-	-	-	-	-	-	-	-	-	-	-	
uador	-	-	-	-	-	-	-	-	-	-	-	-	
rú uguay	-			-	-	-	-	-	-	-	-	-	
nezuela	1		- 1	-	-	-	-	-	-	-		-	
ros	-	-	-	-	-	-	-	-	-	-	-	-	
A.	3	-	1	-	-	-	-	-	-	-	-	1	
ina vrea del Sur	-		-	-	-	-	-	-	-		-	-	
dia	2		-	-		-	-					- 1	
ael	-	-	-	-	-	-	-	-	-	-	-	-	
ipon	-	-	-	-	-	-	-	-	-	-	-	-	
aiwan	-	-	-	-	-	-	-	-	-	-	-	-	
ros	1	-	1	-	-	-	-	-	-	-	-	-	
OPA	479	201	106	29	5	0	0	37	26	36	28	5	
emania	18	12	4	-	-	-	-	-	-	2	-	-	
Istria	-	-	-	-	-	-	-	-	-	-	-	-	
Igica	-	-	-	-	-	-	-	-	-	-	-	-	
Igaria namarca	-	-	-		-	-	-	-	-			-	
cocia	-	-	-	-	-	-	-	-	-	-	-	-	
paña	453	187	101	28	5	-	-	37	26	34	24	5	
hlandia	-	-	-	-	-	-	-	-	-	-	-	-	
ancia	-	-	-	-	-	-	-	-	-	-	-	-	
ecia	-	-	-	-	-	-	-	-	-	-	-	-	
landa ngría	-	-	-	-	-	-	-	-	-	-		-	
glaterra	-	-	-	-	-	-	-	-	-	-	-	-	
anda	-	-	-	-	-	-	-	-	-	-	-	-	
ia	-	-	-	-	-	-	-	-	-	-	-	-	
xemburgo	-	-	-	-	-	-	-	-	-	-	-	-	
ruega	-	-	-	-	-	-	-	-	-	-	-	-	
vlonia vrtugal	-	-	-	-	-	-	-	-	-	-	-	-	
rtugai publica Checa	-	-	-	-	-		-		-	-	-		
imania	-	-	-	-	-	-	-	-	-	-	-	-	
isia	-	-	-	-	-	-	-	-	-	-	-	-	
Jecia	-	-	-	-	-	-	-	-	-	-	-	-	
iza	-	-	-	-	-	-	-	-	-	-	-	-	
rania	-	-	-	-	-	-	-	-	-	-	- ,	-	
ros	8	2	1	1	-	-	-	-	-	-	4	-	
TO DEL MUNDO	41	3	1	8	-	-	-	2	1	2	8	8	
					-	-					0		
	-	-	-	-	-	-	-	-	-	-	-	-	
ustralia Ptros	- 41	- 3	- 1	- 8		-	-	- 2	- 1	- 2	- 8	- 8	

Nacionalidad	Total	Enero	Febrero	Marzo	Abril	Mayo	Mese: Junio	Julio	Agosto	Septiembre	Octubre	Noviembre [Diciemb
TOTAL	83,020	10,667	10,692	12,672	8,915	4,329	5,183	6,028	6,964	3,946	2,473	4,230	
RESIDENTES	273	22	11	9	14	16	81	35	40	22	8	9	
	246	19	8	9	12	16	79	34	29	21	6	8	
EXTRANJEROS NO RESIDENTES	27 82,747	3 10,645	10,681	12,663	2 8,901	4,313	2 5,102	5,993	6,924	3,924	2,465	4,221	6
DOMINICANOS	660	10,845	49	53	51	4,313	78	40	6,924	3,924	2,465	4,221	0
EXTRANJEROS	82,087	10,517	10,632	12,610	8,850	4,260	5,024	5,953	6,847	3,879	2,442	4,200	6,
IERICA DEL NORTE	52,790	7,845	7,861	9,542	5,929	2,524	2,720	2,927	3,280	1,621	1,250	2,828	4,
anadá	52,577	7,831	7,817	9,509	5,874	2,524	2,706	2,926	3,280	1,618	1,239	2,796	4
stados Unidos	212	14	44	33	55	-	14	1	-	3	11	32	
1éxico	1	-	-	-	-	-	-	-	-	-	-	-	
ERICA CENTRAL Y EL CARIB	28	-	-	1	6	2	7	8	1	3	-	-	
ruba	-	-	-	-	-	-	-	-	-	-	-	-	
aicos y Turcas, Islas	-	-	-	-	-	-	-	-	-	-	-	-	
osta Rica		-	-	-	-	-	-	-	-	-	-	-	
uba	1	-	-	-	-	1	-	-	-	-	-	-	
urazao	-	-	-	-	-	-	-	-	-	-	-	-	
l Salvador uadalupe	-	-	-	-	-	-	-	-	-	-	-	-	
Jadalupe Jatemala	-		-		-	-	-	-	-	-	-	-	
iatemaia iití	-	-	-	-	-	-	-	-	-	-	-	-	
inti onduras	-	-	-	-	-	-	-	-	-	-	-	-	
maica	-	-	-	-	-	-	-	-	-	-	-	-	
artinica		-	-	-	-	-	-	-	-	-	-	-	
namá	-	-	-	-	-	-	-	-	-	-	-	-	
erto Rico	20	-	-	- 1	- 6	- 1	- 7	- 1	- 1	- 3	-	-	
n Martin	-	-	-	-	-	-	-	-	-	-	-	-	
nidad y Tobago	-	-	-	-	-	-	-	-	-	-	-	-	
genes Americanas, Islas		-	-	-	-	-	-	-	-	_	-	-	
ros	7	-	-	-	-	-	-	7	-	-	-	-	
RICA DEL SUR	5	1	1	-	-	-	-	2	-	1	-	-	
gentina	1	-	1	-	-	-	-	-	-	-	-	-	
livia	-	-	-	-	-	-	-	-	-	-	-	-	
asil	3	-	-	-	-	-	-	2	-	1	-	-	
ile	-	-	-	-	-	-	-	-	-	-	-	-	
lombia		-	-	-	-	-	-	-	-	-	-	-	
uador	-	-	-	-	-	-	-	-	-	-	-	-	
rú	-	-	-	-	-	-	-	-	-	-	-	-	
Jguay	-	-	-	-	-	-	-	-	-	-	-	-	
nezuela	1	1	-	-	-	-	-	-	-	-	-	-	
ros	-	-	-	-	-	-	-	-	-	-	-	-	
		_											
A	32	7	12	6	2	-	-	-	4	-	1	-	
nina del Com	12	-	-	6	2	-	-	-	4	-	-	-	
rea del Sur	-	-	-	-	-	-	-	-	-	-	-	-	
dia ael	-	-	-	-	-	-	-	-	-	-	-	-	
pon		-	-	-	-	-	-	-	-	-	-	-	
iwan		-	-	-	-	-		-	-	-	-	-	
ros	20	7	12	-	-	-	-	-	-	-	1	-	
103	20	,	12										
OPA	29,225	2,664	2,758	3,056	2,913	1,734	2,297	3,016	3,561	2,254	1,191	1,371	
emania	14,861	1,203	1,228	1,534	1,314	1,227	1,477	1,171	1,483	1,219	1,191	882	
istria	-	-	-	-	-	-	-	-	-	-	-	-	
lgica	-	-	-	-	-	-	-	-	-	-	-	-	
Igaria		-	-	-	-	-	-	-	-	-	-	-	
namarca	-	-	-	-	-	-	-	-	-	-	-	-	
cocia	-	-	-	-	-	-	-	-	-	-	-	-	
paña	3,706	-	-	-	-	-	340	1,301	1,363	702	-	-	
landia	-	-	-	-	-	-	-	-	-	-	-	-	
ancia	26	-	3	-	10	3	-	3	7	-	-	-	
ecia	-	-	-	-	-	-	-	-	-	-	-	-	
landa	-	-	-	-	-	-	-	-	-	-	-	-	
ngría datorra	-	-	-	-	- 5	-	-	-	-	-	-	-	
laterra nda	5	-	-	-	-	-	-	-	-	-	-	-	
ia	-	-	-		-	-	-		-	-	-	-	
xemburgo	-	-	-		-	-	-	-	-	-	-	-	
ruega	-	-	-	-	-	-	-	-	-	-	-	-	
lonia	83	-	18	51	9	5	-	-	-	-	-	-	
rtugal	2,048	-	-	1	-	-	470	540	704	333	-	-	
publica Checa	-	-	-	-	-	-	-	-	-	-	-	-	
mania	46	-	9	4	20	6	4	-	3	-	-	-	
sia	8,449	1,461	1,500	1,465	1,555	493	6	1	1	-	-	489	
ecia	-	-	-	-	-	-	-	-	-	-	-	-	
	-	-	-	-	-	-	-	-	-	-	-	-	
iza		-	-	-	-	-	-	-	-	-	-	-	
iza rania													
iza	1	-	-	1	-	-	-	-	-	-	-	-	
za rania ros	1	-			-		-		-	-	-		
za rania		-	-	1 5 4	-	-	-	-	- 1	-	-	- 1	

net net </th <th>Nacionalidad</th> <th>Total</th> <th>- 1</th> <th></th> <th></th> <th></th> <th></th> <th>Meses*</th> <th></th> <th></th> <th></th> <th></th> <th></th> <th></th>	Nacionalidad	Total	- 1					Meses*						
PARCAPTPP </th <th></th> <th></th> <th>Enero</th> <th>Febrero</th> <th>Marzo</th> <th>Abril</th> <th>Mayo</th> <th>Junio</th> <th>Julio</th> <th>Agosto Se</th> <th></th> <th></th> <th></th> <th>iciembr</th>			Enero	Febrero	Marzo	Abril	Mayo	Junio	Julio	Agosto Se				iciembr
Characterize Sector														
NHAMEN 1 7 <td></td> <td></td> <td></td> <td></td> <td></td> <td>0</td> <td>0</td> <td>0</td> <td>0</td> <td>0</td> <td>0</td> <td></td> <td></td> <td></td>						0	0	0	0	0	0			
Control Dial Dial <thdial< th=""> Dial Dial Dial</thdial<>	DOMINICANOS EXTRANJEROS			7	- 19	-	-	-	-	-	-	- 2	2	
NAMEMONNo.<	NO RESIDENTES	29,360	10,741	10,287	7,944	-	-	-	39	47	32	45	53	
Pache Pach	DOMINICANOS	255	202	49	-	-	-	-	-	-	-	3	-	
<table-container> make mak make make <th< td=""><td>EXTRANJEROS</td><td>29,105</td><td>10,539</td><td>10,238</td><td>7,944</td><td>-</td><td>-</td><td>-</td><td>39</td><td>47</td><td>32</td><td>42</td><td>53</td><td></td></th<></table-container>	EXTRANJEROS	29,105	10,539	10,238	7,944	-	-	-	39	47	32	42	53	
<table-container> make mak make make <th< td=""><td>IERICA DEL NORTE</td><td>22,715</td><td>8,157</td><td>8,117</td><td>6,083</td><td>-</td><td>-</td><td>-</td><td>36</td><td>46</td><td>30</td><td>42</td><td>36</td><td></td></th<></table-container>	IERICA DEL NORTE	22,715	8,157	8,117	6,083	-	-	-	36	46	30	42	36	
Acher And Part A A B </td <td>Canadá Estados Unidos</td> <td></td> <td>8,078</td> <td></td> <td></td> <td>-</td> <td>-</td> <td></td> <td>- 36</td> <td>-</td> <td>-</td> <td>- 42</td> <td>-</td> <td></td>	Canadá Estados Unidos		8,078			-	-		- 36	-	-	- 42	-	
Add Add </td <td>México</td> <td></td> <td></td> <td>-</td> <td></td> <td>-</td> <td>-</td> <td>-</td> <td></td> <td>- 40</td> <td>-</td> <td>- 42</td> <td>-</td> <td></td>	México			-		-	-	-		- 40	-	- 42	-	
disk function i	IERICA CENTRAL Y EL CARIB	21		-	1	-				1	2	-	17	
nat .	Aruba Caicos y Turcas Islas	-								-	-	-	-	
mathem <td>Costa Rica</td> <td></td> <td></td> <td></td> <td></td> <td></td> <td></td> <td></td> <td></td> <td>-</td> <td></td> <td>-</td> <td>-</td> <td></td>	Costa Rica									-		-	-	
sinduction	Cuba	1			1			-		-		-	-	
Adalpha i and a second sec	Curazao	-		-	-			-		-		-	-	
admin		-		-		-				-		-	-	
nd <t< td=""><td>Guatemala</td><td>-</td><td></td><td>-</td><td></td><td>-</td><td></td><td></td><td></td><td>-</td><td></td><td>-</td><td></td><td></td></t<>	Guatemala	-		-		-				-		-		
ndnds	laití	-								-		-		
nthema <td>onduras</td> <td>-</td> <td>-</td> <td>-</td> <td></td> <td>-</td> <td>-</td> <td></td> <td>-</td> <td>-</td> <td></td> <td>-</td> <td>-</td> <td></td>	onduras	-	-	-		-	-		-	-		-	-	
mans .	amaica	-		-						-		-	-	
optical sectoroptical sectoroptic	artinica	-								-	-	-	-	
Machine·· </td <td>uerto Rico</td> <td>20</td> <td>-</td> <td>-</td> <td></td> <td>-</td> <td></td> <td></td> <td></td> <td>- 1</td> <td>- 2</td> <td>-</td> <td>- 17</td> <td></td>	uerto Rico	20	-	-		-				- 1	- 2	-	- 17	
nded y regard or end of a second of a seco	an Martin	-	-	-		-	-	-		-	-	-	-	
rot<	inidad y Tobago	-	-	-	-	-	-	-	-	-	-	-	-	
genting41 </td <td>rgenes Americanas, Islas tros</td> <td>-</td> <td>-</td> <td>-</td> <td></td> <td>-</td> <td>-</td> <td></td> <td></td> <td>-</td> <td></td> <td>-</td> <td>-</td> <td></td>	rgenes Americanas, Islas tros	-	-	-		-	-			-		-	-	
genting41 </td <td>ERICA DEL SUR</td> <td>11</td> <td>8</td> <td>-</td> <td></td>	ERICA DEL SUR	11	8	-	-	-	-	-	-	-	-	-	-	
add<	rgentina	4	1	-		-	-	-		-	-	-	-	
when	olivia	-		-				-		-		-	-	
International and the second of the seco	hilo	-		-						-		-	-	
ushof <td></td> <td></td> <td></td> <td></td> <td></td> <td></td> <td></td> <td></td> <td></td> <td>-</td> <td></td> <td></td> <td>-</td> <td></td>										-			-	
ugage <td>cuador</td> <td>-</td> <td></td>	cuador	-	-	-	-	-	-	-	-	-	-	-	-	
requelation of a second secon	erú	-	-	-	-	-	-	-	-	-	-	-	-	
ros<	ruguay											-	-	
ind .	tros	- '					-	-		-		-	-	
ind .														
rea del s'n a la serie and s'n and serie and serie and serie and serie and series and se	A	2	-	-	2	-	-	-		-	-	-	-	
init -		-	-	-	-	-	-	-		-	-	-	-	
add -		-	-	-		-	-	-		-	-	-	-	
ponh · <			-	-		-	-	-		-	-	-	-	
wan ·		-	-	-		-	-	-		-	-	-	-	
OPA6,3552,3742,12018590003000 </td <td>aiwan</td> <td>-</td> <td>-</td> <td>-</td> <td></td> <td>-</td> <td>-</td> <td>-</td> <td>-</td> <td>-</td> <td>-</td> <td>-</td> <td>-</td> <td></td>	aiwan	-	-	-		-	-	-	-	-	-	-	-	
mania1.948894596458 <td>ros</td> <td>2</td> <td>-</td> <td>-</td> <td>2</td> <td>-</td> <td>-</td> <td>-</td> <td>-</td> <td>-</td> <td>-</td> <td>-</td> <td>-</td> <td></td>	ros	2	-	-	2	-	-	-	-	-	-	-	-	
mania1.948894596458 <td></td> <td></td> <td></td> <td></td> <td>1.050</td> <td></td> <td></td> <td></td> <td>-</td> <td></td> <td></td> <td></td> <td></td> <td></td>					1.050				-					
stria - <td></td> <td></td> <td></td> <td></td> <td></td> <td>- 0</td> <td>0</td> <td>-</td> <td>3</td> <td>-</td> <td>-</td> <td>-</td> <td>- 0</td> <td></td>						- 0	0	-	3	-	-	-	- 0	
igica··	ustria	-	-	-		-	-	-	-	-	-	-	-	
Igaria·· <td>lgica</td> <td>-</td> <td></td>	lgica	-	-	-	-	-	-	-	-	-	-	-	-	
cocia··	Igaria	-	-	-	-	-	-	-	-	-	-	-	-	
and·· <t< td=""><td></td><td>-</td><td>-</td><td>-</td><td>-</td><td>-</td><td>-</td><td>-</td><td>-</td><td>-</td><td>-</td><td>-</td><td>-</td><td></td></t<>		-	-	-	-	-	-	-	-	-	-	-	-	
ianda - <td></td> <td>-</td> <td></td>		-	-	-	-	-	-	-	-	-	-	-	-	
ancia 5 2 - - - 3 - <td>landia</td> <td>-</td> <td></td>	landia	-	-	-	-	-	-	-	-	-	-	-	-	
scia<	incia	5	2	-	-	-	-	-	3	-	-	-	-	
npia -	cia	-							-	-		-		
latera 1 - 1 - <td></td> <td></td> <td></td> <td></td> <td></td> <td></td> <td></td> <td></td> <td></td> <td>-</td> <td></td> <td>-</td> <td></td> <td></td>										-		-		
nda .														
a -														
enburgo - </td <td></td> <td>-</td> <td></td> <td></td> <td></td> <td></td> <td></td> <td></td> <td></td> <td></td> <td></td> <td>-</td> <td></td> <td></td>		-										-		
30 11 19 -														
tugal - <td></td>														
publica Checa - <														
mania 32 10 17 5 -<														
iai 4,227 1,457 1,475 1,395	mania								-			-		
scia -	sia	4,327	1,457	1,475	1,395	-	-	-		-		-	-	
rania 12 - 12	ecia	-	-		-					-		-		
ros		-		-						-		-		
TO DEL MUNDO 1 - 1		12	-		-		-	-		-		-	-	
						-	-	-	-	-	-	-	-	
		-	-											
	os	- 1	-		-	-	-	-	-	-	-	-	-	
as suietas a rectificación.	ros FO DEL MUNDO stralia ros	- 1 1	-		-		- - -		- -			- - -		

3.7 Gasto Turístico y Estadía Promedio

2019 - 2020

Gasto, Estadía Promedio y Distribución Porcentual del Gasto de los Turistas Extranjeros, 2019 - 2020

Renglones	2019	2020
Gasto Promedio (US\$)	136.24	129.61
Estadía (Noches)	8.52	9.06
Distribución del Gasto (%)	100.00	100.00
Alojamiento, Comidas y Bebidas	71.08	73.86
Entretenimiento	7.17	3.34
Transporte Local	12.72	14.37
Souvenirs / Regalos	6.57	6.36
Otros	2.46	2.07

*Cifras sujetas a rectificación.

Cuadro 3.7.2

Gasto de Viaje de los Dominicanos Residentes y no Residentes y su Estructura, 2019 - 2020

Danglanas	Reside	entes ^{1/}	No Residentes				
Renglones	2019	2020*	2019	2020*			
Gasto de Viaje (US\$ x Estadía)	1033.88	845.99	816.74	676.13			
Distribución del Gasto (%)	100.00	100.00	100.00	100.00			
Alojamiento, Comidas y Bebidas	29.44	26.48	43.02	54.55			
-							
Entretenimiento	14.41	10.60	19.03	9.57			
Transporte Local	6.84	6.38	16.52	20.61			
Souvenirs / Regalos	25.86	30.31	8.44	7.30			
Otros	23.45	26.23	12.99	7.97			

*Cifras sujetas a rectificación.

1/ Gasto realizado en el exterior.

Gasto Promedio y Distribución Porcentual del Gasto de los Pasajeros de Cruceros, 2019 - 2020

Renglones	2019	2020*
Gasto Promedio de Cruceros (US\$)	91.30	102.11
Distribución del Gasto (%)	100.00	100.00
Comidas y Bebidas	3.60	4.09
Entretenimiento	1.40	0.38
Transporte Local	7.71	4.73
Souveniers / Regalos	45.94	48.93
Tours	39.43	41.70
Otros Gastos	1.92	0.17

*Cifras sujetas a rectificación.

Cuadro 3.7.4

Gasto Promedio de los Pasajeros de Cruceros, Según Puerto Utilizado, 2017 - 2020

Puertos	2017	2018	2019	2020*
Santo Domingo	61.93	74.83	97.63	75.96
La Romana	100.17	100.53	98.98	115.58
Samaná	55.58	52.06	46.55	49.74
Gasto Promedio de Cruceros (US\$)	85.01	89.18	91.30	102.11

* Cifras sujetas a rectificación.

Nota: Los datos correspondientes al año 2020 solo abarcan el trimestre enero-marzo, debido al cierre de fronteras por el COVID-19.

3.8 Series Estadísticas

2000 - 2020

Cuadro 3.8.1 Llegada de Extranjeros no Residentes, Vía Aérea, por Aeropuertos, 2000 - 2020

	Años	Total	Las Américas	Puerto Plata	Punta Cana	La Romana	Cibao	La Isabela*	El Catey, Samana
2000		2,463,497	782,156	745,236	863,283	54,614	14,297	3,911	-
2001		2,394,823	677,820	609,752	911,048	172,360	13,969	9,874	-
2002		2,308,869	610,335	470,713	956,153	215,139	43,290	13,239	-
2003		2,758,550	606,200	512,491	1,295,795	247,742	85,671	10,651	-
2004		2,872,891	612,282	599,741	1,344,936	210,389	98,755	6,788	-
2005		3,088,247	631,662	590,126	1,475,260	241,633	141,181	8,385	-
2006		3,342,106	619,666	605,082	1,720,856	233,212	153,005	10,285	-
2007		3,398,374	666,989	537,182	1,773,055	200,594	147,417	12,909	60,228
2008		3,447,730	685,914	540,553	1,844,824	180,705	123,223	12,158	60,353
2009		3,415,616	711,756	481,726	1,904,336	135,761	122,041	8,526	51,470
2010		3,521,110	769,855	400,791	2,011,392	121,092	133,771	24,319	59,890
2011		3,702,997	804,595	346,934	2,232,901	113,067	133,424	12,664	59,412
2012		3,923,693	826,883	351,622	2,406,709	105,367	165,120	14,126	53,866
2013		4,064,754	800,218	353,857	2,584,871	91,481	168,446	11,755	54,126
2014		4,464,643	825,307	362,145	2,913,468	106,082	195,545	9,524	52,572
2015		4,832,956	908,984	370,600	3,187,749	95,152	205,300	9,010	56,161
2016		5,134,110	931,276	407,342	3,432,178	94,167	200,983	6,314	61,850
2017		5,354,017	920,676	449,082	3,620,711	93,982	193,583	7,136	68,847
2018 2019		5,618,561	897,579	407,568	3,891,327	91,734 193,020	232,636	12,521	85,196
2019		5,357,619 1,699,194	954,984 381,160	389,706 150,575	3,476,451 937,726	71,100	242,837 118,828	18,753 13,837	81,868
2020		1,699,194	581,160	150,575	937,726	71,100	118,828	15,857	25,968
2019	Enero	522,632	72,033	52,768	346,844	23,822	15,105	1,280	10,780
	Febrero	535,321	81,062	52,404	350,929	20,071	18,763	1,454	10,638
	Marzo	595,600	87,328	54,866	399,745	19,400	20,621	1,498	12,142
	Abril	504,323	82,417	38,779	340,982	13,292	19,771	1,668	7,414
	Мауо	446,343	79,772	23,135	310,741	7,855	19,777	1,626	3,437
	Junio	485,431	85,058	25,720	327,952	10,784	28,417	1,732	5,768
	Julio	470,562	86,497	26,611	303,136	14,348	32,367	1,576	6,027
	Agosto	396,254	76,373	21,211	251,565	14,586	24,345	1,656	6,518
	Septiembre	250,854	59,454	13,334	150,391	11,101	12,243	1,242	3,089
	Octubre		71,107			13,999			
		294,326	•	16,839	173,680		14,642	1,602	2,457
	Noviembre	382,798	82,162	23,545	234,914	19,583	15,919	1,433	5,242
	Diciembre	473,175	91,721	40,494	285,572	24,179	20,867	1,986	8,356
2020	Enero	474,152	77,176	50,506	293,413	25,454	15,463	1,434	10,706
	Febrero	488,228	83,470	50,587	299,794	23,342	19,139	1,865	10,031
	Marzo	226,565	35,419	23,981	142,198	9,929	9,624	785	4,629
	Abril	102	13	-	-	-	-	89	-
	Мауо	73	28	-	5	2	-	38	-
	Junio	357	100	_	121	5	59	72	_
	Julio	54,105	23,311	2,945	14,106	223	12,627	811	82
	Agosto	50,068	20,823	2,343	15,276	194	10,312	1,019	23
	-	,							
	Septiembre	46,877	20,667	2,426	13,897	176	8,286	1,393	32
	Octubre	70,901	26,429	3,530	26,574	1,821	10,606	1,898	43
	Noviembre	101,834	37,442	5,209	41,338	4,201	11,641	1,952	51
	Diciembre	185,932	56,282 nes de la terminal de He	8,970	91,004	5,753	21,071	2,481	371

Cuadro 3.8.2 Llegada de Extranjeros no Residentes, Vía Aérea, por los Principales Países de Residencia, 2000 - 2020

138,063 659 44,809 641 70,408 768, 196,541 763 215,920 862 237,814 914 217,490 900, 206,372 889 176,180 877	138,063 144,809 170,408 196,541 215,920 237,814 217,490 206,372	659,4 641,9 768,5 768,5 763,7 862,8
44,809 641 70,408 768, 196,541 763 215,920 862 237,814 914 217,490 900, 206,372 889 176,180 877	144,809 170,408 196,541 215,920 237,814 217,490 206,372) 641,9 3 768,5 1 763,7 9 862,8
70,408 768, 196,541 763 215,920 862 237,814 914 217,490 900, 206,372 889 176,180 877	170,408 196,541 215,920 237,814 217,490 206,372	8 768,5 1 763,7 9 862,8
196,541 763 215,920 862 237,814 914 217,490 900, 206,372 889 176,180 877	196,541 215,920 237,814 217,490 206,372	1 763,7 862,8
215,920 862 237,814 914 217,490 900, 206,372 889 176,180 877	215,920 237,814 217,490 206,372	862,8
237,814914217,490900,206,372889176,180877	237,814 217,490 206,372	
217,490 900, 206,372 889 176,180 877	217,490 206,372	914.9
206,372 889 176,180 877	206,372	, -
176,180 877		
,	,	,
	105,630	
	124,483	
	140,232	
29,883 335,	29,883	3 335,5
10,325 93	10,325	5 93,8
8,700 84	8,700	84,7
9,613 78	9,613	5 78,1
13,293 80	13,293	5 86,
16,558 89	16,558	8 89,2
14,875 100	14,875	5 100,3
17,093 119	17.093	3 119,1
-	•	
-	-	
-	-	1
140 4	140) 4,3
117 4,	117	4,8
124 5	124	L 5,9
224 12	224	12,4
327 26	327	26,2
1	- 1	217,490 206,372 176,180 161,248 134,858 95,406 105,630 124,483 140,232 163,72 175,940 185,929 156,579 29,883 10,325 8,700 9,613 13,293 16,558 14,875 17,249 14,19 13,630 9,81 11,24 11,977 10,595 4,998 - - 140 117 122 224 327

Cuadro 3.8.3 Tasa Promedio de Ocupación en Establecimientos de Alojamiento Turístico, 2000 - 2020

Año	Total	Santo Domingo	Boca Chica / Juan Dolio	Puerto Plata ^{1/}	Sosúa / Cabarete	Samaná	Romana / Bayahibe ^{2/}	Punta Cana Bávaro ^{2/}	Santiago
2000	70.2	66.0	67.3	67.9	74.8	56.6	-	-	-
2001	66.3	63.1	65.6	67.4	60.3	44.0	73.8	68.2	-
2002	62.8	65.4	53.7	52.7	49.9	39.7	73.3	70.5	-
2003	72.7	59.0	58.7	59.9	61.1	56.7	80.5	84.2	-
2004	74.2	47.3	60.9	69.1	72.3	61.4	82.2	83.1	-
2005	73.9	54.4	59.8	72.2	74.4	59.0	83.0	78.0	-
2006	73.0	57.4	60.9	66.1	65.3	61.5	79.2	79.8	-
2007	72.2	61.1	63.7	65.4	58.4	55.8	79.8	79.0	-
2008	70.4	62.4	64.5	61.4	60.8	60.2	75.4	77.5	-
2009	66.0	59.2	57.4	60.1	56.7	57.4	73.1	71.9	47.2
2010	66.6	63.8	61.1	54.6	46.3	67.2	71.9	72.8	46.7
2011	69.3	60.3	61.2	53.4	52.5	68.6	75.3	76.3	53.3
2012	70.3	57.3	62.8	56.6	48.9	68.0	75.7	77.4	54.3
2013	71.7	59.2	61.5	55.5	47.8	75.0	77.4	79.4	55.2
2014	74.8	65.4	64.6	59.4	50.2	73.8	84.3	82.7	56.7
2015	75.5	63.4	62.5	60.0	54.9	78.7	84.8	82.8	58.7
2016	78.0	64.1	69.8	61.3	53.8	67.7	84.3	85.4	58.5
2017	77.1	62.4	71.3	82.0	82.8	64.0	54.5	67.6	56.9
2018	77.5	60.7	71.4	60.3	57.0	73.0	85.9	83.4	60.5
2019	71.6	61.1	65.5	55.7	57.3	68.3	79.7	76.2	63.8
2020	40.5	38.5	38.9	42.4	39.5	59.4	41.8	40.3	41.7
2019 Enero	82.7	57.6	87.7	73.6	74.6	78.5	90.4	86.8	55.9
Febrero	89.1	65.0	91.3	82.4	83.0	91.5	93.1	92.4	62.0
Marzo	84.3	70.6	82.3	77.4	74.9	83.5	89.9	87.3	64.0
Abril	79.8	59.6	63.2	65.8	66.9	82.0	91	85.4	57.2
Mayo	70.4	63.4	42.9	44.6	46.8	62.1	79.5	79.1	70.1
Junio	71.5	60.0	50.6	48.3	46.7	62.0	78.9	79.9	71.6
Julio	69.7	60.8	57.9	53.7	54.7	63.5	74.2	74.8	66.0
Agosto	65.5	57.1	54.1	46.5	41.6	64.1	77.0	71.4	58.5
Septiembre	54.0	52.8	58.4	36.6	41.2	47.5	61.5	57.1	62.2
Octubre	55.1	64.5	58.7	35.3	38.7	46.0	62.6	58.4	68.9
Noviembre	68.4	68.7	74.0	47.3	52.8	68.0	84.7	71.0	68.1
Diciembre	68.3	52.9	64.7	56.4	65.4	70.4	73.1	71.3	61.6
2020 Enero	75.2	55.4	77.4	76.3	79.6	81.0	73.8	76.2	58.9
Febrero	79.5	67.8	78.8	85.2	84.8	84.8	81	78.8	64.1
Marzo	49.6	43.0	35.6	77.3	64.8	63.3	38.7	46.0	39.3
Abril	-	-	-	-	-	0.0	0	0.0	-
Mayo	-	-	-	-	-	0.0	0.0	0.0	-
Junio	-	-	-	-	-	0.0	0.0	0.0	-
Julio	17.7	21.4	_	15.1	16.4	0.0	20.9	17.2	19.9
Agosto	20.6	20.8	-	16.2	18.2	0.0	20.1	21.6	22.8
Septiembre	29.7	27.5	18.6	32.3	23.3	0.0	24.8	31.5	33.2
Octubre	32.5	32.2	22.2	31.0	25.8	0.0	46.2	31.3	41.8
Noviembre	30.2	38.5	19.2	23.5	27.9	34.3	34.4	31.0	45.8
Diciembre	29.6	39.8	20.2	24.4	14.3	33.6	36.4	29.2	49.6

Fuente: Asociación de Hoteles de la República Dominicana, Inc. (ASONAHORES)

1/ Incluye Playa Dorada, Costa Dorada y Cofresí.

2/ Las zonas de La Romana-Bayahibe y Punta Cana-Bávaro no presentan informaciones para el año 2000 porque se computaban en conjunto.

Tasa Promedio Mensual de Ocupación en Establecimientos de Alojamiento Turístico, 2000 - 2020

Mes	2000	2001	2002	2003	2004	2005*	2006	2007	2008	2009	2010	2011	2012	2013	2014	2015	2016	2017	2018	2019	2020
Enero	80.4	79.1	64.0	80.3	85.9	85.7	85.5	85.8	86.8	79.8	80.91	80.7	84.8	82.8	87.0	86.1	88.3	84.9	84.1	82.7	75.2
Febrero	88.0	85.4	74.4	86.0	90.8	84.4	88.7	88.9	91.3	84.8	82.41	85.8	87.9	86.9	90.6	90.4	88.8	88.4	88.5	89.1	79.5
Marzo	81.0	80.1	74.6	81.2	84.4	82.1	86.8	87.0	84.8	80.1	75.6	83.5	84.3	84.1	87.8	83.5	82.9	84.6	84.5	84.3	49.6
Abril	76.4	75.1	65.8	74.1	78.4	74.9	80.8	80.2	78.9	69.8	67.98	74.1	81.6	79.0	80.7	79.6	79.1	83.5	83.9	79.8	-
Mayo	60.5	56.4	50.7	61.5	61.4	62.2	63.3	62.9	61.3	60.2	55.32	58.1	60.6	59	67.5	69.5	71.4	75.4	75.9	70.4	-
Junio	62.6	56.8	55.0	59.9	63.4	68.5	69.2	65.3	62.9	61.3	60.56	60.4	64.5	64.25	69.6	72.3	74.5	77.0	77.4	71.5	-
Julio	70.4	70.4	66.0	75.9	77.4	79.5	76.9	74.5	71.7	67.8	67.39	67.5	71.9	72.8	75.4	79.3	82.7	82.7	83.3	69.7	17.7
Agosto	72.6	71.4	69.7	84.6	84.2	80.5	75.2	71.9	72.6	63.3	65.8	68	64.9	68.2	70.2	72.7	77.3	76.7	74.6	65.5	20.6
Septiembre	57.2	56.0	54.6	63.4	61.9	62.5	56.9	56.4	51.7	47.5	56.8	56.8	53.1	53.9	55	58.7	68.7	55.3	60.1	54.0	29.7
Octubre	60.5	52.3	49.2	61.5	60.8	61.5	54.0	54.7	51.3	47.7	52.5	57.4	54.7	58.8	62.1	62.8	69.1	65.7	66.4	55.1	32.5
Noviembre	69.7	57.8	64.0	71.3	71.2	71.6	69.0	66.0	64.4	61.8	65.7	68.3	66.5	72.7	74.0	73.6	76.2	73.7	74.3	68.4	30.2
Diciembre	63.5	55.1	65.4	72.5	70.9	73.2	70.2	72.5	67.3	67.6	67.7	71.1	69.2	77.8	77.8	77.6	76.5	76.7	77.5	68.3	29.6
Ene-Dic	70.2	66.3	62.8	72.7	74.2	73.9	73.0	72.2	70.4	66.0	66.6	69.3	70.3	71.7	74.8	75.5	78.0	77.1	77.5	71.6	40.5

Fuente: Asociación Nacional de Hoteles y Restaurantes, Inc. (ASONAHORES)

* Cifras rectificadas.

Valor Agregado de la Actividad Hoteles Bares y Restaurantes, Habitaciones Disponibles e Ingresos por Turismo, 2007 - 2020

Año	Valor Agregado ^{1/}	Habitaciones Disponibles	Ingresos por Turismo (Millones de US\$)		
2007	100.0	64,242	4,064.2		
2007	100:0	04,242	4,064.2		
2008	101.5	65,955	4,165.9		
2009	100.3	65,669	4,048.8		
2010	105.3	68,832	4,161.7		
2011	110.0	68,403	4,385.7		
2012	114.4	68,082	4,680.1		
2013	118.3	68,814	5,054.7		
2014	129.1	70,508	5,629.8		
2015	137.4	72,192	6,115.9		
2016	146.0	73,578	6,719.6		
2017	155.9	77,947	7,184.1		
2018	164.8	80,703	7,547.7		
2019	165.1	83,041	7,471.5		
2020	86.7	No disponible	2,673.8		

1/ Índices de volumen encadenado referenciados al año 2007.

*Cifras preliminares.

3.9 Otras Estadísticas Turísticas

2019 - 2020

Llegada de Pasajeros por Vía Marítima, Según Puerto Utilizado, 2019 - 2020

Puertos	2019	2020	T. C. (%)
Total	1,103,898	344,485	-68.79
Santo Domingo	84,495	11,608	-86.26
La Romana	292,348	134,562	-53.97
Samaná	53,905	28,828	-46.52
Puerto Plata	653,106	150,738	-76.92
Cap Cana	20,044	18,749	-6.46

Fuente: Autoridad Portuaria Dominicana (APORDOM).

Gasto Promedio de los Pasajeros de Cruceros, según Puerto utilizado, 2019-2020

Puertos	2019	2020*	T. C. (%)
Total	91.30	102.11	11.84
Santo Domingo	97.63	75.96	-22.19
La Romana	98.98	115.58	16.77
Samaná	46.55	49.74	6.86

Llegada de Pasajeros y Buques por Vía Marítima, 2019 - 2020

		Pasajeros					Buques					
Año / Mes	Total	Santo Domingo ^{1/}	La Romana	Samaná	Puerto Plata	Cap Cana	Total	Santo Domingo ^{1/}	La Romana	Samaná	Puerto Plata	Cap Cana
2019	1,103,898	84,495	292,348	53,905	653,106	20,044	523	174	101	37	204	7
Enero	156,229	8,589	44,280	12,891	84,946	5,523	70	15	16	8	29	2
Febrero	116,520	6,339	38,755	11,624	56,960	2,842	59	17	15	7	19	1
Marzo	112,240	7,300	41,535	7,030	53,446	2,929	54	16	15	5	17	1
Abril	74,452	10,307	12,686	-	45,520	5,939	32	14	4	-	12	2
Мауо	55,694	4,349	9,075	2,773	39,497	-	27	13	2	1	11	-
Junio	58,374	7,008	9,883	-	41,483	-	26	13	2	-	11	-
Julio	83,325	9,354	14,859	_	56,301	2,811	32	13	3	-	15	1
Agosto	65,288	5,181	9,812	_	50,295	-	28	13	2	-	13	_
Septiembre	49,921	2,838	8,886	_	38,197	-	26	12	2	-	12	_
Octubre	64,947	4,978	8,969	_	51,000	-	34	16	2	-	16	_
Noviembre	111,128	5,879	38,862	12,732	53,655	-	59	15	17	8	19	-
Diciembre	155,780	12,373	54,746	6,855	81,806	-	76	17	21	8	30	-
2020	344,485	11,608	134,562	28,828	150,738	18,749	163	33	54	17	51	8
Enero	133,833	6,874	53,157	9,089	58,339	6,374	67	17	22	5	20	3
Febrero	147,142	2,715	55,200	12,594	72,249	4,384	70	15	21	7	25	2
Marzo	63,510	2,019	26,205	7,145	20,150	7,991	26	1	11	5	6	3
Abril	-	-	-	-	-	-	-	-	-	-	-	-
Mayo	-	-	-	-	-	-	-	-	-	-	-	-
Junio	-	-	-	-	-	-	-	-	-	-	-	-
Julio	-	-	-	-	-	-	-	-	-	-	-	-
Agosto	-	-	-	-	-	-	-	-	-	-	-	-
Septiembre	-	-	-	-	-	-	-	-	-	-	-	-
Octubre	-	-	-	-	-	-	-	-	-	-	-	-
Noviembre	-	-	-	-	-	-	-	-	-	-	-	-
Diciembre	-	-	-	-	-	-	-	-	-	-	-	-

 $^{\rm 1\prime}$ Incluye los puertos Don Diego, Sans Souci y el Ferry.

Fuente: Autoridad Portuaria Dominicana (APORDOM).

Durante los meses de abril a diciembre de 2020 las fronteras marítimas permanecieron cerradas debido al brote de Coronavirus COVID-19.

Tasa de Ocupación Hotelera, Según Habitaciones por Establecimiento, 2019 - 2020

			(%)
Habitaciones por	2019	2020	Diferencia
Establecimiento	2019	2020	Absoluta
Total	77.5	40.5	-37.0
1 - 100	44.5	35.4	-9.1
101 - 200	61.3	40.7	-20.6
201 - 300	68.7	41.7	-27.0
301 - 400	75.9	46.9	-29.0
401 y más	73.0	40.0	-33.0

Fuente: Asociación de Hoteles y Turismo de la República Dominicana, Inc., (ASONAHORES).

ANEXOS

	NON - RESIDENT FOREIGNER EXPENSES SURVEY (CONFIDENTIAL - FOR STATISTICAL PURPOSES ONLY)	2020
		FOR CENTRAL BANK USE ONLY
FLI		SURVEY # FLIGHT NUMBER
	INTERVIEWER AIRPORT	
	DATE	DAY MONTH YEAR
1	Where do you live permanently?Country	
2	Nationality 3 Occupation	
	Country	
4	What was the main purpose of your visit? 1 Personal Motives 2. Business and Professional Motives	
	1.1 Vacations, playtime and leisure	
	1.2 To visit friends / relatives	
	1.3 Education / Formation	
	1.4. Health / Medical Attention	
	1.5 Religion and peregrinations	
	1.6 Shopping	
	1.7 Transit	
	1.8 Other motives	
5	How long did you stay in the Dominican Republic?	
	1. Less than 24 hours 3. 6 - 15 days 5. 31 days - 12 months	
	2. 2 - 5 days 4. 16 - 30 days	
6	What kind of lodging did you use? Number of Nights	
	1. Hotel (Name and Location)	
	2 Guest House	
	3. Friends / Relatives	
	4. Hospital	
	5. Other (Specify)	
	TOTAL	
7	How many people, including yourself, did you pay for in this trip?	
	2 years old or more Less than 2 years old	
8	Are you travelling on a prepaid package tour? (If answer is "Yes", ask price per person and ask question 9; If answer is "No" go to question 10).	
	Person	
	1. Yes 2. No Money Currency	
	Group	
	US\$	

Form ENR Cuadros Estadisticas Turisticas 2019-2020.xlsx

CENTRAL BANK OF THE DOMINICAN REPUBLIC

			FOR CENTRAL BANK USE ONLY
9 a) What did the package tour include?	,		
1. Air fare (Regular flight / Charte	er) 2. Lodging		
3. Ground transfers	4. Beverages		
5. Breakfast	6. Lunch		
7. Dinner	8. Airport Tax		
9. Other (Specify)			
b) In which city and country did the t	tour start?	Country	
10 According to the following categories, how expenditures in the country (US\$/%)?	did you and your accompanying dep	pendents distribute this	
	Money		
1 Ladolaa	Courrency %	US\$	
1- Lodging			
2- Food and Beverages			
3- Entertainment			
4- Local Transport			
5- Gifts, Souvenirs & other Purchases			
1. Crafts			
2. Jewelry			
3. Other (Please specify)			
6- Tours			
7- Health Care Expenses			
8- Investments / Donation / Capital			
9- Taxes			
10- Other Spending			
 How much did you and your accompan visit to the Dominican Republic? (no 	nying dependents spend during the transmission of the package tour pri	nis ce) TOTAL US\$	
Observation :			

Form ENR Cuadros Estadisticas Turísticas 2019-2020.xlsx