



### Resultados preliminares de la economía dominicana enero-septiembre 2022

Héctor Valdez Albizu Gobernador

octubre 2022



# **Entorno internacional**





### Principales choques sucesivos en los últimos dos años

#### ¿Cuáles factores han impactado el entorno internacional desde 2020?

 ✓ La pandemia del COVID-19, y sus secuelas.  ✓ Disrupciones en las cadenas de suministros.

 ✓ Incremento en los costos de transporte de los contenedores.  ✓ Conflicto bélico Rusia-Ucrania.  Aumento de los precios externos de las materias primas (commodities), incluyendo el petróleo.

# Política Monetaria, crecimiento e inflación





### Medidas de Política Monetaria para enfrentar la pandemia y sus secuelas

Reducción de la Tasa de Política Monetaria al mínimo histórico de 3.00 %

Liberación de recursos por más de RD\$215,000 millones (en torno a 5.0% del PIB)

Canalizados a las empresas y los hogares a través de las entidades de intermediación financiera

Plazo promedio de 3 años

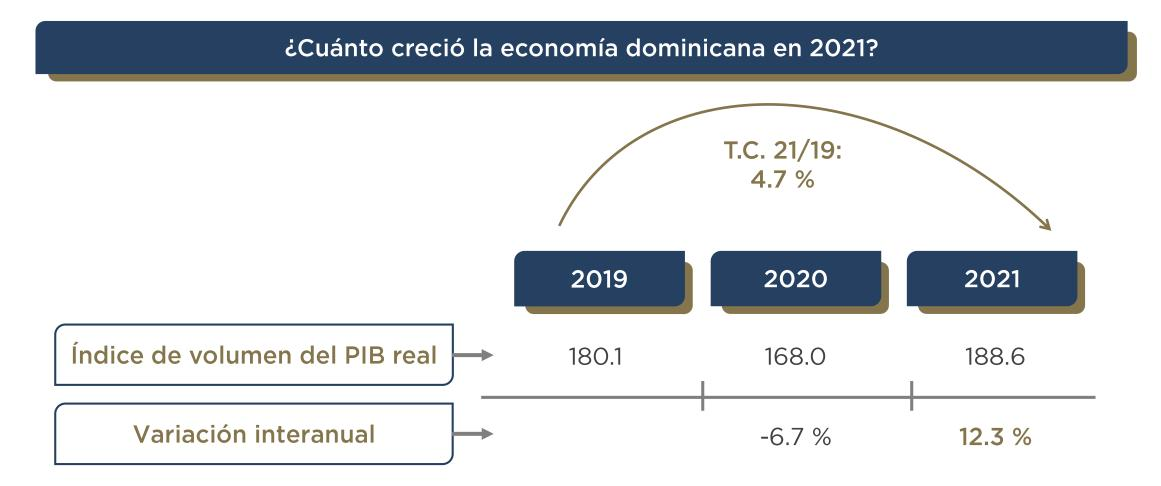
Tasa de interés no mayor al 8.0% anual

Medidas de Política Monetaria para enfrentar la pandemia y sus secuelas

Fuente: Banco Central de la R.D.



### Producto Interno Bruto (PIB) 2019-2021 Índice de volumen y variación interanual (%)





#### Tasa de Política Monetaria (TPM) 2019-2022 En %

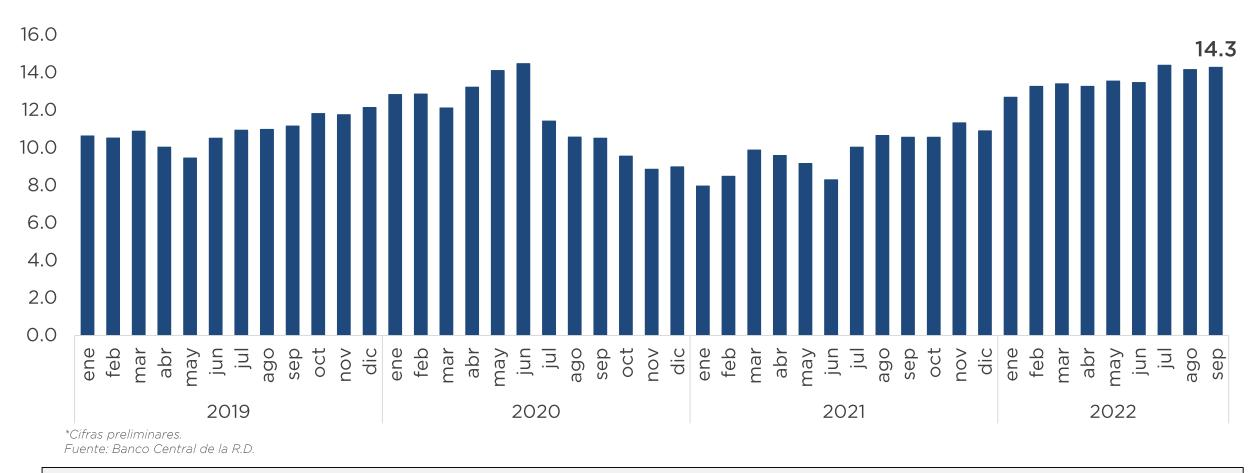
8.50%	Incremento de	8.25%	Países	TPM dic. 2020	Nivel actual de TPM oct. 2022
7.50%	525 p.bs.		Argentina	38.00 %	75.00 %
6.50%	/	/ /	Brasil	2.00 %	13.75 %
5.50%		/	Chile	0.50 %	11.25 %
5.50%		<i>,</i> - <i>i</i>	Uruguay	4.50 %	10.75 %
			Colombia	1.75 %	10.00 %
4.50%			México	4.25 %	9.25 %
3.50%	% 3.00%			0.75 %	8.50 %
				0.75 %	8.50 %
2.50%	= 0 > 0 > > = 0 > 0		Rep. Dom.	3.00 %	8.25 %
ene mar jul sep ene mar mar	ul sep ene mar jul jul sep	ma ju sek	Perú	0.25 %	7.00 %
	20 2021	2022	Nicaragua	4.00 %	6.00 %
2019 2020	, 2021	2022	Guatemala	1.75 %	3.00 %

Fuente: Banco Central de la R.D. y de los países.

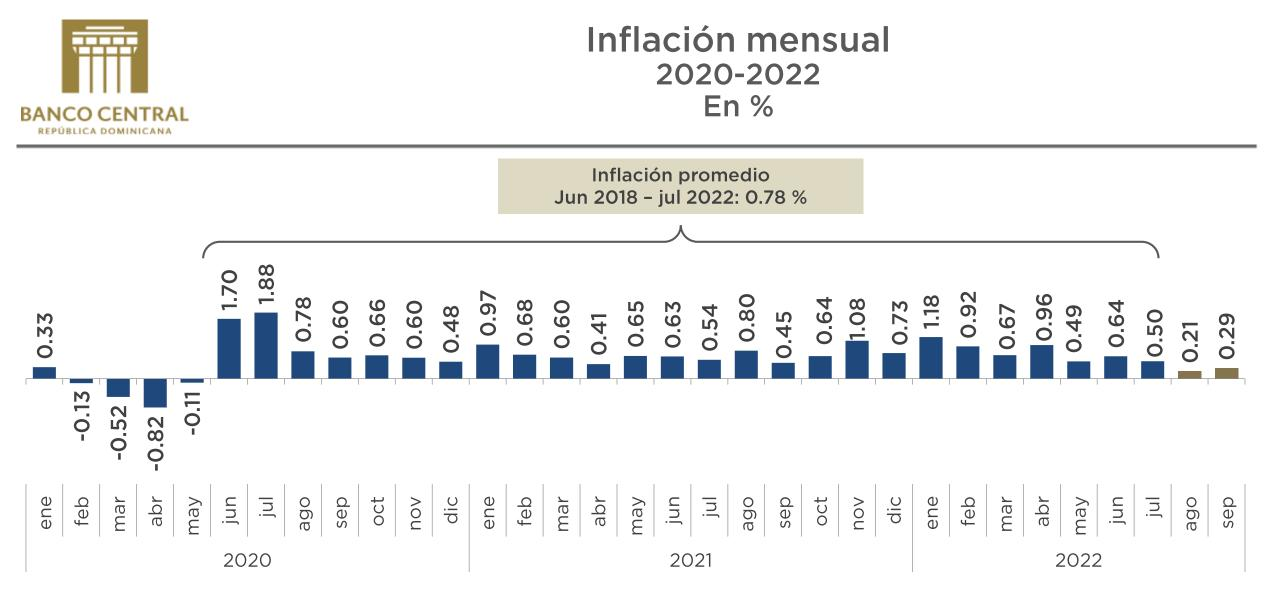
Una vez logrado el notable desempeño de la economía dominicana y ante el alza de las presiones inflacionarias globales, el Banco Central inició un proceso gradual de restricción monetaria a finales del año 2021. En ese sentido, se ha incrementado la TPM en 525 puntos básicos, pasando de 3.0 % en noviembre de 2021 a 8.25 % en la actualidad. Adicionalmente, se ha reducido el excedente de liquidez del sistema financiero a través de operaciones de mercado abierto y del retorno gradual de los recursos que habían sido otorgados durante la pandemia.



#### Préstamos al sector privado en moneda nacional 2019-2022 Variacioń interanual (%)



El crédito al sector privado en moneda nacional se mantiene creciendo por encima del 14 % interanual a septiembre, reflejando el impulso de la demanda interna y el sano dinamismo de los sectores productivos.

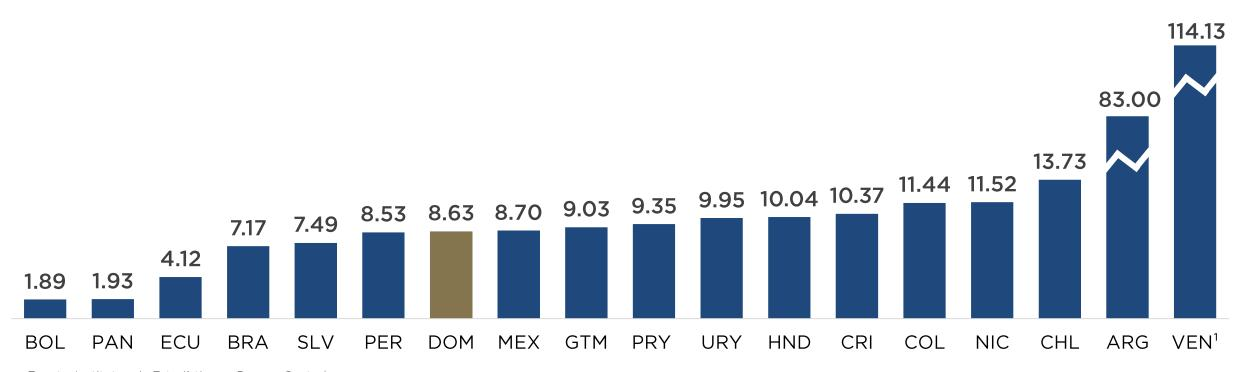


Fuente: Banco Central de la R.D.

La inflación registró 0.29 % en el mes de septiembre de 2022, luego del 0.21 % del mes de agosto, variaciones que reflejan una importante moderación con respecto a los 26 meses anteriores en los que la inflación mensual promedió 0.78%.



#### Inflación anualizada: América Latina septiembre 2022 En %



Fuente: Institutos de Estadísticas y Bancos Centrales.

1/Dato a agosto 2022.

Nota: Las barras de inflación de Venezuela y Argentina se encuentran con la escala ajustada para fines de mejor ilustración.

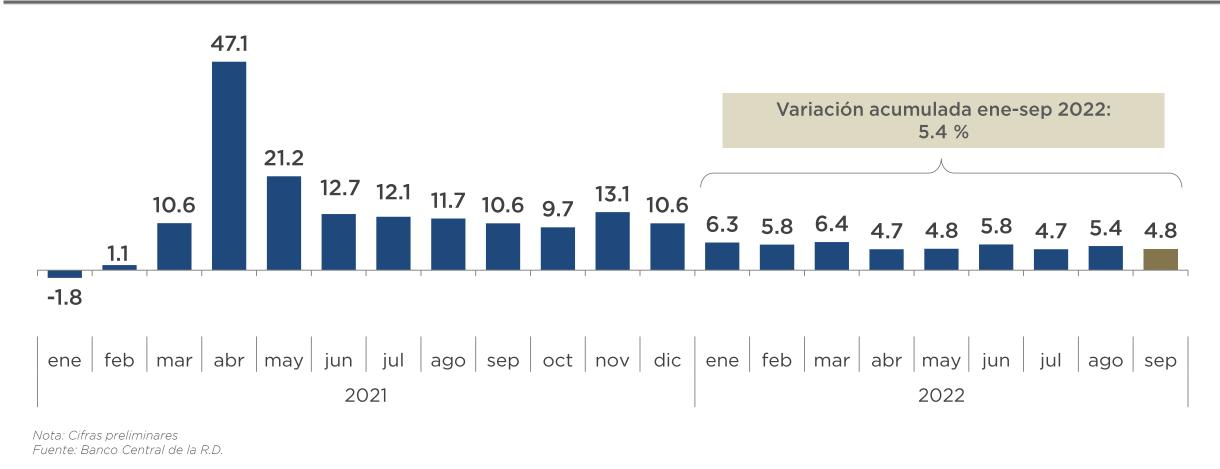
Al analizar los datos de 18 economías de América Latina, se evidencia que la tasa de inflación interanual de la República Dominicana es inferior a la de once países de la región. Esto quiere decir que sólo seis países reportan una inflación interanual por debajo de la dominicana, de los cuales tres son de economías dolarizadas (Panamá, Ecuador y El Salvador).

# Sector real





### Indicador Mensual de Actividad Económica (IMAE) 2021-2022 Tasas de crecimiento interanual (%)



El Indicador Mensual de Actividad Económica (IMAE) registró una variación interanual de 4.8 % en el mes de septiembre, para un crecimiento acumulado del Producto Interno Bruto real de 5.4% en enero-septiembre de 2022 con respecto a igual periodo del año anterior.



### Producto Interno Bruto (PIB) 2022 Tasas de crecimiento interanual (%)

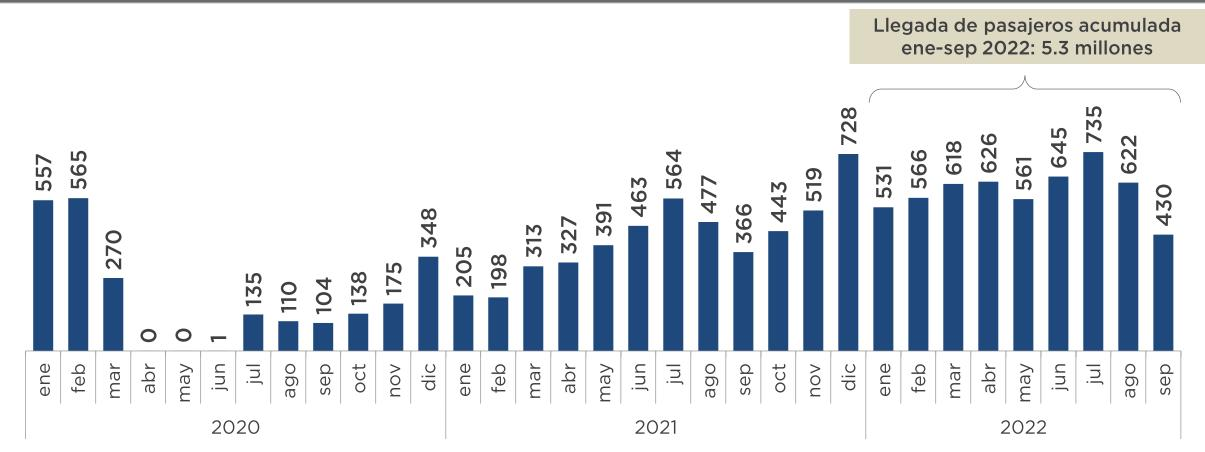
Actividades económicas	ene-mar	abr-jun	jul-sep	ene-sep
Agropecuario	1.6	3.3	6.7	3.8
Explotación de Minas y Canteras	-18.0	-6.7	0.7	-8.2
Manufactura Local	4.8	4.5	3.7	4.3
Manufactura Zonas Francas	7.5	9.8	2.6	6.6
Construcción	4.3	-0.1	2.3	2.2
Servicios	8.2	7.5	6.1	7.2
Energía y Agua	7.5	5.2	4.5	5.6
Comercio	7.7	6.0	6.3	6.6
Hoteles, Bares y Restaurantes	42.0	28.5	19.3	28.9
Transporte y Almacenamiento	9.0	7.0	5.2	7.0
Comunicaciones	6.3	4.7	4.7	5.2
Servicios Financieros	6.5	4.7	5.9	5.7
Actividades Inmobiliarias y de Alquiler	4.2	4.3	4.5	4.3
Enseñanza	4.8	4.6	5.5	5.0
Salud	11.5	12.0	11.5	11.7
Otras Actividades de Servicios	12.1	9.1	5.9	9.1
Administración Pública	7.4	9.7	6.5	7.8
Producto Interno Bruto (PIB)	6.1	5.1	5.0	5.4

Nota: Cifras preliminares Fuente: Banco Central de la R.D.

Al analizar en detalle el comportamiento sectorial del PIB en enero-septiembre de 2022, se destaca la notable incidencia de los servicios en su conjunto, que constituyen aproximadamente el 60.0 % del total de la economía y presentan una variación interanual acumulada de 7.2 %. Entre las actividades que lo componen, vale resaltar hoteles, bares y restaurantes (28.9 %), salud (11.7 %), otras actividades de servicios (9.1 %), administración pública (7.8 %), transporte y almacenamiento (7.0 %), comercio (6.6 %) y servicios financieros (5.7 %). Respecto a las industrias, la actividad de zonas francas creció 6.6 %, manufactura local 4.3 % y construcción 2.2 %; mientras la agropecuaria, creció 3.8 % en enero-septiembre.



### Llegada de pasajeros no residentes 2020-2022 miles de personas

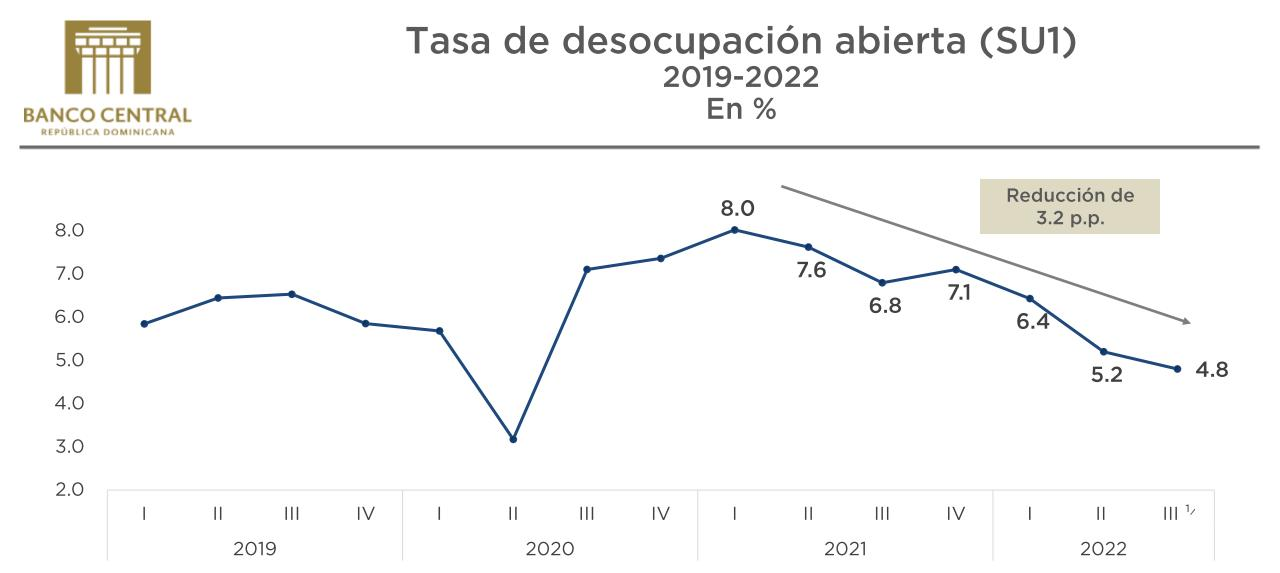


Fuente: Banco Central de la R.D. en base a los datos recibidos del Ministerio de Turismo (MITUR), provenientes de la Dirección General de Migración (DGM).

Se han registrado flujos sin precedentes en la llegada de pasajeros no residentes, acumulando 5.3 millones de visitantes en nueve meses, de acuerdo a los datos anunciados por el Ministro de Turismo David Collado, es decir, 6.5% y 6.9% más visitantes no residentes que en 2018 y 2019, respectivamente.

# Mercado laboral





1/Cifras preliminares

Fuente: Encuesta Nacional Continua de Fuerza de Trabajo, Banco Central de la R.D.

La tasa de desocupación abierta, que comprende a los desocupados que están buscando activamente trabajo, ha experimentado una reducción de 3.2 puntos porcentuales, desde el 8.0 % registrado en enero-marzo de 2021 a 4.8 % en julio-septiembre de 2022.

# Sector externo

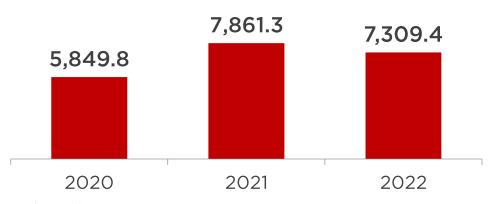




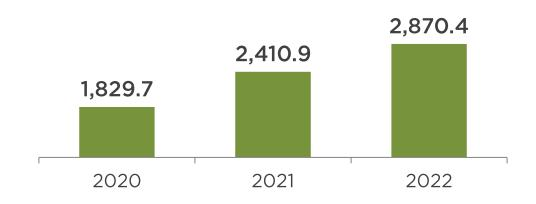
#### Generadores de divisas enero-septiembre 2020-2022 En millones de US\$



Remesas familiares



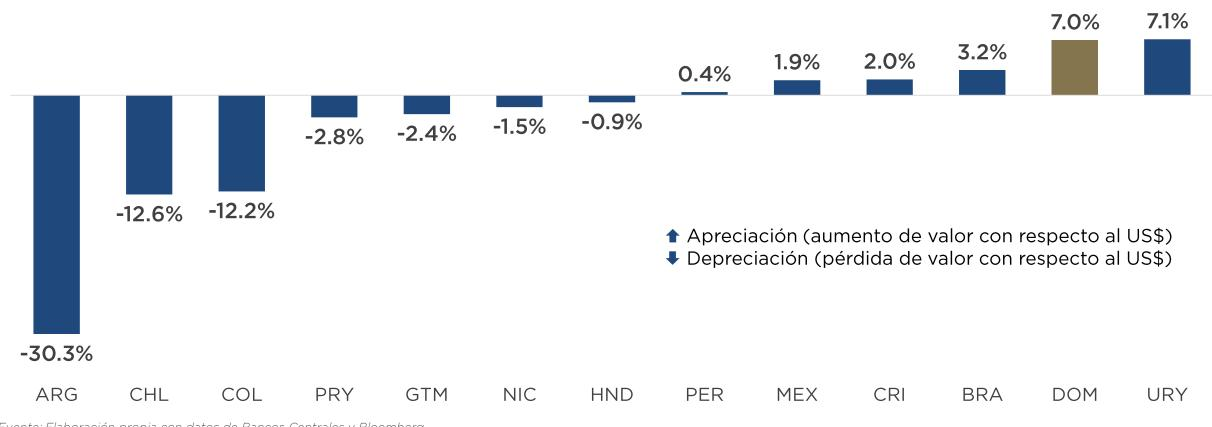
Inversión extranjera directa



\*Cifras preliminares Fuente: Banco Central



### Comportamiento del tipo de cambio (venta): América Latina 31 de diciembre 2021 – 30 de septiembre de 2022 (acumulado 2022)

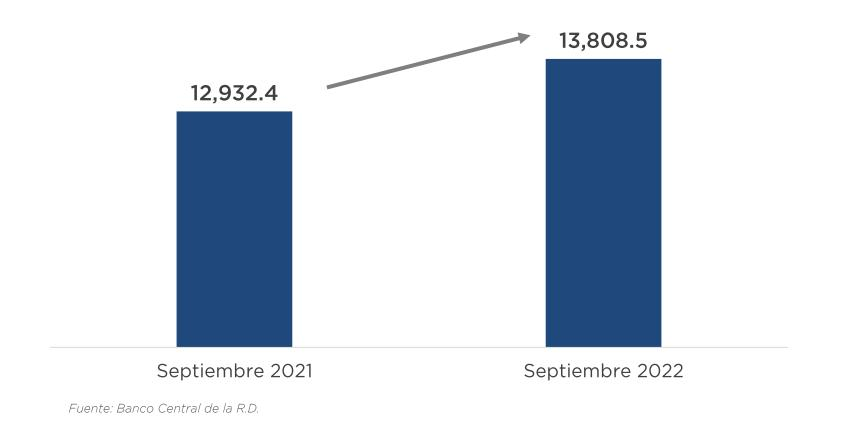


Fuente: Elaboración propia con datos de Bancos Centrales y Bloomberg.

Los mayores ingresos de divisas han favorecido la estabilidad relativa del tipo de cambio, reflejada en una apreciación acumulada de la moneda local de 7 % al cierre de septiembre, siendo la segunda de mayor magnitud después de Uruguay que ha registrado un 7.1 %.



### Reservas internacionales brutas 2021-2022 En millones de US\$



Los mayores ingresos de divisas han contribuido al fortalecimiento de las reservas internacionales hasta ubicarse cercanas a US\$14,000 millones, equivalentes a 12.3 % del PIB y 5.7 meses de importaciones, superando las métricas recomendadas por el FMI.

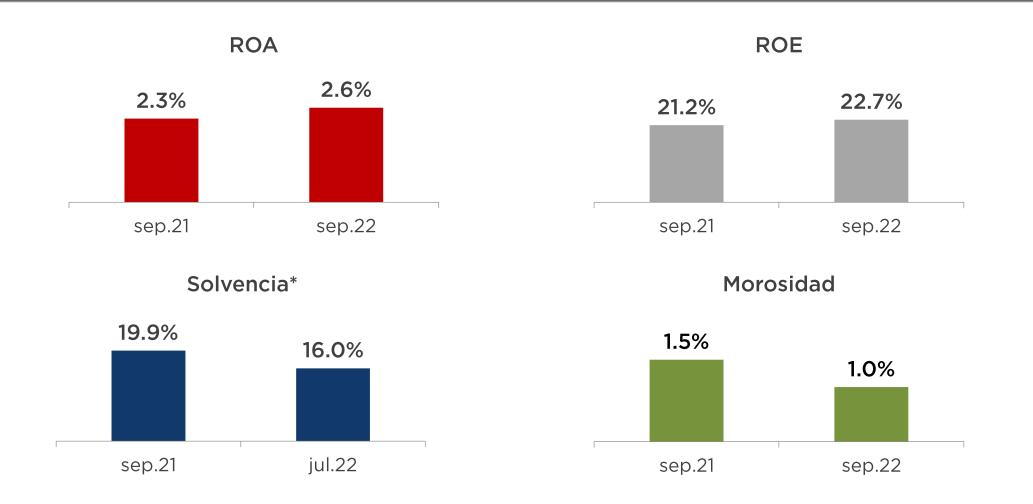
# Sector financiero





### Indicadores del Sistema Financiero consolidado septiembre 2021-2022

En %



\*Última información disponible a julio 2022.

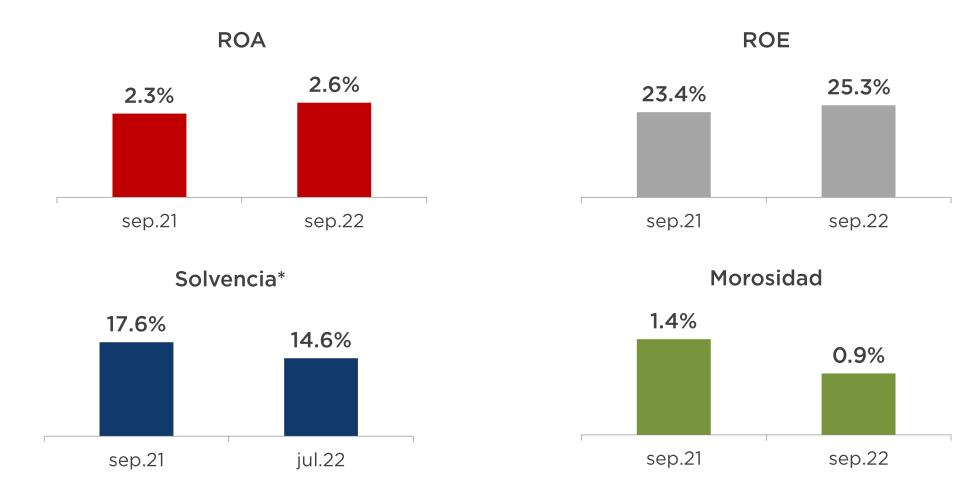
Fuente: Superintendencia de Bancos

Sistema incluye: Bancos Múltiples, Asociaciones de Ahorros y Préstamos, Bancos de Ahorro y Crédito, Corporaciones de Crédito y Bandex.



## Indicadores de la Banca Múltiple septiembre 2021-2022

En %



\*Última información disponible a julio 2022.

*Fuente: Superintendencia de Bancos* 

Sistema incluye: Bancos Múltiples, Asociaciones de Ahorros y Préstamos, Bancos de Ahorro y Crédito, Corporaciones de Crédito y Bandex.

# Logros institucionales





### Logros institucionales recientes del Banco Central



# Perspectivas





### Perspectivas para el cierre del año 2022 República Dominicana







### Resultados preliminares de la economía dominicana enero-septiembre 2022

Héctor Valdez Albizu Gobernador

octubre 2022

